

वार्षिक प्रतिवेदन तथा लेखा

Twenty seventh Annual Report And Accounts



(नेपाल राष्ट्र बैंकबाट 'ग' वर्गको इजाजतपत्र प्राप्त संस्था



श्री इन्भेष्टमेन्ट एण्ड फाइनान्स कं. लि. Shree Investment and Finance Co. Itd.

श्री इन्भेष्टमेन्ट एण्ड फाइनान्स कं. लि.

सञ्चालक समिति



श्री शशिराज पाण्डे अध्यक्ष (संस्थापक शेयरधनी)



श्री दिनेशराज जोशी सञ्चालक (संस्थापक शेयरधनी)



सञ्चालक (संस्थापक शेयरधनी)



श्री उमेश भगत प्रधानाङ्ग सञ्चालक (सर्व-साधारण शेयरधनी)



श्री रामकृष्ण शर्मा वाग्ले सञ्चालक (सर्व-साधारण शेयरधनी)



श्री महेश प्रसाद अधिकारी सञ्चालक (सर्व-साधारण शेयरधनी)



श्रीमती ममता अधिकारी सञ्चालक (स्वतन्त्र)



तेज बहादुर रानामगर कम्पनी सचिव



सिताराम तिवारी कानूनी सल्लाहकार

Pratik Khanal & Associates **Chartered Accountans** बाह्य लेखापरीक्षक



सताईसौ वार्षिक प्रतिवेदन तथा लेखा TWENTY SEVENTH ANNUAL REPORT AND ACCOUNTS 2066/2066 (2020/2021)

श्री इन्भेष्टमेन्ट एण्ड फाइनान्स कं. लि. Shree Investment and Finance Co. ltd.

केन्द्रीय कार्यालयः

डिल्लीबजार, সুহুजुको चौर पोष्ट बक्स नं. १०७१७ काठमाण्डौं फोन: ४४२२०३८, ४४२६१४६, ४४१५३४४ फ्याक्स: २७७-१-४४२१७७९ E-mail: info@shreefinance.com.np

शाखा कार्यालयहरू :

बिराटनगर, मोरङ्ग हर्कपुर, गैंडाकोट - 029 499669 - OOT-803903 भैरहवा, सिद्धार्थनञार - 009 408400 श्रीनगर, सल्यान - OCC-80099y तौलिहवा, कपिलबस्तु सोलावाङ्ग, रुकुम (पश्चिम) - ०८८-४२००३८ - ୦୦६ ५६११୧୦ रजहर, देवचुली बुढानिलकण्ठ-८, हातीऔडा - ०१-४३७९१३८ - 000 484305 डण्डा, कावासोती - 000 890002 इमाडोल, महालक्ष्मी-८ - O9-Y2O9986 ओदारी. बाणजंजा - 066 890036 चाबहिल. काठमाण्डौं-७ - 09-8806224

www.shreefinance.com.np

बिषय सूचि

विषय	सूचि	पाना नं.
٩.	वार्षिक साधारण-सभा बस्ने सूचना	٩
₹.	प्रोक्सी फारम (प्रतिनिधी पत्र)	3
3 .	अध्यक्षज्यूको मन्तव्य	8
8.	संचालक समितिको प्रतिवेदन (कम्पनी ऐन, २०६३ को दफा १०९ बमोजिम)	દ્દ
y .	धितोपत्र दर्ता तथा निश्कासन नियमावली २०७३ को प्रतिवेदन (अनुसूचि १५ बमोजिम)	93
ξ.	लेखापरीक्षकको प्रतिवेदन	94
(9.	वित्तीय अवस्थाको विवरण (वासलात)	२१
८.	नाफा-नोक्सान विवरण	२२
ς.	अन्य विस्तृत आम्दानीको विवरण	२३
90.	इक्वीटीमा भएको परिवर्तनको विवरण	ર૪
99.	नगद प्रवाहको विवरण	२६
97.	लेखा सम्बन्धी टिप्पणी तथा प्रमुख लेखा नीतिहरू	રહ
93.	अनुसूचीहरू	80
98.	उद्घोषण तथा अतिरिक्त विवरणहरू	६४
ዓ ५.	नेपाल राष्ट्र बैंकको निर्देशन	ረ६
٩६.	नेपाल राष्ट्र बैंकको निर्देशन सम्बन्धमा संचालक समितिको प्रत्युत्तर	۷۵
90.	प्रवन्ध पत्रमा हुने शंसोधनको ३ महले विवरण	۷۷
9८.	नियमावलीमा हुने शंसोधनको ३ महले विवरण	८९

सत्ताईसौ वार्षिक साधारणसभा बस्ने सूचना

कम्पनीको मिति २०७८ पौष ७ गते बसेको सञ्चालक समितिको ३१२औं बैठकको निर्णय अनुसार निम्न मिति, स्थान र समयमा देहायका प्रस्तावहरु उपर छलफल गरि पारित गर्नका लागी कम्पनीको २७औं बार्षिक साधारणसभा बस्ने भएको हुदा कम्पनी ऐन, २०६३ को दफा ६७(२) अनुसार सम्पूर्ण शेयरधनी महान्भावहरुको जानकारीको लागी यो सुचना प्रकाशित गरिएको छ ।

(१) साधारणसभा बस्ने:

मिति : वि.स. २०७८ साल पौष २९ गते विहीबार (तदनुसार जनबरि १३, २०२२ इ.सं.) ।

स्थान : श्री इन्भेष्टमेन्ट एण्ड फाइनान्स कं. लि.को रजिष्टर्ड कार्यालय, डिल्लीबजार, काठमाण्डौं ।

समय: बिहान ११.०० बजे।

(कोभिड-१९ महामारीको जोखीमका कारण साधारणसभामा अनलाईन (भर्च्युअल) Zoom मार्फत सहभागी हुन सक्ने गरि शेयरधनी महानुभावहरुलाई Meeting ID र Password उपलब्ध गराउने व्यवस्था गरिएको छ।

(२) छलफलका बिषयहरु

(क) साधारण प्रस्ताव

- 9) अध्यक्षज्युको मन्तव्य तथा सञ्चालक समितिको आ.व. २०७७/०७८ को प्रतिवेदन छलफल गरि पारित गर्ने ।
- २) लेखापरीक्षकको प्रतिवेदन सहित आर्थिक वर्ष २०७७/०७८ आषाढ मसान्तको वासलात तथा सोहि आ.व. को नाफा-नोक्सान हिसाव तथा नगद प्रवाह विवरण स्वीकत गर्ने ।
- ३) लेखापरीक्षण समितिको सिफारिस बमोजिम आ.व.२०७८/०७९ को लागी लेखापरीक्षकको नियुक्ती तथा नीजको पारिश्रमिक अनुमोदन गर्ने। (वर्तमान लेखापरीक्षक Pratik Khanal & Associates, Chartered Accountants पुनः नियुक्तिका लागी योग्य रहनु भएको व्यहोरा जानकारी गराईन्छ)।
- ४) सञ्चालक समितिले प्रस्ताव गरे अनुरुप कम्पनीको चुक्ता पूँजीको ३.३०%ले हुन आउने रु.२,९३,७४,७१६१२५ (अक्षरेपी दुई करोड त्रियान्नवे लाख चौहत्तर हजार सात सय सोह्र पैसा पीच्चिस मात्र) बराबरको नगद लाभांश (कर प्रयोजनार्थ समेत) वितरण गर्न स्वीकृत गर्ने ।
- प्रस वित्तीय संस्थाको संचालक सिमितिको निर्णयानुसार संस्थापक समूह तर्फ रिक्त रहेको १ जना संचालकको पदमा बांकी अवधिका लागि र स्वतन्त्र संचालक पदमा ४ बर्ष अवधिका लागि १ जना समेत गरी २ जना संचालकहरुको नियक्तीको अनुमोदन गर्ने ।

(ख) बिशेष प्रस्ताव

- 9) सञ्चालक सिमितिले प्रस्ताव गरे अनुरुप हालको चुक्ता पूँजीको ७.७०%ले हुन आउने रु. रु.६,८४,४०,१२०।५० (अक्षरेपी छ करोड पचासी लाख चालिस हजार एक सय बीस पैसा पचास मात्र) बरावरको बोनश शेयर बितरण गर्न स्वीकृति गर्ने ।
- २) बोनश शेयर बितरणबाट कम्पनीको साविक जारी तथा चुक्ता पूँजी रु. ८९,०१,३४,८७९।५० लाई बृद्धि गरि रु. ९५,८६,७५,०००।– (अक्षरेपी पन्चानव्ये करोड छियासीलाख पचहत्तर हजार मात्र) कायम हुने गरि कम्पनीको प्रवन्धपत्रको सम्बन्धित दफामा संशोधन गर्न स्विकृति गर्ने ।
- ३) संस्थापक तर्फको विद्यमान शेयर स्वामीत्व ४३.३२ प्रतिशतलाई ४१ प्रतिशत र सर्वसाधारण तर्फको शेयर स्वामीत्व ४६.६८ प्रतिशतलाई ४९ प्रतिशत कायम गर्न कम्पनीको प्रवन्धपत्रको दफा ५ को खण्ड (घ) र (ङ) मा तदन्सार संशोधन गर्न स्वीकृति प्रदान गर्ने ।
- ४) कम्पनीको नियमावलीको नियम ८ को बुंदा २ को खण्ड (ग), नियम ८ को बुंदा ३, नियम १० को बुंदा ६, नियम १६ को बुंदा १, २ र ३ तथा नियम १७ मा संलग्न ३ महले प्रस्ताव वमोजिम संशोधन एवम् खारेज गर्न तथा नियम ४२ वमोजिमको संस्थापकहरुले तत्काल लिन कव्ल गरेको शेयर संख्या अद्याविधक गर्न स्विक्ती प्रदान गर्ने ।
- ५) कुनै बैंक वा वित्तीय संस्थासंग यस वित्त कम्पनीलाई मर्जर वा प्राप्ती गर्ने/गराउने प्रयोजनका लागि आवश्यक सहमित तथा सम्भौता गर्न लगायत उक्त कार्यका लागि प्रचलित ऐन, नियम, कानून अनुसार कम्पनीको तर्फबाट गर्नुपर्ने सम्पूर्ण कार्यहरु गर्न संचालक समितिलाई सम्पर्ण अिंदतयार प्रदान गर्ने ।
- ६) उपरोक्त प्रस्ताव बमोजिम कम्पनीको प्रबन्धपत्र तथा नियमावलीमा शंसोधन गर्न नियमनकारी निकायबाट कुनै फेरबदलको सुभाव भएमा तदनुसार समावेस गरि संशोधन गर्न सञ्चालक समितिलाई अख्तियारी प्रदान गर्ने ।

(ग) विविध।

संचालक समितिको आज्ञाले

कम्पनी सचिव

साधारण सभा सम्बन्धी सामान्य जानकारीहरू

- १) विद्यमान कोरोना भाईरस (COVID-19) का कारणबाट पर्न सक्ने संभावित जोखिमलाई मध्यनजर गर्दै आवश्यक सुरक्षा मापदण्डको पालना गर्दै सभा संचालन गर्नुपर्ने बिशेष पिरिस्थितीका कारण शेयरधनी महानुभावहरुलाई भर्चुअल माध्यमबाट सभामा उपस्थितीको लागी बिशेष अनुरोध गिरेन्छ । भर्चुअल माध्यमबाट उपस्थित शेयरधनीहरुलाई सभा हलमा उपस्थित भए सरह मान्यता दिईने व्यहोरा समेत जानकारी गराईन्छ ।
- २) अनलाईन भर्चुअल (ZOOM) माध्यमबाट सभामा सहभागी हुने, आफ्नो मन्तव्य राख्ने तथा मतदान गर्न शेयरधनी महानुभावहरुले सभा हुन भन्दा कम्तीमा ४८ घण्टा अगावै आफ्नो परिचयपत्र सिंहत बित्तीय संस्थाले जारी गरेको शेयर प्रमाणपत्र/ डिम्याट खाता खोलिएको प्रमाणको स्क्यान किप समावेश गरी इमेल ठेगाना shreeagm2078@shreefinance.com.np वा मोबाईल नं.९८०८१५४५९१ मा Viber वा SMS मार्फत AGM टाईप गरि पठाउनु पर्नेछ । यसरी प्राप्त भएको ईमेल, Viber वा SMS मार्फत अनलाईन भर्च्युअल (ZOOM) मार्फतवाट सभामा सहभागी हुनको लागी Meeting ID र Password उपलब्ध गराईनेछ । सभामा आफ्नो लिखित मन्तव्य दिन चाहने शेयरधनीले माथि उल्लेखित ईमेल मार्फत दिन सक्ने व्यवस्था मिलाइएको छ ।
- ३) सभा शुरु हुनु भन्दा १ घण्टा अगावै भर्चुअल माध्यम खुला गरिनेछ । उक्त १ घण्टाको समयभित्र सभामा सहभागी हुने महानुभावहरुले दिईएको ID/Password को माध्यमबाट लगईन गरी आफ्नो परिचय सिहत उपस्थितिको जानकारी सभालाई दिनुपर्नेछ ।
- ४) कम्पनीको सत्ताईसौं बार्षिक साधारणसभा प्रयोजनका लागि मिति २०७८।०९।२२ गते १ दिनका लागि यस वित्तीय संस्थाको शेयर धनी दर्ता किताव वन्द गरिनेछ। नेपाल स्टक एक्सचेन्ज लिमिटेडमा बुक क्लोज भन्दा अगाडिको दिनको कारोवारमार्फत शेयर खरिद गरी नियमानुसार सम्बन्धित व्यक्तिको नाममा शेयर नामसारी भई आएका शेयरधनीहरुले मात्र साधारण सभामा सहभागीता जनाउन, मतदान गर्न, बोनश शेयर र नगद लाभाँश प्राप्त गर्न सक्न हुने व्यहोरा समेत यसै सुचनाद्वारा जानकारी गराईन्छ।
- ५) शेयरधनी महानुभावहरुलाई शेयर लगत कितावमा कायम रहेको ठेगानामा संक्षिप्त वार्षिक आर्थिक विवरण पठाईनेछ । कम्पनी ऐन २०६३ अनुसारको बार्षिक आर्थिक विवरण, सञ्चालक समितिको प्रतिवेदन र लेखापरीक्षण प्रतिवेदन शेयरधनीहरुले निरीक्षण गर्न वा प्राप्त गर्न चाहनु भएमा कम्पनीको केन्द्रीय कार्यालयबाट उपलब्ध गराउन सिकने लगायत कम्पनीको वेभसाइट www.shreefinance.com.np मा समेत राखिएको जानकारी गराईन्छ ।
- ६) साधारणसभामा भाग लिन र मतदान गर्नकालागी प्रोक्सी ल्याउने ब्यक्ति यस कम्पनीको शेयरधनी मध्येबाटै हुनु पर्नेछ। प्रोक्सी (प्रतिनिधीपत्र) साधारणसभा हुनुभन्दा ७२ घण्टा अगाबै कम्पनीको केन्द्रीय कार्यालयमा दाखिल भई सकेको हुनु पर्नेछ।
- ७) कुनै ब्यक्तिले एक भन्दा बढी ब्यक्तिलाई प्रोक्सी दिएको भए रितपूर्वकको पहिलो दर्ता हुन आएको प्रोक्सी सदर गरी अरु प्रोक्सी रद्द हुनेछ, साथै प्रतिनिधी नियुक्त गरी सक्नु भएको शेयरधनी साधारणसभामा आफै सहभागी भए निजले दिएको प्रोक्सी (प्रतिनिधीपत्र) स्वत: बदर हुनेछ ।
- द) छलफलको बिषय अन्तर्गत बिबिध शीर्षक सम्बन्धमा शेयरधनी महानुभावहरुले छलफल गर्न चाहनु भएको बिषयवारे साधारणसभा हुनुभन्दा कम्तिमा सात दिन पहिले कम्पनीको केन्द्रीय कार्यालय मार्फत कम्पनीको अध्यक्षलाई लिखित रुपमा जानकारी दिनु पर्नेछ।
- ९) शेयरधनीहरुबाट उठेका प्रश्न, जिज्ञासा वा मन्तव्यहरुको सम्बन्धमा सञ्चालक समितिको तर्फबाट अध्यक्ष वा अध्यक्षबाट अनुमित प्राप्त व्यक्तिले जवाफ दिन् हुनेछ ।
- १०) अन्य आवश्यक जानकारीको लागि यस कम्पनीको केन्द्रीय कार्यालय, डिल्लीबजार काठमाण्डौंमा सम्पर्क राख्न हन अनरोध गरिन्छ।

प्रोक्सी फारम (प्रतिनिधी पत्र)

श्री सञ्चालक समिति श्री इन्भेष्टमेन्ट एण्ड फाइनान्स कम्पनी लिमिटेड डिल्लीबजार, काठमाडौं

बिषयः प्रतिनिधी नियुक्त गरेको सम्बन्धमा ।

	•
महोदय,	
त्यस वित्तीय सस्थाको शेयरधनीके २७ औं (सताईसौं) वार्षिक साधारणसभामा स्व भएकोले उक्त सभामा मेरो/हाम्रो तर्फबाट सभामा भ	/उप-महा/नगरपालिका/गा.पा. वडा नं बस्ने म/हामी ो हैसियतले मिति २०७८/०९/२९ गते बिहिबारका दिन हुन लागेको यं उपस्थित भई छलफल तथा निर्णयमा सहभागि हुन नसक्ने ाग लिनका लागि जिल्ला महा/उप- वित्तीय सस्थाका शेयरधनी श्री शेयर धनी रो/हाम्रो प्रतिनिधि मनोनित गरी पठाएको छु/छौं।
हस्ताक्षर नमुना	
शेयर प्रमाण−पत्र वा परिचय नं∴	निवेदकको नाम :
	दस्तखतः
	ठेगानाः
	हितग्राही खाता नं. /शेयर धनी नं.:
	मिति: २०७८//
(द्रष्टव्यः यो निवेदन सभा शुरु हुन् भन्दा कस्ति	तमा ७२ घण्टा अगावै यस वित्तीय संस्थाको केन्द्रीय कार्यालय
डिल्लीबजार, काठमाडौँमा पेश गरिसक्न् पर्नेछ ।)	
श्री दस्थेष्ट्रमेन्ट	एण्ड फाइनान्स कम्पनी लिमिटेड
ત્રા ફાયન્સાડ	प्रवेश पत्र
शेयरधनीको नामः	डिम्याट नं. / शेयरधनी नं:
शेयर प्रमाण पत्र नम्बर	शेयर सख्या
शेयरधनीको दस्तखतः	
(मिति २०७८ पौष २९ गते बिहीबार हुने श्री इन्भेष्ट सभामा उपस्थित हुन जारी गरिएको प्रवेश पत्र)	मेन्ट एण्ड फाइनान्स कम्पनी लिमिटेडको सत्ताईसौं वार्षिक साधारण
द्रष्टव्य:	
१ शेयरधनीहरुले माथि उल्लेखित सम्पर्ण विवरण अ	निवार्य रुपमा भर्नहोला ।

- २. साधारण सभामा सहभागीताका लागि प्रवेशपत्र प्रस्तुत गर्न अनिवार्य छ ।

अध्यक्षज्यूको मन्तव्य

यस वित्तीय संस्थाको सत्ताईसौं बार्षिक साधारणसभामा भर्च्युअल माध्यमबाट सहभागि हुनु भएका सम्पूर्ण शेयरधनी महानुभावहरु, प्रतिनिधीहरु, पर्यवेक्षकहरु तथा अतिथिज्यूहरुमा हार्दिक स्वागत गर्दछु। हाम्रो यो कम्पनी छव्वीसौं बर्षको सफल एवम् अविच्छिन्न यात्रा पुरा गरि सत्ताईसौं बर्षको बार्षिक साधारणसभा सम्पन्न गर्ने क्रममा जुटेका छौं। अढाई दशकको अविरल यात्राको आरोह अवरोहका बीच सन्तोषजनक र अपेक्षित कारोवार सिहत मुनाफा हासिल गर्दे आएकोमा पछिल्लो बर्ष कोभिड महामारीबाट विश्व अर्थतन्त्र प्रताडित भईरहेको सन्दर्भमा देशको आर्थिक गतिविधि र समग्र बैंकिङ्ग क्षेत्रको कारोवार समेत अछुतो नरहेको अवस्थाको बावजुद हामीले संस्थालाई सक्षम दिगो र नाफामुलक बनाउदै लैजाने लग्ने भरप्र प्रयासलाई निरन्तरता दिदै आएको व्यहोरा यस गरिमामय सभालाई जानकारी गराउन चाहन्छ।

शेयरधनी महानुभावहरु

गत वर्षको छव्वीसौं वार्षिक साधारणसभावाट नियुक्त बाह्य लेखापरीक्षकको प्रतिवेदन सहितको आर्थिक वर्ष २०७७/०७ को वासलात, नाफा नोक्सान हिसाव लगायत कम्पनीको संक्षिप्त वार्षिक आर्थिक विवरण यहांहरुबाट अध्ययन भएकै होला भन्ने मैले विश्वास लिएको छु। कोभिड महामारीका कारण आक्रान्त भई सुस्त रहेको मुलूकको समष्टिगत अर्थतन्त्र र अधिकांश व्यवसायीक क्षेत्र अपेक्षाकृत चलायमान हुन नसक्दाको प्रभाव कम्पनीको समग्र बित्तीय परिसूचकहरुमा समेत केहि हदसम्म परेको तथ्यलाई स्वीकार गर्नुको विकल्प छैन। तथापी बिगत वर्षहरुभौं उल्लेख्य नरहेतापिन सकारात्मक बनाउने दिशा तर्फ प्रयत्नरत् रहदै आएको फलस्वरुप कम्पनीको प्रमुख वित्तीय परिसूचकहरु यस वर्ष पिन सकारात्मक नै रहेको जानकारी यस सभालाई गराउन पाउँदा मलाई खुसी लागेको छ।

आर्थिक वर्ष २०७५/०७८ को अन्त्यमा कम्पनीको जगेडा तथा कोषहरु (प्रस्तावित लाभाँश अघिको) रु.३८ करोड ९० लाख रहेकोछ। गत वर्षको तुलनामा निक्षेप तर्फ १९ प्रतिशतले वृद्धि भएको छ भने कर्जा सापटमा १.८ प्रतिशतले कमी आएकोछ। यस वर्ष कम्पनीको कुल आम्दानी अघिल्लो वर्षको तुलनामा ३.२८ प्रतिशतले ह्नास आएको छ भने कुल खर्च समेत ५.२७ प्रतिशतले घटेको छ। संचालन मुनाफामा गत वर्षको तुलनामा सामान्य सुधार आई १६.४७ करोड भएको छ। यस आर्थिक वर्षको सुरुका केही महिनामा कोभिड–१९ को प्रभाव कायम रहेकोले उक्त अवधिको कारोवारमा सिथिलता आई अपेक्षित रुपमा आम्दानी बढ्न नसकेको अवस्था रहेकोले खर्च कटौतीमा विशेष ध्यान दिईएको व्यहोरा जानकारी गराउन चाहन्छ।

यस आर्थिक वर्षको प्रस्तावित लाभाँशको रुपमा चुक्ता पूँजीको ११% ले हुने रु. ९,७९,१४,८३६।७५ मध्ये बोनश शेयर ७.७०% तथा नगद लाभाँश ३.३०% बितरण गर्न नेपाल राष्ट्र बैकबाट स्वीकृति प्राप्त भएको र आज सम्मानित सभा समक्ष पारित गर्नको लागी प्रस्ताव गरेको व्यहोरा अनुरोध गर्दछ ।

चालू आर्थिक वर्षको मार्ग २५ गतेसम्म कम्पनीको निक्षेप ६ अर्ब २४ करोड तथा कर्जा सापट ५ अर्ब १० करोड भई २०७८ आषाढ मसान्तको तुलनामा निक्षेप ०.११ प्रतिशतको भिन्नो विन्दुले घटेको छ भने कर्जा सापट तर्फ ११.३४ प्रतिशतले वृद्धि भएकोछ ।

शेयरधनी महानुभावहरु,

कम्पनीले नेपाल राष्ट्र बैंकबाट जारी भएको निर्देशन तथा नियमनको दायरा एवम् उद्देश्यलाई मध्यनजर गर्दे देश विकास र रोजगारीको अवसरमा सहयोगी हुने उत्पादनशील क्षेत्र लगायत विपन्न वर्ग कर्जा लगानीमा विशेष ध्यान दिदै आएको छ । नियामकीय प्रावधान वमोजिको निर्दिष्ट गरिएको परिमाणमा कर्जा प्रवाह गर्नुका साथै ठूला तथा वृहत स्तरका परियोजना भन्दा पनि स-साना व्यवसायिक तथा उत्पादनमुलक क्षेत्रतर्फ केन्द्रीत रही कर्जा प्रवाह गर्ने नीतिलाई आत्मसात् गर्दे आएको छ ।

विश्व अर्थतन्त्रको वहुआयामिक क्षेत्र प्रताडित गर्ने कोरोना महामारीको प्रभावले मुलूकको बैंकिङ्ग क्षेत्र पिन अछुतो रहन सकेन भने यस प्रभावको अन्त्यको विषय अभै पिन अनिश्चित नै छ । पर्यटन, होटल, यातायात क्षेत्र लगायत अधिकांश व्यवसायीक क्षेत्र सुस्त हुन गएकोले गुणस्तरीय कर्जा मांग प्रभावित भएकोछ । यस वाहेक व्याजदरमा देखिएको अनिश्चितता, तरलता संकट, बैंक तथा वित्तीय संस्थाहरु बीचको प्रतिस्पर्धा जस्ता समस्याहरु विगत बर्षहरु जस्तै यस बर्ष पिन सतहमा देखिएको छ । यद्यपी विविध प्रतिकुलताका बीच शाखा संजालमा वृद्धि गर्दै दक्ष र मिहेनती कर्मचारीहरुको नियुक्ती मार्फत कारोवारको आयातनमा विस्तार गर्ने सोचका साथ कार्यक्षेत्रमा दत्तचित्त भई लागि परेका छौं । वित्तीय क्षेत्रमा देखिएको चुनौतिपूर्ण अवस्थामा समेत यस वित्तीय संस्थाको अधिकांश परिसूचकहरु सन्तोषजनक नै रहेको र स्थिति सामान्य र अनुकुल हुँदै जांदा आगामी बर्षहरुमा हाम्रा शेयरधनीहरुलाई आकर्षक प्रतिफल दिन सिकने विश्वास सिहतको जानकारी यस गरिमामय सभालाइ गराउन चाहन्छ ।

शेयरधनी महानुभावहरु,

आधुनिक बैंकिङ्ग कारोवारलाई समेत क्रमशः आत्मसात गर्दै लग्ने रणनीति अन्तर्गत Connect IPS, Real Time Gross Settlement (RTGS) जस्ता सेवाहरुहरुलाई सुचारु गराई सिकएको छ भने मोवाईल बैंकिङ्ग जस्ता थप विद्युतीय भुक्तानीका माध्यमको शुरुवात गर्दै यस वित्तीय संस्थाका ग्राहकहरुको मोवाईल मार्फत हात हातमा भुक्तानी सेवा पुर्याउने लक्ष्य सिहतको काम अघि बढाएका छौं। यसबाट आधुनिक Digital Banking / Cashless कारोवारलाई प्रोत्साहन गर्ने केन्द्रीय बैंकको लक्ष्यमा सहयोगी हुने विश्वास लिएका छौं।

शेयरधनी महानुभावहरु,

यस वित्तीय संस्थामा २०७८ अषाढ मसान्त सम्ममा (करार समेत गरी) कुल ८० जना कर्मचारीहरु कार्यरत् रहनु भएको छ । पुरुष ४५ तथा महिला २५ जना कर्मचारीहरु मार्फत यस वित्तीय संस्थासंग आवद्ध ग्राहकहरुलाई गुणस्तरीय, भरपर्दो, आधुनिक र प्रतिस्पर्धी वित्तीय सेवा उपलब्ध गराउन सफल भएका छौं । निक्षेप जम्मा गर्ने ग्राहकहरुलाई प्रतिस्पर्धी व्याज प्रदान गरिएको र कर्जा लिई विभिन्न कारोवार गर्ने ग्राहक महानुभावहरुलाई समेत प्रतिस्पर्धी व्याज दरमै कर्जा उपलब्ध गराईदै आएकोले हामीसंग कारोवारमा संलग्न रहनु भएका समस्त ग्राहक महानुभावहरु सन्तुष्ट रहनु भएको कुरामा विश्वस्त छौं । सन्तुष्ट ग्राहक नै यस वित्तीय संस्थाको मेरुदण्ड रहेको तथ्यलाई मनन् गर्दै भविष्यमा समेत सर्वदा ग्राहक मैत्री भई काम कारवाही गर्न प्रतिवद्ध रहने व्यहोरा यस सम्मानित सभालाई आश्वस्त तुल्याउन चाहन्छौं ।

अन्त्यमा, दिगो वित्तीय प्रणालीको निर्माणमा अग्रभागमा रही भूमिका निर्वाह गर्दै समयानुकूल नीति निर्देशन मार्फत पथ प्रदर्शन गर्नु हुने नेपाल राष्ट्र बैंक लगायत अन्य नियामक निकायहरु प्रति हार्दिक आभार व्यक्त गर्दछु। साथै, कम्पनीको कारोवारलाई स्वच्छ, प्रतिस्पर्धी तथा पारदर्शी तुल्याउने कार्यमा अमूल्य सहयोग एवं सुभाव दिनुहुने सञ्चालक सिमितिका पदाधिकारीज्यहरु तथा सम्पूर्ण शेयरधनी महानुभावहरु प्रति कम्पनी तथा व्यक्तिगत मेरो तर्फबाट समेत हार्दिक कृतज्ञता व्यक्त गर्दछु। यहांहरुको सहयोग एवं सद्भाव सर्वदा अपेक्षित रहेको र प्राप्त सुभाव सिहतको मार्गदर्शनबाट भविष्यमा कम्पनीले थप उचाई हासिल गर्नेछ भन्ने आशा तथा विश्वास लिंदै हाम्रा सम्पूर्ण शुभिचन्तकहरुमा यस अवसरमा म हार्दिक आभार प्रकट गर्दै विदा चाहन्छु।

धन्यवाद ।

मिति : २०७८।०९।२९

(शशिराज पाण्डे)

अध्यक्ष

कम्पनी ऐन, १०६३ को दफा १०८ बमोजिमको सञ्चालक समितिको प्रतिवेदन

कम्पनी ऐन, २०६३ को दफा १०९ (१) अनुसारको आर्थिक विवरणको हकमा आर्थिक वर्ष २०७७/०७८ को अन्तिम लेखापरीक्षण भई नेपाल राष्ट्र बैंकबाट स्वीकृत भएको वासलात, नाफा-नोक्सान हिसाव तथा नगद प्रवाहको आधारमा तयार गरिएको तथा सञ्चालक समितिको प्रतिवेदन दफा १०९(४) अनुसारको खुलाउनु पर्ने विवरणहरुलाई आधार मानि यो प्रतिवेदन तयार गरिएको छ ।

आर्थिक विवरण

यस आर्थिक वर्षमा कम्पनीको मुख्य मुख्य कारोवारहरुको वित्तीय परिसुचकहरु देहाय अनुसार रहेको छ ।

क. वासलात

आर्थिक वर्ष २०७७/०७८ को अन्त्यमा कम्पनीको कुल शेयर पूँजी रु.८९,०१,३४,८७९।५० रहेको छ । यस वर्षको अन्त्यमा कम्पनीको कुल निक्षेप रु. ६ अर्व २५ करोड र कर्जा सापट रु.४ अर्व ५९ करोड रहेको छ । आर्थिक वर्षको अन्त्यमा गैर बैकिङ्ग सम्पत्ती रु.१० लाख (कुल कर्जा सापटको ०.०२ प्रतिशत) मात्र रहेको एवं जगेडा तथा अन्य कोष (प्रस्तावित लाभाँश अधिको) रु.३८ करोड ९० लाख पगेको छ ।

ख. नाफा नोक्सान

आर्थिक वर्ष २०७७/०७८ मा कम्पनीको कुल आम्दानी अघिल्लो वर्षको तुलनामा ३.२८ प्रतिशतले ह्रास आई रु. ७४ करोड ८७ लाख तथा कुल खर्च समेत ५.२८ प्रतिशतले ह्रास आई रु. ५८ करोड ४० लाख भएको छ । यस आर्थिक वर्षमा सम्पूर्ण कारोवार पछिको कम्पनीको खुद मुनाफा (बोनश तथा कर व्यवस्था पछि) रु. ११ करोड ४५ लाख रहेको छ ।

ग. नगद प्रवाह

यस आर्थिक वर्षमा संस्थाले सरकारी बिकास ऋणपत्रहरुमा रु.१ अर्व ७८ करोड थप लगानी गरेको कारणले गर्दा कम्पनीको सम्पूर्ण गतिविधिबाट नगद प्रवाह रु. ५१ करोड ४७ लाख ऋणात्मक भएको छ । अधिल्लो अविधमा नगद प्रवाह रु.८ करोड ३६ लाख ऋणात्मक रहेको थियो ।

(आर्थिक वर्ष २०७७/०७८ को वित्तीय कारोवारको लेखापरीक्षण भएको विवरण तथा अनुसूचिहरु यसै प्रतिवेदनमा समावेश रहेको छ)

२. सञ्चालक समितिको प्रतिवेदनः

क. कम्पनीको विगत तीन वर्षको कारोवार स्थिती देहाय अनुसार रहेको छ

(रु. लाखमा)

विवरण	आ.व २०७७/०७८	आ.व २०७६/०७७	आ.व २०७५/०७६
शेयर पूँजी	८ ९,०१	द <i>२,</i> ९०.३५	ح 9,00
निक्षेप	६,२४,७५	५,२५,००	४,६३,६९
कर्जा सापट	४,५८,७८	४,६७,३६	४,२८,८९
कुल आम्दानी	७४,८७	૭૭,૪૧	७०,६४
कुल खर्च	५८,४०	६१,६५	५२,११
सम्पूर्ण कारोबार पछिको खुद मुनाफा	११,४५	99,9९	9२,९९
लाभाँश वितरण (प्रस्तावित)*	९,७९*	८,७२	१०,५३
गैर बैकिङ्ग सम्पत्ती	90	90	90

आर्थिक वर्ष २०७७/०७८ मा कम्पनीको निक्षेपमा बृद्धि भएको छ भने कर्जा सापटमा ह्रास आएको छ । यस वर्ष खुद मुनाफा २.२७ प्रतिशतले बढेको छ । गैर बैंकिङ्ग सम्पत्ति गत बर्ष अनुसार नै रिह कुल कर्जा सापटको ०.०२ प्रतिशत रहेको छ ।

ख. राष्ट्रिय तथा अन्तराष्ट्रिय परिस्थितिबाट कम्पनीको कारोवारलाई कुनै असर परेको भए सो असर

आयातमुखी अर्थतन्त्रका कारण व्यापार घाटामा उच्च वृद्धि, विकास खर्च अपेक्षाकृत रुपमा वृद्धि नहुनु, वित्तीय क्षेत्रमा तरलताको अवस्था अनपेक्षित रुपमा अधिक वा न्युन भईरहनु, बैंकिङ्ग क्षेत्रमा अस्वस्थ्य प्रतिस्पर्धाको स्थिति विद्यमान रहनु, अत्पकालिन व्याजदर अस्थिर रहनु लगायत गुणस्तरीय कर्जाको मांगमा अपेक्षाकृत वृद्धि नहुनु जस्ता समस्याहरु विगत वर्षहरु जस्तै यस वर्ष पिन वित्तीय संस्थाको कारोवारमा असर गर्ने प्रमुख कारकका रुपमा रहेको देखिएको छ । अन्तराष्ट्रिय क्षेत्रको पाटोलाई हेर्दा विगत केहि वर्षदेखि पेट्रोलियम पदार्थको मूल्यमा भईरहेको निरन्तरको वृद्धि चिन्ताको विषय भएको छ । यसले ढुवानी लागत देखि औद्योगिक क्षेत्रको समग्र उत्पादन लागतलाई समेत प्रभाव पार्दै मुद्रास्फिती दरमा चाप पर्दै आएकोछ । यसवाहेक डलरको तुलनामा नेपाली मुद्रा अवमुल्यन हुदै जानु, रेमिटेन्स वाहेक वैदेशिक मुद्रा आर्जन गर्ने व्यवसायीक तथा पर्यटन क्षेत्रको अवस्था अपेक्षाकृत ढङ्गले विस्तार नहुंदा वैदेशिक मुद्राको आम्दानी भन्दा खर्च बढी भई संचिति समेत क्रमशः घटदै जानुले देशको वाह्य क्षेत्रको सन्तुलनमा यद्यपी चुनौति तथा जोखिम कायमै रहेको अवस्थाछ । यसबाट समग्रमा बैंकिंग क्षेत्रमा उपलब्ध तरलताको अवस्था प्रभावित हुने गरेकोछ र यसले वित्तीय संस्था मार्फत प्रवाह हुने साधनको लागतमा समेत वृद्धि भई प्रतिस्पर्धा अस्वस्थ स्तरमा पुगन मद्दत गरेको अवस्था छ ।

विश्व अर्थतन्त्रको वहुआयामिक क्षेत्र प्रताडित गर्ने कोरोना महामारी बैंकिङ्ग क्षेत्रका लागि पनि समस्या तथा चुनौतिको रुपमा खडा भएको छ भने समय-समयमा यसको रुप परिवर्तन (Mutation) भईरहने विशेषताका कारण विद्यमान महामारीको प्रभावको अन्त्यको विषय अभै पनि अनिश्चित नै रहेको छ। यसको दुष्प्रभाव पर्यटन, होटल, यातायात क्षेत्र लगायत अधिकांश व्यवसायीक क्षेत्रमा पर्न गएकोले समग्रमा गुणस्तरीय कर्जा मांग प्रभावित भएकोछ।

माथि उल्लिखित यिनै राष्ट्रिय तथा अन्तराष्ट्रिय रुपमा श्रृजीत समस्याले कम्पनीको कारोबारलाई केहि असर पारेको भएपिन आगामी समयमा आर्थिक विकास र उन्नतीका साथै लगानीको लागी अभै सकारात्मक तथा उपयुक्त वातावरण सृजना हुनेछ भन्ने अपेक्षा गर्न सिकन्छ ।

ग. प्रतिवेदन तयार भएको मितिसम्ममा चालू वर्षको उपलब्धी र भविष्यमा गर्नं पर्ने कुराको सम्बन्धमा सञ्चालक समितिको धारणा

चालु आर्थिक बर्षको मार्ग २५ गतेसम्म कम्पनीको निक्षेप ६ अर्ब २४ करोड तथा कर्जा सापट ५ अर्ब १० करोड भई २०७८ आषाढ मसान्तको तुलनामा निक्षेपमा करिव स्थिर अवस्था रहेको छ भने कर्जा सापट करिव ११ प्रतिशतले बढेको छ ।

कर्जाको नियमित किस्ता असुलीलाई प्रभावकारी बनाउदै उत्पादनशील क्षेत्र लगायत विपन्न वर्ग लगानीमा विशेष ध्यान दिई रियल स्टेट कर्जालाई कमशः कम गर्दे कृषि, घरेलु तथा साना उद्योग, व्यापार व्यवसाय, बैदेशिक रोजगार, आवास जस्ता क्षेत्रमा लगानीको मात्रा बढाउदै लिगएको छ। कम्पनीले वृहत स्तरका परियोजना भन्दा पिन स-साना व्यवसायिक तथा उत्पादनमुलक क्षेत्रतर्फ केन्द्रीत रही कर्जा प्रवाह गर्ने नीति अपनाएको छ। समष्टिगतरुपमा कम्पनीले प्रदान गर्ने बित्तीय सेवालाई अभौ ग्राहकमुखी बनाउदै लैजान र सुरक्षित एवं गुणस्तरीय सेवा प्रदान गर्ने तर्फ केन्द्रीत रहि बित्तीय कारोवार संचालन गर्ने कम्पनीको नीति रहि आएको छ।

कम्पनीले हालसम्म गरेको उपलिब्ध तथा आगामी चूनौतिहरु समेत दृष्टिगत गरि आगामी आर्थिक बर्ष २०७८/०७९ को लागि निम्न अनुसारको योजना तथा कार्यक्रम संचालन गर्ने लक्ष्य राखिएको छ ।

(१) शाखा सञ्जालमा विस्तार

देशका विभिन्न संभाव्य स्थानहरुमा शाखा विस्तार गर्दे लैजाने नीति रहेकोमा कोभिड-१९ का कारण लक्ष्य अनुरुप चालु आर्थिक वर्षमा शाखा विस्तार गर्न संभव हुन सकेन । विद्यमान महामारीको अवस्था सामान्य हुदै गएको खण्डमा भविष्यमा केहि शाखाहरु स्थापना गरी सेवा विस्तार गर्ने योजना रहेको छ ।

(२) संस्थागत सुशासन तथा अनुपालना

संस्थागत सुशासन तथा अनुपालना (Corporate Covernence and Compliance) लाई संस्थाले उच्च प्राथमिकतामा राखी यसलाई कार्यान्वयन गर्ने सन्दर्भमा नियमनकारी निकायहरु कम्पनी रिजष्ट्रारको कार्यालय, नेपाल राष्ट्र बैंक, नेपाल धितोपत्र बोर्डबाट जारी नीति निर्देशनलाई पूर्ण पालना गर्ने काम भएको छ । नेपाल राष्ट्र बैंकको एिककृत निर्देशनको संस्थागत सुशासन सम्बन्धी व्यवस्थाको बुंदा १ मा निर्देशन गरिए अनुरुप संस्थाका सञ्चालक तथा कर्मचारीहरुले पालना गर्नुपर्ने आचरण सम्बन्धी व्यवस्था पुर्ण रुपमा पालना गरि एको र आगामी दिनहरुमा पनि संस्थागत सुशासन सम्बन्धमा नियमनकारी निकायहरुबाट जारी गरिएका नीति निर्देशनहरु प्रभावकारी एवं पारदर्शी रुपमा पालन गरिनेछ ।

(३) सूचना प्रविधी

आफ्ना ग्राहकहरुलाई गुणस्तरीय एवम् सुरक्षित बैंकिङ्ग सेवा प्रदान गर्ने उद्देश्यले सूचना प्रविधीको विकासलाई अद्याविधक गर्दै कम्पनीको IT बिभागलाई समयानुकुल थप विकास गर्दै लिगएकोछ । यसै सिलिसिलामा चालु आर्थिक वर्ष भित्रै सम्पन्न गर्ने गरी वित्तीय संस्थाको कोर बैंकिङ्ग सिस्टमको System Audit को कार्य अधि बढाईएको र यसबाट सिस्टममा कमी कमजोरीहरु रहेको भए समयमै सुधार गरी थप विश्वसनीय र भरपर्दो सेवा दिन सिकने विश्वास लिईएकोछ । ग्राहक महानुभावहरुलाई आधुनिक बैंकिङ्ग सेवाहरु कमशाः उपलब्ध गराउन Digital Banking अन्तर्गतका RTGS, SMS Banking, Free ABBS, C-ASBA तथा Connect IPS जस्ता सेवा सुचारु भई सकेको छ भने Mobile Banking सेवाका लागि थप कार्य भईरहेको छ । यसैगरी, विभिन्न रेमिटेन्स सेवा प्रदायक संस्था तथा वाणिज्य बैकहरुसंग रेमिटेन्स सम्बन्धी कार्यमा सहकार्य गर्दै ग्राहकहरुलाई रेमिटेन्स सेवा प्रदायक संस्था तथा वालिज्य बैकहरुसंग रेमिटेन्स सम्बन्धी कार्यमा सहकार्य गर्दै ग्राहकहरुलाई रेमिटेन्स सेवा प्रदान गर्ने गरिएको छ भने नेपाल क्लीयरिङ्ग हाउस मार्फत Clearing तथा IPS सुविधा उपलब्ध गराइ सिकएको र यसलाई समयान्कल विस्तार गरिदै लिगने लक्ष्य रहेकोछ ।

(४) आन्तरिक नियन्त्रण प्रणाली

बैकिङ्ग व्यवसायमा निहित जोखीमहरुलाई दृष्टिगत गरी यस सम्बन्धमा आवश्यक बिनियम, नीति तथा कार्यबिधिहरु बनाई कार्यान्वयनमा ल्याइएको छ । संस्थाको काम कारवाहीहरु नियमनकारी निकायहरुबाट प्राप्त निर्देशन लगायत प्रचलित नेपाल कानून बमोजिम भए-नभएको यिकन एवम् परीक्षणका लागि रिजष्टर्ड चार्टर्ड एकाउन्टेन्टलाई नियुक्त गरि त्रयमासिक रुपमा कम्पनीको आन्तरिक लेखापरीक्षणको कार्य सम्पन्न गराइने गरिएको तथा उक्त कार्यकालागी सञ्चालक समितिका गैह्न-कार्यकारी सञ्चालकको संयोजकत्वमा गठित लेखापरीक्षण समितिले प्राप्त प्रतिबेदन उपर बिस्तृत छलफल तथा व्यवस्थापनसंग सो बारे आवश्यक जानकारी लिई आफ्नो राय सुभावहरु सहित कार्यान्वयनका लागी सञ्चालक समितिमा पेश गर्ने गरेको छ ।

(५) भविष्यमा संचालन हुने कार्यक्रम तथा योजनाहरु

- क. निक्षेप संकलनका लागि नयाँ-नयाँ योजना तर्जुमा गरी कार्यान्वयनमा ल्याउने ।
- ख. थप नयां स्थानहरुमा शाखा कार्यालय स्थापनाको लागी सम्भाव्यता अध्ययन गर्ने गराउने ।
- ग. उत्पादनमलक क्षेत्रमा कर्जा विस्तारलाई अभौ प्रभावकारी बनाउने ।
- घ. आन्तरिक नियन्त्रण प्रणाली र सुशासनलाई अभ बढि मजबुत बनाउने ।
- ङः कर्मचारीहरुको दक्षता अभिबृद्धिको लागि आवश्यक तालिम तथा गोष्ठिहरुमा सहभागीता बढाउदै लैजाने ।
- च. निक्षेपकर्ताको रकम सुरक्षाकालागी IT बिभागलाई अभै प्रभावकारी रुपमा संचालन गर्ने, गराउने ।

घ. कम्पनीको औद्योगिक वा व्यवसायिक सम्बन्धमा

यस कम्पनी र औद्योगिक तथा ब्यावसायीक क्षेत्र बीचको सम्बन्धलाई पारदर्शी, सुमधुर र व्यवसायीक बनाउने कार्यलाई प्राथमिकताका साथ अघि बढाईएकोछ । वित्त कम्पनीको प्राथमिक लक्ष्य साना तथा मभौला उद्यम तथा व्यवसाय नै रहेको र नियामकीय व्यवस्था वमाजिम उत्पादनशील क्षेत्रमा समेत आफ्नो कियाकलापलाई केन्द्रीत गर्ने हदा कम्पनीको औद्योगीक व्यवसायीक क्षेत्रको लगानी पनि बृहत नभई साना तथा मभौला स्तरमै सिमीत रहि आएको

छ। "Together We Deliver" भन्ने कम्पनीको मुल नारालाई आत्मसात गर्दे कारोवारका सिलिसलामा सम्बद्ध ग्राहक, व्यवसायीक एव औद्योगिक प्रतिष्ठान, संघ-संस्था, शेयरधनी, नियमनकारी निकायहरुसँग सुमधुर सम्बन्ध रहदै र राखिदै आएको छ।

ङ. सञ्चालक समितिमा भएको हेरफेर र सो को कारण

वित्तीय संस्थाको नियमावलीमा व्यवस्था भए अनुसार एक जना महिला सहित सञ्चालक समितिमा ७ जना सञ्चालक रहने व्यवस्था छ। कम्पनीको तेईसौं वार्षिक साधारणसभावाट निर्वाचन भए अनुसार सञ्चालक समितिमा संस्थापकतर्फ (एक जना महिला सहित) ३ जना तथा सर्वसाधारणतर्फ ३ जना गिर ६ जना सञ्चालकहरुको प्रतिनिधित्व रहेकोमा नेपाल राष्ट्र बैंकबाट मिति २०७६/०४/२० मा जारी भएको परिपत्र अनुसार एक जना सञ्चालकको उमेरको हदका कारण उक्त पद रिक्त हुन गई सञ्चालक समितिमा ५ जना सञ्चालकहरुको मात्र प्रतिनिधित्व रहेकोमा चालु आ.व.मा संस्थापक शेयरधनीका तर्फबाट १ जना र स्वतन्त्र सञ्चालक १ जना मनोनित गरी संचालक समितिलाई पूर्णता दिइएको छ।

च. कारोवारलाई असर पार्ने मुख्य कुराहरु

वित्तीय क्षेत्रमा अनपेक्षित अधिक तथा न्यून तरलताको अवस्था वारम्वार सतहमा देखिनु केही वर्ष देखिको मुख्य चुनौतिको विषय रही आएको छ । विशेष गरी सरकारी स्तरबाट हुने विकास निर्माणका कार्यहरु (पूँजीगंत खर्च) मा अपेक्षाकृत वृद्धि हुन नसकेको कारणले वित्तीय क्षेत्रमा तरलताको अवस्था असहज भई लगानी योग्य रकमको अभावको अवस्था आउने गरेको छ । तरलतामा आएको चापसंगै व्याजदरमा अस्वस्थ प्रतिस्पर्धाको स्थिति देखिने र यसले वित्तीय संस्थाको साधनको लागतमा वृद्धि भई प्रतिस्पर्धी व्याजदर कायम गर्न चूनौतीपूर्ण हुदै आएको छ । विगत केहि वर्षदेखि वन्द हडताल जस्ता राजिनतीक गतिविधीमा कमी आई समग्र आर्थिक क्रियाकलापसंगै बैंकिङ्ग क्षेत्रमा समेत गतिशीलता देखिएकोमा कोभिड-१९ महामारी अर्को विषम चूनौतीका रुपमा प्रकट भएको छ । यसले सम्पूर्ण व्यवसायीक क्षेत्रलाई सिथिल पारेकोले वित्तीय संस्थाको कारोवारलाई समेत अपेक्षाकृत वृद्धि हुनवाट रोकेको अवस्था छ । पछिल्लो समय महामारीको प्रभाव कमशः निस्तेज हुदै आएकोले कर्जा मांगमा वृद्धि हुदै आएता पिन आयातमुखी अर्थतन्त्रका कारण आयातका लागि विदेशी मुद्रा वाहिरिदा समेत तरलता संकुचनलाई थप मलजल गरेको अवस्था छ । यस वाहेक न्यून पूजी, सिमित शाखा सन्जाल, "क" र "ख" वर्गका वित्तीय संस्थाहरुसंग गर्नुपर्ने प्रतिवन्धको अवस्था जस्ता तात्कालिक तथा दिर्घकालिक प्रकृतिका समस्या तथा चुनौतिहरुले बित्त कम्पनीको समग्र कारोवार प्रभावित हुदै आएकोछ र यस चूनौतीलाई आत्मसात गर्दे कम्पनीको व्यवसायीक कारोवारलाई निरन्तरता दिन्पर्ने अवस्था छ ।

छ. लेखापरीक्षण प्रतिवेदनमा कुनै कैफियत उल्लेख भएको भए सोउपर सञ्चालक समितिको प्रतिकृया

नेपाल राष्ट्र बैकबाट आर्थिक वर्ष २०७७/७८ मा कोभिड-१९ का कारण समष्टिगत स्थलगत निरीक्षण भएको छैन। साथै, यस वित्तीय संस्थाले नियुक्त गरेको आन्तरिक तथा बाह्य लेखापरीक्षकहरुबाट भएको लेखापरीक्षणको ऋममा नीतिगत तथा कम्पनीको कारोवारमा असर पार्ने खालका कुनै विशेष कैफियतहरु उल्लेख भएका छैनन्।

ज. लाभाँश वाडफाँड गर्न सिफारिस गरिएको रकम

यस वर्ष सञ्चालक सिमितिले बाह्य लेखापरीक्षण पश्चात तयार पारिएको वित्तीय विवरण स्वीकृत गिर शेयर पूँजी रु..८९,०१,३४,८७९।५० को जम्मा लाभाँश ११% मध्ये ७.७०% बोनश शेयर तथा ३.३०% नगद लाभाँश शेयरधनीहरुलाई वितरणका लागि प्रस्ताव गिर आ.व. २०७७/०७८ को लेखापरीक्षण प्रतिवेदन स्वीकृतिको लागि नेपाल राष्ट्र बैकमा पेश गिरएको छ। उक्त लाभाँश बितरण सम्बन्धी प्रस्ताव नेपाल राष्ट्र बैंकबाट स्वीकृत भए पश्चात कम्पनीको २७ औं बार्षिक साधारणसभामा अनुमोदनका लागी पेश गिरने छ।

भ. शेयर जफत भएको भए जफत भएको शेयर संख्या, त्यस्तो शेयरको अङ्कित मूल्य, त्यस्तो शेयर जफत हुनुभन्दा अगावै सोबापत कम्पनीले प्राप्त गरेको जम्मा रकम र त्यस्तो शेयर जफत भएपछि सो शेयर बिक्री गरी कम्पनीले प्राप्त गरेको रकम तथा जफत भएको शेयरबापत रकम फिर्ता गरेको भए सोको विवरण

यस आर्थिक वर्षमा यस प्रकार कुनै शेयर जफत गरिएको छैन।

ञ. विगत आर्थिक वर्षमा कम्पनी र यसको सहायक कम्पनीको कारोबारको प्रगति र सो आर्थिक वर्षको अन्तमा रहेको स्थितिको पुनरावलोकन

यस कम्पनीको कुनै सहायक कम्पनी रहेको छैन । वित्तीय सस्थाले आर्थिक वर्षमा सम्पन्न गरेका प्रमुख कारोबार र कारोबारमा आएको परिवर्तन संलग्न वासलात, नाफा नोक्सान हिसाव, नगद प्रवाह विवरण तथा वित्तीय विवरणहरुले प्रष्ट गरेको छ ।

ट. कम्पनी तथा त्यसको सहायक कम्पनीले आर्थिक वर्षमा सम्पन्न गरेको प्रमुख कारोबारहरु र सो अवधिमा कम्पनीको कारोबारमा आएको कुनै महत्वपूर्ण परिवर्तन

यस कम्पनीको कुनै अन्य सहायक कम्पनी नरहेको हुदा यसले कम्पनीको कारोवारमा कुनै महत्वपूर्ण परिवर्तन आएको छैन ।

- ठ. विगत आर्थिक वर्षमा कम्पनीको आधारभूत शेयरधनीहरुले कम्पनीलाई उपलब्ध गराएको जानकारी यस कम्पनीका आधारभूत शेयरधनीहरुले कम्पनीलाई क्नै लिखित वा मौखिक जानकारी उपलब्ध गराएका छैनन् ।
- ड. विगत आर्थिक वर्षमा कम्पनीका संचालक तथा पदाधिकारीहरुले लिएको शेयरको स्वामित्वको विवरण र कम्पनीको शेयर कारोबारमा निजहरु संलग्न रहेको भए सो सम्बन्धमा निजहरुबाट कम्पनीले प्राप्त गरेको जानकारी

कम्पनीका सञ्चालक तथा पदाधिकारीहरुले लिएको शेयरको स्वामित्वको विवरण (२०७८ आषाढ मसान्तको अन्त्यमा) देहाय अनुसारको रहेको छ । साथै, नीज सञ्चालक एवं पदाधिकारीहरु यस कम्पनीको शेयर कारोवारमा संलग्न रहेका छैनन ।

ऋ.सं.	सञ्चालक तथा पदाधाकारीहरुको नाम	शेयर सख्या
٩	अध्यक्ष श्री शशि राज पाण्डे (सस्थापक शेयरधनी)	८८५,७४८
२	सञ्चालक श्री स्यामसन ज.व.राणा (सस्थापक शेयरधनी)	३,६६,३४७
ą	सञ्चालक श्री दिनेशराज जोशी (सस्थापक शेयरधनी)	७९४,११६
8	सञ्चालक श्री महेश प्रसाद अधिकारी (सर्व-साधारण शेयरधनी)	७०४
¥	सञ्चालक श्री उमेश भगत प्रधानाङ्ग (सर्व-साधारण शेयरधनी)	४४४
Ę	सञ्चालक श्री रामकृष्ण शर्मा वाग्ले (सर्व-साधारण शेयरधनी)	_{८,} ७८७
૭	सञ्चालक श्रीमती ममता अधिकारी (स्वतन्त्र)	
5	प्रमुख कार्यकारी अधिकृत श्री लिलामणि न्यौपाने	३,४६१

ढ. विगत आर्थिक वर्षमा कम्पनीसँग सम्बन्धित सम्भौताहरुमा कुनै संचालक तथा निजको नजिकको नातेदारको व्यक्तिगत स्वार्थको बारेमा उपलब्ध गराइएको जानकारीको व्यहोरा

सञ्चालक तथा नीजको नजिकको कुनै नातेदारको व्यक्तिगत स्वार्थ हुने गरी कम्पनीसंग सम्बन्धित कुनै किसिमका सम्भौताहरु भएको छैन ।

ण. कम्पनीले आफ्नो शेयर आफैले खरिद गरेको भए त्यसरी आफ्नो शेयर खरिद गर्नुको कारण, त्यस्तो शेयरको संख्या र अङ्कित मूल्य तथा त्यसरी शेयर खरिद गरेबापत कम्पनीले भुक्तानी गरेको रकम

कम्पनीले आफ्नो शेयर आफैले खरीद गरेको छैन ।

त. आन्तरिक नियन्त्रण प्रणाली भए वा नभएको र भएको भए सो को विस्तृत विवरण

कम्पनीको आन्तरिक नियन्त्रण प्रणालीलाई मजवृत तुल्याउन गैर कार्यकारी सञ्चालकको संयोजकत्वमा गठन भएको लेखापरीक्षण सिमिति रहेकोछ । उक्त सिमितिले नेपाल राष्ट्र बैक लगायत बाह्य तथा आन्तरिक लेखापरीक्षकबाट प्राप्त प्रतिवेदन उपर विस्तृत छलफल एवं अनुगमन गिर सोको आवश्यक सुधारका लागि आफनो राय सुभाव सिहत सञ्चालक सिमितिमा प्रस्तुत गर्ने गरेको छ । यसैगरी, गैर कार्यकारी सञ्चालककै संयोजकत्वमा गठन भएको जोखीम व्यवस्थापन सिमितिबाट समेत कम्पनीको जोखीम सम्बन्धमा विभिन्न पक्षहरु समेटिएको प्रतिवेदन त्रयमासिक रुपमा तयार गिर सञ्चालक सिमितिमा पेश गर्ने व्यवस्था रहेको छ । यस बाहेक नियामकीय व्यवस्था वमोजिम गैर कार्यकारी सञ्चालककै नेतृत्वमा सम्पत्ति शुद्धीकरण निवारण सम्बन्धी सिमिति समेत सिक्तय रहेको र उक्त सिमितिले सम्पत्ति शुद्धीकरण निवारण सम्बन्धमा वित्तीय संस्थामा भए / गरेका कारोवारहरुका सम्बन्धमा विस्तृत छलफल गरी संचालक सिमितिमा प्रतिवेदन पेश गर्ने व्यवस्था मिलाईएको छ । साथै, कम्पनीले आन्तरिक नियन्त्रण प्रणालीलाई चुस्त दुरुस्त बनाउन संथासंग सम्बन्धित विभिन्न विनियम तथा नीति एवं कार्यविधिहरु तर्जुमा गरी लागू गर्दे आएको छ । माथि उल्लिखित व्यवस्थाहरुबाट आन्तरिक नियन्त्रण प्रणालीलाई मजबृत बनाउन पर्याप्त सहयोग पुगेको अवस्था छ ।

थ. विगत आर्थिक वर्षको कुल व्यवस्थापन खर्चको विवरण

आ.व २०७७/०७८ मा कम्पनीको कर्मचारी खर्च (बोनश बाहेक) रु.४,९७,०६,४४४/- तथा कार्यालय सञ्चालन खर्च रु.४,६३,६२,७१२/- गिर कुल रु.१०,६०,६९,२४८/- व्यवस्थापन खर्च भएको छ ।

व. लेखापरीक्षण सिमितिका सदस्यहरुको नामावली, नीजहरुले प्राप्त गरेको पारिश्रमीक, भत्ता तथा सुविधा, सो सिमितिले गरेका काम कारवाहीको विवरण र सो सिमितिले कुनै सुभाव दिएको भए सो को विवरणः

कम्पनीमा गैर कार्यकारी सञ्चालकको संयोजकत्वमा हाल देहाय बमोजिमका सदस्यहरु रहेको एक लेखापरीक्षण समिति रहेको छ ।

ऋ.सं.	नम	पद
٩	सञ्चालक श्री रामकृष्ण शर्मा बाग्ले	संयोजक
२	सञ्चालक श्री स्यामसन ज.व.राणा	सदस्य
ą	कम्पनी सचिव श्री तेज वहादुर रानामगर	सदस्य सचिव

लेखापरीक्षण सिमितिले नेपाल राष्ट्र बैक लगायत बाह्य तथा आन्तरिक लेखापरीक्षकबाट प्राप्त निरीक्षण प्रतिवेदन उपर विस्तृत अध्ययन तथा छलफल गिर सोको सुधार एवं कार्यान्वयनका लागि सञ्चालक सिमिति समक्ष आफनो राय सुभाव सिहत उक्त प्रतिवेदन पेश गर्ने गरेको छ। लेखापरीक्षण सिमितिका संयोजक तथा सदस्यलाई बैठक भत्ता बापत रु.६,०००/- तथा पदाधिकारी (सदस्य सिचव) लाई खर्चको रुपमा रु.६,९००/-प्रदान गर्ने बाहेक अन्य कुनै किसिमको भत्ता तथा सुविधा प्रदान गिरएको छैन।

ध. संचालक, प्रबन्ध संचालक, कार्यकारी प्रमुख, कम्पनीका आधारभूत शेयरधनी वा निजको निजकका नातेदार वा निज संलग्न रहेको फर्म, कम्पनी वा संगठीत संस्थाले कम्पनीलाई कुनै रकम बुक्ताउन बाँकी भए सो कुरा

सञ्चालक, कार्यकारी प्रमुख, कम्पनीका आधारभूत शेयरधनी वा नीजको निजकको नातेदार वा नीज संलग्न रहेको फर्म, कम्पनी वा संगठित सस्थाले कम्पनीलाई बुभाउन कुनै पिन किसिमको रकम बांकि रहेको छैन ।

न. संचालक, प्रबन्ध संचालक, कार्यकारी प्रमुख तथा पदाधिकारीहरुलाई भुक्तानी गरिएको पारिश्रमिक, भत्ता तथा सुविधाको रकम

यस आर्थिक वर्षमा सञ्चालक सिमितिका सदस्यलाई वैठक भत्ता रु.५,३३,०००/-(पाँच लाख तेत्तिस हजार मात्र) तथा लेखापरीक्षण सिमिति, जोखिम व्यवस्थापन सिमिति, कर्मचारी सेवा सुविधा सिमिति एवं सम्पत्ति शुद्धीकरण निवारण सम्बन्धी सिमितिका सदस्यहरुलाई बैठक भत्ता रु.२,५६,०००/-(दुई लाख छपन्न हजार मात्र) बाहेक अन्य कुनै भत्ता सुविधा एवं पारिश्रमीक प्रदान गरिएको छैन । कार्यकारी प्रमुखलाई यस वर्ष तलव भत्ता, अन्य सुविधा तथा बोनश समेत गरि कुल रु.७२,७०,४६२/-(बहत्तर लाख सत्तरी हजार चार सय बैसट्टी मात्र) प्रदान भएको छ ।

Ч.	शेयरधनीहरुले	बाभ्जालन	बााक	रहका	लाभाशका	रकम
4+	11 114 116 111	30.441.1	1114	10.41	*********	1-4-14

यस आर्थिक वर्षको अन्त्य २०७८ आषाढ मसान्तमा कम्पनीका शेयरधनीहरुले लाभाँश रकम रु.५३,४४,७९९/- बुिफ लिन बाँकि रहेको छ ।

- फ. दफा १४९ बमोजिम सम्पत्ति खरीद वा विक्री गरेको कुराको विवरण
 यस वर्ष कम्पनीले कुनै प्रकारको अचल सम्पत्ति खरीद वा विक्री गरेको छैन ।
- ब. दफा १७५ बमोजिम सम्बद्ध कम्पनी विच भएको कारोवारको विवरण अन्य कुनै कम्पनीसंग सम्बन्ध रहि यस कम्पनीले कुनै कारोवार गरेको छैन ।
- भ. यस ऐन तथा प्रचिलत कानुन बमोजिम सञ्चालक सिमितिको प्रतिवेदनमा खुलाउनु पर्ने अन्य कुनै कुरा सञ्चालक सिमितिले कम्पनी ऐन तथा अन्य प्रचिलत कानुन बमोजिम खुलाउनु पर्ने अन्य कुरा हाललाई नरहेको ।
- म. अन्य आवश्यक कुराहरुअन्य आवश्यक खुलाउनु पर्ने कुरा हाललाई केही नभएको ।

उमेश भगत प्रधानाङ्ग	स्यामसन ज.व.राणा	ममता अधिकारी
सञ्चालक	सञ्चालक	सञ्चालक
दिनेशराज जोशी	रामकृष्ण शर्मा वाग्ले	महेश प्रसाद अधिकारी
सञ्चालक	सञ्चालक	सञ्चालक
	शशिराज पाण्डे	
	अध्यक्ष	

धितोपत्र दर्ता तथा निष्काशन नियमावली २०७३ नियम २६ को उप-नियम (२) संग सम्बन्धित अनुसूचि-१५ अनुसारको बिवरण ।

(१) संचालक समितिको प्रतिवेदन : यसै पुस्तिकामा प्रकाशित गरिएको छ ।

(२) लेखापरीक्षकको प्रतिवेदन: यसै पुस्तिकामा प्रकाशित गरिएको छ।

(३) लेखापरीक्षण भएको वित्तीय विवरण: यस आर्थिक वर्षको लेखापरीक्षण भएको बासलात, नाफा नोक्सान हिसाव, नगद प्रवाह बिवरण लगायत सम्बद्ध अनुसूचीहरु एवं NFRS अनुसारको वित्तीय विवरण समेत यसै प्रतिवेदनमा प्रकाशित गरिएको छ ।

(४) कानूनी कारबाही सम्बन्धि विवरण :

- (क) यस आर्थिक वर्षमा संस्थाले वा संस्थाको विरुद्ध कुनै प्रकारको मुद्दा दायर भएको छैन
- (ख) संस्थाको संस्थापक वा संचालकले वा संस्थापक वा संचालकको विरुद्धमा प्रचलित नियमको अवज्ञा वा फौज्दारी अपराध गरेको सम्बन्धमा क्नै प्रकारको मृद्दा दायर गरेको वा भएको छैन ।
- (ग) संस्थाको कुनै संस्थापक वा संचालक विरुद्ध आर्थिक अपराध गरेको सम्बन्धमा कुनै प्रकारको मुद्दा दायर भएको छैन ।

(५) संगठित संस्थाको शेयर कारोवार तथा प्रगति सम्बन्धी विश्लेषण :

- (क) धितोपत्र बजारमा संस्थाको शेयर कारोवार सकारात्मक रुपमा रहेको बुिफएको तथा यस संस्थाको शेयर खरिद बिक्री समेत न्यून रुपमा हुने गरेको तलको बिवरणबाट समेत हुने देखिन्छ।
- (ख) यस आर्थिक वर्षको त्रयमासिक अविधमा संस्था शेयरको कारोवार देहाय अनुसार भएको छ । (श्रोत : नेपाल स्टक एक्सचेन्ज लि। को तथा यस संस्थाको website)

त्रयमासिक	शेयरको	शेयरको	शेयरको अन्तिम	शेयर कारोबार	कुल कारोबार
अवधि	अधिकतम मुल्य	न्युनतम मुल्य	मुल्य	संख्या	दिन
प्रथम त्रयमास	२२०	१४७	१९२	२२६८	६२
दोश्रो त्रयमास	२२०	१७४	२००	२२५८	५८
तेश्रो त्रयमास	२८०	१९७	२५७	४६८४	५९
चौथो त्रयमास	४९९	२३०	४८९	१७५३३	६५

(श्रोत: नेपाल स्टक एक्सचेन्ज लि.को website)

(६) समस्या तथा चुनौति :

कोभिड-१९ को विश्वव्यापी महामारीको प्रभाव पारिरहेको वर्तमान अवस्था र यसले आर्थिक क्षेत्रमा सिथिलता आएको कारण गुणस्तरीय कर्जा लगानीको माग तुलनात्मक रुपमा कम भएको छ । यसवाहेक, वित्तीय क्षेत्रमा अनपेक्षित अधिक तथा न्यून तरलताको अवस्था वारम्वार सतहमा देखिनु, सरकारी स्तरबाट हुने विकास निर्माणका कार्यहरु (पूँजीगत खर्च) मा अपेक्षाकृत वृद्धि हुन नसक्नु, तरलताको अवस्था असहज भई लगानीयोग्य रकमको अभावको अवस्था आउनु, व्याजदरमा अस्वस्थ प्रतिस्पर्धाको स्थिति देखिनु, न्यून आर्थिक वृद्धि लगायत वित्तीय क्षेत्रमा देखिएको दक्ष कर्मचारीको अभाव जस्ता समस्याहरु नै यस वित्तीय संस्थाको मुख्य समस्या तथा चुनौतिका रुपमा रहेका छन् । यस वाहेक, न्यून पूँजी, सिमित शाखा सन्जाल, "क" र "ख" वर्गका वित्तीय संस्थाहरुसंग गर्नुपर्ने प्रतिस्पर्धा, कित्तपय कारोवारहरुमा नियामकीय प्रतिवन्धको अवस्था जस्ता तात्कालिक तथा दिर्घकालिक प्रकृतिका समस्या तथा चुनौतिहरुले वित्त कम्पनीको समग्र

कारोवार प्रभावित हुदै आएको छ र यस चूनौतिलाई आत्मसात गर्दै कम्पनीको व्यवसायीक कारोवारलाई निरन्तरत दिनुपर्ने अवस्था छ ।

(७) संस्थागत सुशासन:

संस्थागत सुशासन कायम राख्न नेपाल राष्ट्र बैक तथा अन्य नियमनकारी निकायहरुबाट प्राप्त निर्देशनहरुलाई उच्च प्राथमिकताका साथ पालना गर्दे आइएको छ । वित्तीय सस्थालाई नियम संगत संचालनका लागि लेखापरीक्षण समिति, जोखीम व्यवस्थापन समिति, सम्पत्ति शुद्धीकरण निवारण सम्बन्धि समिति, कर्मचारी सेवा सुविधा समिति तथा विभिन्न तहका कर्जा समिति लगायतका अन्य आवश्यक समिति तथा उप समितिहरु गठन गरिएको छ । वित्तीय कारोवारलाई व्यवस्थित तथा नियमित गर्न संस्थाबाट विभिन्न विनियम तथा नीति नियम एवं कार्यविधिहरु तर्जुमा गरि लागु गरिएको छ जसले संस्थागत सुशासन कायम निकै सहयोग पुगेको छ ।

यस बाहेक लेखापरीक्षण सिमितिबाट संस्थाको लेखापरीक्षणको क्रममा प्राप्त हुने आन्तरिक तथा बाह्य लेखापरीक्षकका प्रितिवेदन लगायत नेपाल राष्ट्र बैंकको स्थलगत निरीक्षण प्रितिवेदन उपर व्यवस्थापनसंग आवश्यक छलफल एवं जानकारी लिई सो सुधार गर्न गराउन संचालक सिमितिमा पेश गिर संस्थागत सुशासन सम्बन्धमा संस्था सिक्रय रुपमा कृयाशिल रिह आएको छ ।



PAN: 606212834

INDEPENDENT AUDITOR'S REPORT

TO THE SHAREHOLDERS OF SHREE INVESTMENT AND FINANCE COMPANY LIMITED

Report on the Audit of the Financial Statements

Opinion

We have audited the financial statements of Shree Investment and Finance Company Limited (referred to as the "Company"), which comprise the statement of financial position as at 31 Ashad 2078 (15 July 2021), and the statement of profit or loss, statement of other comprehensive income, statement of cash flows, statement of changes in equity for the year then ended and notes to the financial statements, including summary of significant accounting policies.

Pratik Khanal & Associates

In our opinion, the accompanying financial statements present fairly, in all material respects, the financial position of the Company as at 31 Ashad 2078 (15 July 2021), its financial performance and its cash flows for the year then ended in accordance with Nepal Financial Reporting Standards (NFRSs).

Basis for Opinion

We conducted our audit in accordance with Nepal Standards on Auditing (NSAs). Our responsibilities under those standards are further described in the Auditor's Responsibilities for the Audit of the Financial Statements section of our report. We are independent of the Company in accordance with ICAN's Handbook of Code of Ethics for Professional Accountants, together with the ethical requirements that are relevant to our audit of financial statements in Nepal, and we have fulfilled our other ethical responsibilities in accordance with these requirements and the ICAN's Handbook of Code of Ethics for Professional Accountants. We believe that the audit evidence we have obtained is sufficient and appropriate to provide a basis for our opinion.

Key Audit Matters

Key audit matters are those matters that, in our professional judgement, were of most significance in our audit of the financial statements of the current period. These matters were addressed in the context of our audit of the financial statements as a whole, and in forming our opinion thereon, and we do not provide a separate opinion on these matters.

We have determined the matters described below to be the key audit matters to be communicated in our report.

a) Information Technology ('IT') systems and controls impacting financial reporting in relation to the Company

Key Audit Matter

How our audit addressed the key audit matter

The IT environment of the Company is complex and involves a large number of independent and interdependent IT systems used in the operations of the Company for processing and recording a large volume of transactions at numerous locations.

In assessing the integrity of the IT systems relevant for financial reporting, our team obtained an understanding of the IT infrastructure and IT systems relevant to the Company's financial reporting process for evaluation and testing of relevant IT general controls and IT application controls

Lalitpur, Nepal, Contact No.: 9851205670, 9851079367, Email: pkhanal@pka.com.np

The accuracy and reliability of the financial reporting process depends on the IT systems and the related control environment, including:

- IT general controls over user access management and change management across applications, networks, database, and operating systems;
- IT application controls.

Due to the pervasive nature, complexity and importance of the impact of the IT systems and related control environment on the Company's financial reporting process, we have identified testing of such IT systems and related control environment as a Key Audit Matter for the current year audit.

We gathered a comprehensive understanding of IT applications landscape implemented at the Company. It was followed by process understanding, mapping of applications to the same and understanding financial risks posed by people-process and technology.

We also assessed the operating effectiveness of controls over granting, removal and periodical review of access rights. We further tested segregation of duties, including preventive controls to ensure that access to change applications, the operating system or databases in the production environment were granted only to authorized personnel.

Other areas that were assessed under the IT control environment was whether requests for access to systems were appropriately logged, reviewed and authorized. Entity level controls pertaining to policy and procedure and Business continuity plan assessment due impact of COVID-19 was also part of our audit procedure.

Where deficiencies were identified, we tested compensating controls or performed alternate procedures.

 Identification and provisioning for non-performing assets ('NPAs') in relation to the Company

Total Loans and Advances (Net of Provision) as at 31 Ashad 2078: NPR 4,550.12 million; Provision for NPA as at 31 Ashad 2078: NPR 26.54 million

(Refer Schedule 4.6, 4.7 and Note 3.4.5 of Schedule 3 and Notes 5.2.2 (c) of Schedule 5 to the financial statements)

Key Audit Matter

The Nepal Rastra Bank ("NRB") guidelines on recognition of Interest Income and Unified Circular prescribes the prudential norms for Income Recognition, Identification and Classification of Non-Performing Advances and Provisioning for Loans and Advances.

The Company is also required to apply its judgement to determine the identification and provision required against NPAs by applying quantitative as well as qualitative factors.

How our audit addressed the key audit matter

Our key procedures included, but were not limited to, the following:

- We understood the process & controls, tested the design and operating effectiveness of key controls, including IT based controls, focusing on the following:
- a) Approval of new lending facilities against the Company's credit policies and the performance of annual loan assessments.
- b) Controls over the monitoring of credit quality which amongst other things included, the monitoring of overdue reports, drawing power



The risk of identification of NPAs is affected by factors like stress and liquidity concerns in certain sectors.

The provisioning for identified NPAs is estimated based on ageing and classification of NPAs, recovery estimates, value of security and other qualitative factors and is subject to the minimum provisioning norms specified by NRB and impairment of risk assets as per para 59 of NAS 39.

The identification of NPAs and provisioning for advances require significant level of estimation and given its significance to the overall audit including possible observation by NRB which could result into disclosure in the financial statements.

Considering the significance of the above matter to the financial statements, the heightened regulatory inspections and significant auditor attention required, we have identified this as a Key Audit Matter for the current year audit.

limit, pending security creation.

- Identification and classification of NPAs in line with NRB's circular, the impairment requirement as per para 59 of NAS 39 and certain qualitative aspects; and
- d) Assessment of adequacy of NPA provisions being the higher of NRB norms and NAS 39.
- To test the identification of loans with default events and other triggers, we selected a sample of performing loans and independently assessed as to whether there was a need to classify such loans as NPAs.
- Performed inquiries with the credit and risk departments to ascertain if there were indicators of stress or an occurrence of an event of default in a particular loan account or any product category which needed to be considered as NPA.
- Held specific discussions with the management of the Company on sectors where there is perceived credit risk and the steps taken to mitigate the risks to identified sectors.
- Selected samples for standard accounts, default but standard accounts and overdue accounts and assessed compliance with NRB circular on COVID-19 Relief Package.
- As per our review of the impairment calculation, we noted that the impairment is calculated higher of the following prescribed method:
 - i. NRB Regulation;
 - NFRS Pronouncement with specific reference to para 59 of NAS 39.
- c) Provisions for litigation and taxation and contingent liabilities in relation to the Company (Schedule 4.28 read with Note 5.6 of Schedule 5 to the financial statements)

Key Audit Matter

The Company has ongoing legal and tax cases which is pending in different courts of Nepal. Significant management judgement is needed in determining whether an obligation exists and whether a provision should be recognized as at the reporting date, in accordance with the accounting criteria set under Nepal Accounting Standard 37 -

How our audit addressed the key audit matter

Our key procedures included, but were not limited to, the following:

- Obtained an understanding of the Company's process for determining tax liabilities, tax provisions and contingent liabilities pertaining to taxation matters;
- Obtained list of cases / matters in respect of



Provisions, Contingent Liabilities and Contingent Assets ('NAS 37'), or whether it needs to be disclosed as a contingent liability.

Further, significant judgements are also involved in measuring such obligations, the most significant of which are:

- Assessment of liability: Judgement is involved in the determination of whether an outflow in respect of identified material matters are probable and can be estimated reliably
- Adequacy of provisions: The appropriateness of assumptions and judgements used in the estimation of significant provisions; and
- Adequacy of disclosures of provision for liabilities and charges, and contingent liabilities.

We determined the above area as a Key Audit Matter in view of associated uncertainty relating to the outcome of these matters which requires application of judgment in interpretation of law.

- which litigations were outstanding as at reporting date.
- Evaluated the merit of the subject matter under consideration with reference to the grounds presented therein and available independent legal / tax advice;
- Review and analysis of evaluation of the contentions of the Company through discussions, collection of details of the subject matter under consideration, the likely outcome and consequent potential outflows on those issues;
- Further, we assessed whether the disclosures related to significant litigation and taxation matters were appropriate and adequate in terms of whether the potential liabilities and the significant uncertainties were fairly presented.

Information other than the Financial Statements and Auditor's Report thereon

The Board of Directors are responsible for the other information. The other information comprises the information included in the Report of the Board of Directors (BOD), including annexures to the BOD's Report, but does not include the financial statements and our auditor's report thereon. Our opinion on the financial statements does not cover the other information and we do not express any form of assurance conclusion thereon. In connection with our audit of the financial statements, our responsibility is to read the other information and, in doing so, consider whether the other information is materially inconsistent with the financial statements or our knowledge obtained in the audit or otherwise appears to be materially misstated.

If, based on the work we have performed, we conclude that there is a material misstatement of this other information, we are required to report that fact. We have nothing to report in this regard.

Responsibilities of Management and Those Charged with Governance for the Financial Statements

Management is responsible for the preparation and fair presentation of the financial statements in accordance with NFRSs and for such internal control as management determines is necessary to enable the preparation of financial statements that are free from material misstatement, whether due to fraud or error.

In preparing the financial statements, management is responsible for assessing the Company's ability to continue as a going concern, disclosing, as applicable, matters related to going concern and using the going concern basis of accounting unless management either intends to liquidate the Company or to cease operations, or has no realistic alternative but to do so.

Those charged with governance are responsible for overseeing the Company's financial reporting process.

Auditor's Responsibility for Audit of the Financial Statements

Our objectives are to obtain reasonable assurance about whether the financial statements as a whole are free from material misstatement, whether due to fraud or error, and to issue an auditor's report that includes our opinion. Reasonable assurance is a high level of assurance, but is not a guarantee that an audit conducted in accordance with NSAs will always detect a material misstatement when it exists. Misstatements can arise from fraud or error and are considered material if, individually or in the aggregate, they could reasonably be expected to influence the economic decisions of users taken on the basis of these financial statements.

As part of an audit in accordance with NSAs, we exercise professional judgment and maintain professional skepticism throughout the audit. We also:

- Identify and assess the risks of material misstatement of the financial statements, whether due to fraud or error, design and perform audit procedures responsive to those risks, and obtain audit evidence that is sufficient and appropriate to provide a basis for our opinion. The risk of not detecting a material misstatement resulting from fraud is higher than for one resulting from error, as fraud may involve collusion, forgery, intentional omissions, misrepresentations, or the override of internal control.
- Obtain an understanding of internal control relevant to the audit in order to design audit procedures
 that are appropriate in the circumstances, but not for the purpose of expressing an opinion on the
 effectiveness of the Company's internal control.
- Evaluate the appropriateness of accounting policies used and the reasonableness of accounting estimates and related disclosures made by management.
- Conclude on the appropriateness of management's use of the going concern basis of accounting and, based on the audit evidence obtained, whether a material uncertainty exists related to events or conditions that may cast significant doubt on the Company's ability to continue as a going concern. If we conclude that a material uncertainty exists, we are required to draw attention in our auditor's report to the related disclosures in the financial statements or, if such disclosures are inadequate, to modify our opinion. Our conclusions are based on the audit evidence obtained up to the date of our auditor's report. However, future events or conditions may cause the Company to cease to continue as a going concern.
- Evaluate the overall presentation, structure and content of the financial statements, including the
 disclosures, and whether the financial statements represent the underlying transactions and events in
 a manner that achieves fair presentation.

We communicate with those charged with governance regarding, among other matters, the planned scope and timing of the audit and significant audit findings, including any significant deficiencies in internal control that we identify during our audit.

We also provide those charged with governance with a statement that we have complied with relevant ethical requirements regarding independence, and to communicate with them all relationships and other matters that may reasonably be thought to bear on our independence, and where applicable, related safeguards.

From the matters communicated with those charged with governance, we determine those matters that were of most significance in the audit of the financial statements of the current period and are therefore the key audit matters. We describe these matters in our auditor's report unless law or regulation precludes public disclosure about the matter or when, in extremely rare circumstances, we determine that a matter should not be communicated in our report because the adverse consequences of doing so would reasonably be expected to outweigh the public interest benefits of such communication.

Report on the Other Legal and Regulatory Requirements`

We have obtained information and explanations asked for, which, to the best of our knowledge and belief, were necessary for the purpose of our audit. In our opinion, statement of financial position as at 15 July 2021 (31 Ashad 2078), statement of profit or loss, statement of other comprehensive income, statement of changes in equity and statement of cash flows, have been prepared in accordance with the requirements of the Companies Act, 2063 and are in agreement with the books of account maintained by the Company; and proper books of account as required by law maintained by the Company including relevant records relating to preparation of the aforesaid financial statements have been kept so far as it appears from our examination of those books and records of the Company.

In our opinion, so far as appeared from our examination of the books, the Company has maintained adequate capital funds and adequate provisions for possible impairment of assets in accordance with the directives of Nepal Rastra Bank.

To the best of our information and according to explanations given to us and so far appeared from our examination of the books of account of the company we have not come across cases where Board of Directors or any employees of the Company have acted contrary to the provisions of law relating to the accounts, or committed any misappropriation or caused loss or damage to the Bank and violated any directives of Nepal Rastra Bank or acted in a manner to jeopardize the interest and security of the Company, its depositors and investors.

Pratik Khanal

Pratik Khanal & Associates Chartered Accountants

Thapaguan, New Baneshwor, Kathmandu

countants

Date: 30 November 2021

UDIN No: 211202CA01094mLWPE

वित्तीय अवस्थाको विवरण (वासलात) २०७८ असार ३१ सम्म (सन् २०२१ जुलाई १५ सम्म)

रकम रु. मा

विवरण	नोट	आषाढ मसान्त २०७८	आषाढ मसान्त २०७७
सम्पत्ति			
नगद तथा नगद समान	٧.٩	४९४,२८७,५४१	१,००९,०३१,९३७
नेपाल राष्ट्र बैंकमा रहेको मौज्दात तथा लिनु पर्ने रकम	8.2	२१२,३१४,२४१	१९४,२२८,३४०
बैंक तथा वित्तीय संस्थामा मौज्दात	٧.३	_	_
व्युत्पन्न (डेरिभेटिभ) वित्तीय उपकरण	8.8	_	_
अन्य व्यापारिक सम्पत्तिहरू	8.4	_	_
बैंक तथा वित्तीय संस्थालाई दिएको कर्जा तथा सापटी	४.६	२६२,०४८,५००	२१३,३४५,०००
ग्राहकलाई दिएको कर्जा तथा सापटी	४.७	४,२८७,४६४,३०१	४,४३१,६३२,१३७
धितोपत्रमा लगानी	४.८	२,४४१,८६४,९६४	५४३,८२३,९०९
चालु कर सम्पत्ति	8.9	१४,२२३,४५८	५,५१२,४०८
सहायक संस्थामा लगानी	8.90	_	_
सम्बद्ध संस्थामा लगानी	४.११	_	_
लगानी सम्पत्ति	४.१२	_	_
सम्पत्ति तथा उपकरण	४.१३	११३,७७४,०२३	११७,५४५,०१४
गुडवील (ख्याती) र अर्मुत सम्पत्ति	8.98	१,४२१,५३०	१,६८०,८९२
स्थगन कर सम्पत्ति	४.१५	_	_
अन्य सम्पत्तिहरु	४.१६	७४,२११,७०५	५,६३०,१४६
कुल सम्पत्ति		७,९०१,६११,२७३	६,५२३,४२९,७९३

विवरण	नोट	आषाढ मसान्त २०७८	आषाढ मसान्त २०७७
बायित्वहरु			
बैंक तथा वित्तीय संस्थालाई तिर्न बाँकी	४.१७	६५८,६१९,४९०	१९९,६४०,७४७
नेपाल राष्ट्र बैंकलाई तिर्न वाँकी	४.१८	_	३५,३९६,६५८
व्युत्पन्न (डेरिभेटिभ) वित्तीय उपकरण	४.१९	_	_
ग्राहकको निक्षेप	8.20	५,८८४,२९२,४६८	५,०६२,९४६,७५३
सापटी	४.२१	_	_
चालु कर दायित्व	8.8	_	_
व्यवस्था	8.22	_	_
स्थगन कर दायित्व	४.१५	२२,७२४,३१८	९,४३७,८९०
अन्य दायित्व	४.२३	५६,७९१,५०७	५८,३७३,१५०
जारी गरिएको ऋणपत्र	8.28	-	_
सुरक्षण नराखिएको सहायक आविधक दायित्व	४.२५	_	_
कुल दायित्वहरू इस्विटी		६,६२२,४२७,७८३	५,३६५,७९५,१९८
इस्विटी			
शेयर पूँजी	४.२६	८८०,१३४,८८०	८ ५९,०३४,०००
शेयर प्रिमियम		_	-
संचित मुनाफा		९९,४३८,२४६	८८,३६४,९८४
जगेडा कोषहरु	४.२७	२८९,६१०,३६४	२३९,२३३,६०९
शेयरधनीहरुलाई वाँडफाड योग्य कुल इन्विटी		१,२७९,१८३,४९०	१,१५७,६३४,५९४
गैर नियन्त्रित स्वार्थ		_	_
क्ल इक्विटी		१,२७९,१८३,४९०	१,१५७,६३४,५९४
कूल बायित्व र इन्विटी		७,९०१,६११,२७३	६,५२३,४२९,७९३
संभावित दायित्व तथा प्रतिवद्धता	४.२८	३८,८०२,६४६	४३,१०१,द९८
प्रति शेयर खुद सम्पत्ति		१४३.७१	१३९.६४

NI (1 1 / 9 / 11 11 /1		(" 7.	(42.42
रमेश कठायत वित्त प्रमुख	लिलामणि न्यौपाने प्रमुख कार्यकारी अधिकृत	ममता अधिकारी सञ्चालक	प्रतिक खनाल
रामकृष्ण शर्मा वाग्ले सञ्चालक	महेश प्रसाद अधिकारी सञ्चालक	उमेश भगत प्रधानाङ्ग सञ्चालक	लेखापरीक्षक प्रतिक खनाल एण्ड एसोसिएट्स चार्टर्ड एकाउन्टेन्टस्
स्यामसन ज.व.राणा	दिनेशराज जोशी	शशिराज पाण्डे	
सञ्चालक	सञ्चालक	अध्यक्ष	
}			

ठेगाना : काठमाडौं मिति : नोभेम्बर ३०, २०२१

नाफा नोक्सान विवरण

१ श्रावण २०७७ देखि ३१ असार २०७८ सम्म (१६ जुलाइ २०२० देखि १४ जुलाइ २०२१ सम्म)

रकम रु. मा

विवरण	नोट	यस वर्ष	गत वर्ष
ब्याज आम्दानी	8.79	६६७,४१२,७३९	७३१,३८७,८७६
ब्याज खर्च	8.30	४५१,१३०,५२४	४७२,००२,७ ८ १
बुद ब्याज आम्दानी		२१६,३८२,२१६	२४९,३⊏४,०९६
शूल्क तथा कीमसन आम्दानी	४.३१	२६,३७०,३३४	३८,०७६,६९७
शूल्क तथा कमिसन खर्च	४.३२	६८५,४१६	२६,६१९
खुद शुल्क र कमिसन आम्दानी		२४,६८४,९१८	३८,०५०,०७९
खुद ब्याज, शूल्क र कमिसन आम्दानी		२४२,०६७,१३३	२९७,४३४,१७४
खुद कारोबार आम्दानी	४.३३	-	-
अन्य सञ्चालन आम्दानी	8.38	५४, ८१५,९६६	४,६५५,४८६
कुल सञ्चालन आम्दानी		२९६,८८३,१००	३०२,०९०,६६१
कर्जा तथा अन्य हानीको नोक्सानी व्यवस्था/(फिर्ता)	४.३५	७,८१०,१९२	२९,८३४,४८९
खुद सञ्चालन आम्दानी		२८९,०७२,९०७	२७२,२५५,०८०
सञ्चालन खर्च			
कर्मचारी खर्च	४.३६	७८,००६,९१०	७ _{१,} ७ _८ ६,७४७
अन्य सञ्चालन खर्च	४.३७	३९,४२७,१९८	३६,७६६,७१७
ह्रास कट्टी / परिशोधन	४.३८	६,९३५,५१४	६,१४४,८६६
सञ्चालन मुनाफा		१६४,७०३,२८४	१५७,५५६,७५०
गैर सञ्चालन आम्दानी	8.39	-	-
गैर सञ्चालन नोक्सानी	8.80	-	-
आयकर अधिको मुनाफा		१६४,७०३,२८४	१५७,५५६,७५०
आयकर खर्च	४.४१		
चालु कर		५१,३९६,९२८	४७,४५९,५६०
स्थगन कर		(9,940,364)	(१,८२३,८५३)
यस अवधिको नाफा		११४,४५६,७३२	१११,९२१,०४२
नाफा वाँडफांड			
संस्थाका शेयरधनी		११४,४५६,७३२	१११,९२१,०४२
गैर नियन्त्रित स्वार्थ		-	-
यस अवधिको लागि मुनाफा		११४,४५६,७३२	१११,९२१,०४२
प्रति सेयर आम्दानी			· ·
प्रति सेयर आधारभूत आम्दानी		१२.८६	१३.५०
प्रति सेयर डाइलुटेड आम्दानी		१२.८६	१३.५०

रमेश कठायत	लिलामणि न्यौपाने	ममता अधिकारी	प्रतिक खनाल
वित्त प्रमुख	प्रमुख कार्यकारी अधिकृत	सञ्चालक	
रामकृष्ण शर्मा वाग्ले सञ्चालक	महेश प्रसाद अधिकारी सञ्चालक	उमेश भगत प्रधानाङ्ग सञ्चालक	लेखापरीक्षक प्रतिक खनाल एण्ड एसोसिएट्स चार्टर्ड एकाउन्टेन्टस्
स्यामसन ज.व.राणा	दिनेशराज जोशी	शशिराज पाण्डे	
सञ्चालक	सञ्चालक	अध्यक्ष	

ठेगाना : काठमाडौं मिति : नोभेम्बर ३०, २०२१

अन्य विस्तृत आम्दानीको विवरण

१ श्रावण २०७७ देखि ३१ असार २०७८ सम्म (१६ जुलाइ २०२० देखि १४ जुलाइ २०२१ सम्म)

रकम रु. मा

विवरण	यस वर्ष	गत वर्ष
यस वर्षको मुनाफा	११४,४५६,७३२	१११,९२१,०४२
आयकर पछिको अन्य विस्तृत आम्दानी		
क) नाफा/नोक्सान मा पुन:वर्गिकरण नगरिने बुदाँहरु		
फेयर मुल्यमा मुल्याङ्गन गरिएका इक्विटी उपकरणका लगानी भएका नाफा/(नोक्सान)	४८,१२२,६७६	१७,२९७,५८०
पुनःमुल्याङ्गनबाट भएका नाफा/(नोक्सान)		
परिभाषित लाभ योजनाबाट विमाङ्किक नाफा/(नोक्सान)		
माथि उल्लेख गरिएका वुँदाहरुको आयकर	(१४,४३६,८०३)	(५,१८९,२७४)
नाफा/नोक्सानमा पुन:वर्गिकरण नगरिएका अन्य खुद विस्तृत आम्दानी	३३,६८४,८७३	१२,१०८,३०६
ख) नाफा/नोक्सानमा पुनःवर्गिकरण गरिएका वा गर्न सिक्ने बुदाँहरु		
नगद प्रवाहको हेजिङ्गबाट भएको नाफा/(नोक्सान)	-	-
विदेशी विनिमय संचालनको वित्तिय सम्पत्ति विनिमयबाट भएको सटही नाफा/(नोक्सान)	-	-
माथि उल्लेख गरिएका वुँदाहरुको आयकर	_	-
नाफा / नोक्सानमा पुनःवर्गिकरण	-	_
नाफा/नोक्सानमा पुन:वर्गिकरण गरिएका वा गर्न सिकने अन्य खुद विस्तृत आम्दानी	_	-
ग) इक्विटी विधीबाट मुल्याङ्कन गरिएको सम्बद्ध कम्पनीको अन्य विस्तृत आम्दानीमा हिस्सा	-	-
यस वर्षको आयकर पछिको अन्य विस्तृत आम्दानी	३३,६८४,८७३	१२,१०८,३०६
यस वर्षको कूल विस्तृत आम्दानी	१४८,१४२,६०५	१२४,०२९,३४८
कूल विस्तृत आम्दानीको वाँडफाँड		
संस्थाको इन्विटी शेयरधनी	१४८,१४२,६०५	१२४,०२९,३४८
गैर नियन्त्रित स्वार्थ		_
कूल विस्तृत आम्दानी	१४८,१४२,६०५	१२४,०२९,३४८

रमश कठायत वित्त प्रमुख	
रामकृष्ण शर्मा वाग्ले सञ्चालक	
स्यामसन ज.व.राणा	

ठेगाना : काठमाडौं मिति : नोभेम्बर ३०, २०२१

सञ्चालक

लिलामणि न्यौपाने प्रमुख कार्यकारी अधिकृत

महेश प्रसाद अधिकारी सञ्चालक दिनेश राज जोशी

दिनेश राज जोशी सञ्चालक **ममता अधिकारी** सञ्चालक

उमेश भगत प्रधानाङ्ग सञ्चालक

शशिराज पाण्डे अध्यक्ष प्रतिक खनाल

लेखापरीक्षक प्रतिक खनाल एण्ड एसोसिएट्स चार्टर्ड एकाउन्टेन्टस् रकम रु. मा

औ इन्नेष्टमेन्ट एण्ड फाइनान्स कम्पनी लिमिटेड इन्वीटीमा भएको परिवंतनको विवरण २०७८ असार मसान्त सम्म (सन् २०२९ जुलाई १४ सम्म)

विवरण						1						
	4		4		4	सस्याका शयरवर्गाका गामत	וחומיו וחוחם	4	1	-	4	4
माजन १ २०% मोजनान	शवर तेवा	शवर ।प्रामवम	साधारण जगहा काव	संदर्धा यदबढ काव	ानयमनकारा काष	कतर में ज काब	तुन:मुल्याङ्कन काष	साचत मुनाफा	व्यंत्र काव	Ŧ F	गर मितान्त्रत स्वाय	जन्म। शक्वटा
N. 1. 1. 1. 1. 1. 1. 1. 1. 1. 1. 1. 1. 1.	مون٥٥٥ وكالم	'	ነጻ አ' ሁኔው' ነል አ	1	(ಕ್ರಿಕ್ಕನ್ನ ಕ್ರವಿ	14,0cc, 8 46	1	40€, 380, 383	र,६३४,८५९	4,44,445,480	1	1,4-41,4%,% \$0
पुनः स्थापना								४०६,६४१		४०५,३१०४		४०५,६४१
समायोजन										•		'
साउन १, २०७६ समायोजीत/पुनः स्थापित मौज्बात	240,000,000		ક્રિક્ષ, ઉદ્દવ, પ્રજ	•	ಶಿ ಕತ್ತಕ್ಕಿಕ್ಕಿ	१४,०८८,४१	•	१०६,४८३,३९४	3,534,559	4,99,305,883	•	8,9,505,87P
यस वर्षको विस्तृत आम्बानी												
यस वर्षको मुनाफा				•		-	-	८४०'६२'५५५		८४०,१५१,१११	•	८.८०'६२५'६५
कर पश्चातको अन्य विस्तृत आम्दानी										-	•	
फेयर मुल्यमा मापन गरिएका इक्षिटी उपकरणका लगानी बाट भाको नाष्टा/तोक्सान)	'	'	'	-	1	93,905,305	1	'		42,405,305	-	49,405,305
पुनः मूल्याङ्गनबाट भएको नाफा/(नोक्सान)	1	'	1	-	1	-	-	1		-	-	'
परिभाषित लाभ योजनाबाट विमाङ्किक नाफा/(नोक्सान)	-	'	'	-	1	1	-	•	1	-	-	'
नगद प्रवाहको हेजिङ्गबाट भएको नाफा/(नोक्सान)	'	'	'	1	-	-				-	-	'
विदेशी वितिमय संचालनको वितिय सम्मति वितिमय बार समाने सन्तरी जाता (जोसमान)	=									-		
पाट मद्रमा तटला पामा/पापताप यस वर्षको विस्तृत आम्दानी	-	'	'		'	93,905,305		२४०,१५,१,११	1	चर्र १,०२०,४५०		चक्रहें 'हेठo'ब्रहे b
जगेडा कोषमा सारिएको रकम	•	'	२२,३८४,२०८	'	२३४,०३३	-	-	(১১,৫২৮)	(393,950)	(9,54,7,9)	-	(१,४३२,३९७)
जगेडा कोषबाट स्थान्तरण भएको रकम	'	'	-	-					-	-	-	'
इक्विटीमा सिधै देखाइएको शेयरधनी सँगको कारोवार	h-										-	'
शेयर निष्काशन	-	'	'	-		-	-				-	'
शेयरमा आधारित भुक्तानी	-	'	'	-	1	1	-			-	-	'
शेयरधनीलाई लाभांश वितरण										-	-	'
वोनश शेयर निष्काशन	००० % १० ७ ४	'	'	-	-	-	-	(96,034,000)		-	-	'
नगद लाभांश भुक्तानी	,	1	'	1	1	1	1	(८६,२६४,०००)		(च६,२६४,०००)	1	(०००'४५४'७००)
अन्य		1						,				
जम्मा योगदान	०००'४६०'১४		'	1	1	1	•	(000'008'806)		(८६,२६४,०००)		(46, 364,000)
असाढ मसान्त २०७७ को मौज्दात	ट-२९,०३४,००० ट-२९,०३४,०००	•	กหก"ห.ห. ใชง กหา	1	৩,४६८,४१७	इह्म , ३११ हम	•	द९,३६४,९५४	දිගත'දිදුද ² දි	አንአ'ጳዩት'ልአየ,	1	ห่งห'่ หะรัดหเช่
साउन १, २०७७ सालको मौज्दात	ट २९,०३४,०००	1	৯৯৯ ১৯৯ ১৯৯	1	৩,४६८,४१७	इहिल (३५) हिल	1	द९,३६५,९५५	ද රහ පිදිසි දි	४ ५४,४६३,७४९,१	1	४१४,४६३,७४९,१
समायोजन / पुनः स्थापना								•		•	1	'

प्रतिक खनाल एण्ड एसोसिएट्स चार्टर्ड एकाउन्टेन्टस्

शक्षिराज पाण्डे अध्यक्ष

दिनेशराज जोशी सञ्चालक

स्यामसन ज.ब.राणा सञ्चालक

उमेश भगत प्रधानाङ्ग सञ्चालक

						संस्थाका शेयरधनीका निमित्त	नीका निमित्त					
اط ط لاما اط ط لاما	शेयर पूँजी	शेयर प्रिमियम	साधारण जगेडा कोष	सटही घटबढ कोष	नियमनकारी कोष	फेयर मूल्य कोष	पुन:मुल्याङ्गन कोष	संचित मुनाफा	अन्य कोष	गम्मा	गैर नियन्त्रित स्वार्थ	जम्मा इक्विटी
साउन १, २०७७ समायोजीत/पुनः स्थापना मौज्दात	८२९,०३४,०००		ลหล"หงb"bob		এ ४६८,४१७	ક્ષ્ટન કર્યકાર		द९,३६४,९ ८ ४	८०६/६८	หงห์หะชัดหษ์ช	•	ห่งห'่ ่
यस वर्षको विस्तृत आम्बानी										•	1	
यस वर्षको मुनाफा	'	-	,	,	-	'	-	८६०,३४४,४ ११		८६०,३४४,४११	-	১৯(১৯৪/৯৮৮
कर पश्चातको अन्य विस्तृत आम्बानी										•	•	
फेयर मुत्यमा मापन गरिएका इक्षिटी उपकरणका	•	•	1	1	,	ಕ್ರಾಕ್ಕಜಸ್ಗಜಿತ	1	1		ಕ್ರಿಕ್ಕೆ ಇಡಿಕ	1	ಕ್ರಿಕ್ಕಿ ಜನ್ನ ಜಡಿತ
लगाना बाट भएक। नाफा/(नाक्सान) पन: मत्याङ्गबाट भएको नाफा/(नोक्सान)	'	'	'	•	•	•	•	'		•	'	
परिभाषित लाभ योजनाबाट विमाङ्किक नाफा/	'		1	1	'		'	1			1	'
(नाक्सान) नगद प्रवाहको हेजिङ्गबाट भएको नाफा /(नोक्सान)	'	'		,	•	•	•	,		•	,	'
विदेशी विनिमय संचालनको वितिय सम्पत्ति विनिमय।												
बाट भएका सटहा नाफा/(नाक्सान) नियमनकारी कोषका लागी समायोजन	1	'	1	'	(%00'30'3)		1	980,30R		1	1	
यस वर्षको विस्तृत आम्दानी	1	1	'	•	(දුරදි,0ඡ්	33,65%,503	•	११४,२६२,न११	'	१४८,१४२,६०५	1	१४८,१४२,६०५
जगेडा कोषमा सारिएको रकम			२२,८९१,३४६		(४,४८६,५८४)	•		(१७,८९३,९६५)	(१०६८०१)	(368,208)	•	(368, 308)
जगेडा कोषबाट स्थान्तरण भएको रकम	'	'	'						'	'	'	'
इक्विटीमा सिधै देखाइएको शेयरधनी सँगको कारोवार										1	1	'
शेयर निष्काशन	'	1	'	'	-	'	-	'			1	'
शेयरमा आधारित भुक्तानी	1	1	1	1	1	1	1	1		1	1	'
शेयरधनीलाई लाभांश वितरण										1	1	
वोनश शेयर निष्काशन	£9,088,550	•	1	1	•	•	1	(69,068,550)		•	1	'
नगद लाभांश भुक्तानी	'	-	,	1	-	'	-	(५०४'६१४५'३५)		(३०४'๑১৮'३८)	-	(३०४'६०४'३८)
अन्य												
जम्मा योगदान	६१,०९९,नन०	1	1	•	1	1	•	(च७,२९७,३८६)		(३०४(१४) (३८)	1	(૩૦૪'૧૪) કેટ)
आषाढ मसान्त २०७८ को मौज्दात	ದ ೇ೦,१३४, ದ ದ೦	-	ફ0ફ/७३०/४८५	1	५,२७५,७५,४	ಕಂ, ಇನ್ಯ ಕಂಡ	-	१९,४३८,२४६	9,898,900	9,368,953,880	1	१,२७९,१८३,४९०
रमेश कठायत	लिलामणि न्यौपाने	स्रौपाने	Ħ	ममता अधिकारी		रामकष्ण शर्मा वाग्ले	ा वाग्ले	महेश प्र	महेश प्रसाद अधिकारी		पनिक्ष स्वनास	Į <u>s</u>
विम पमख	प्राप्त क्रायंक्ट्र	4				:		:			す テンド	<u> </u>

मिति : नोभेम्बर ३०, २०२१

ठेगाना : काठमाडौं

नगद प्रवाहको विवरण

१ श्रावण २०७७ देखि ३१ असार २०७८ सम्म (१६ जुलाइ २०२० देखि १५ जुलाइ २०२१ सम्म)

रकम रु. मा

•		रकम रु. म
विवरण	यस वर्ष	गत वर्ष
कारोवार सञ्चालनबाट नगद प्रवाह		
व्याज आम्दानी	५५१,१४६,९२०	६७२,४४४,४०
शूल्क तथा अन्य आम्दानी	२६,३७०,३३४	३८,०७६,६९
लाभाँश आम्दानी	-	
अन्य संचालन कारोवार बाट आम्दानी	५४,०१६,६७०	२,६४९,२३
व्याज खर्च	(४२८,५८७,७३८)	(४५४,२११,४७५
किमसन तथा शुल्क खर्च	(६५४,४१६)	(२६,६१९
कर्मचारी खर्च	-	
अन्य खर्च	(११७,८३०,३१३)	(१०९,९८४,८६९
सञ्चालन सम्पत्ति र दायित्वको परिवर्तन अधिको सञ्चालन नगद प्रवाह	११४,४३०,४५७	१४९,०४७,४७
सञ्चालन सम्बन्धि चालू सम्पत्तिमा कमी र(बृद्धि)	99,६=9,२५३	(४९८,९४४,९८)
नेपाल राष्ट्र बैकमा रहेको मौज्दात	(१७,०८६,९०१)	(८,१३९,१०)
बैक तथा वित्तीय संस्थामा रहेको मौज्दात	_	· ', · ' ', · '
अन्य व्यापारिक सम्पत्ति	_	
बैक तथा वित्तीय संस्थाहरुलाई दिइएको कर्जा तथा सापटी	(\$0,000,000)	(30,000,000
ग्राहकलाई दिइएको कर्जा तथा सापटी	989,388,993	(३८२,०८३,९ <u>५</u> ४
अन्य सम्पत्ति	(६८,४८१,४५९)	9,२७ <u>८,</u> ०७
सञ्चालन सम्बन्धि चालू दायित्वमा कमीर(बृद्धि)		
बैक तथा वित्तीय संस्थाहरुलाई दिनु पर्ने बाँकी रकम	9,279,079,045	४६४,७०२,९७
नेपाल राष्ट्र बैकलाई दिनु पर्ने बाँकी रकम	४५८,९७८,७४३	(२२०,८३३,१२)
ग्राहकको निक्षेप	(३४,३९६,६४८)	(३१,४३८,४९
_	७९८,८०२,९३०	७२९,८६६,७४
ऋण तथा सापटी 		
अन्य दायित्व	(१,३५७,९५७)	(१२,८९२,१६९
आयकर अधिको कारोवार सञ्चालनबाट खुद नगद प्रवाह	१,३४७,१३८,७६८	१९४,८०५,४६
आयकर भुक्तानी	(६०,१०७,९७८)	(५२,६५३,१७)
कारोबार सञ्चालनबाट खुद नगद प्रवाह	१,२८७,०३०,७९०	१४२,१५२,२८
लगानी कारोबारबाट नगद प्रवाह		
धितोपत्र लगानी खरीद	(१,८२४,९२७,४२१)	(२०४,१४७,६२१
धितोपत्र लगानी विक्रीबाट प्राप्ती	-	
स्थिर सम्पत्तिको खरीद	(२,८०९,४५३)	(११,७१०,०४)
स्थिर सम्पत्तिको विक्रीबाट प्राप्ती	२८०,०४२	२,१९७,६३
अमूर्त सम्पत्तिको खरीद	(३४८,६०५)	(५४९,६२)
अमूर्त सम्पत्तिको विक्रीबाट प्राप्ती		
लगानी सम्पत्तिमा खरीद		
लगानी सम्पत्तिको विकीबाट प्राप्ती		
व्याज आम्दानी	५१,६७९,२९०	६८,९६८,३२
लाभाश आम्दानी	७७२, २५३	९३४,२४
लगानी कारोवारमा भएको खुद नगद	(१,७७४,३४३,९९४)	(٩४४,३०६,०८
वित्तीय श्रोत कारोवारबाट नगद प्रवाह	(1)	((, -,,,,,,,,,
ऋणपत्र निश्कासनबाट प्राप्ती	_	
ऋणपत्रको भुक्तानी	_	
सुरक्षण नराखिएको सहायक आवधिक दायित्व निष्काशनबाट प्राप्ती		
सुरक्षण नराखिएको सहायक आवधिक दायित्वको भुक्तानी		
शेयर निश्कासनबाट प्राप्त	-	
लाभाँश खर्च	(25 ×20 0 0 2)	(=0 VV= 35 ·
,	(२६,४२१,१९२)	(८१,४४८,३६१
व्याज खर्च थना पानी (शक्तारी		
अन्य प्राप्ती/भुक्तानी विक्रीम भोज क्राप्तेनपुरस्य सर्व समुद्र प्रसार	(20, 1420, 0.0.5)	(, A \)\.
वित्तीय श्रोत कारोवारबाट खुद नगद प्रवाह	(२६,४२१,१९२)	(८१,४४८,३६।
नगद प्रवाहमा भएको खुद कमी/(वृद्धि)	(५१४,७४४,३९६)	(८३,६०२,१६१
नगद तथा नगद समानमा रहेको शुरुवाती मौज्दात (२०७७ साउन १)	१,००९,०३१,९३७	१,०९२,६३४,१०
नगद तथा नगद समानमा विनिमय दर परिवर्तनको असर नगद तथा नगद समानमा रहको अन्तिम मौज्दात (२०७८ अषाढ ३१)		

लिलामणि न्यौपाने रमेश कठायत ममता अधिकारी प्रतिक खनाल वित्त प्रमुख प्रमुख कार्यकारी अधिकृत सञ्चालक लेखापरीक्षक महेश प्रसाद अधिकारी रामकृष्ण शर्मा वाग्ले उमेश भगत प्रधानाङ्ग प्रतिक खनाल एण्ड एसोसिएट्स सञ्चालक सञ्चालक सञ्चालक चार्टर्ड एकाउन्टेन्टस् दिनेशराज जोशी शशिराज पाण्डे स्यामसन ज.व.राणा सञ्चालक अध्यक्ष सञ्चालक

ठेगाना : काठमाडौं मिति : नोभेम्बर ३०, २०२१

Shree Investment & Finance Co. Ltd.

Explanatory Notes, Disclosures and Additional Information: FY 2077-78

1. Reporting Entity

Shree Investment & Finance Co Ltd. (SIFCO) or the "Company" was incorporated in the year 1994 (2051 BS), as a Financial Services Company and a Merchant Bank under the Nepal Finance Company Act, 1985 and the Nepal Company Act, 1964. The Company has been licensed by the Nepal Rastra Bank as "C" class Financial Institution to undertake financial services and merchant banking activities in the country.

2. Basis of Preparation

2.1 Statement of Compliance

The financial statements are prepared on an accrual basis of accounting in accordance with Nepal Financial Reporting Standards (NFRS) read along with the approved carve-outs and in the format as per Directive No. 4 of NRB Directives, 2077. Historical cost convention is used for financial statement recognition and measurement except otherwise required by NFRS. Where, other method(s), other than historical costs, such as fair value has been applied, these have been disclosed in accordance with the applicable reporting framework.

The financial statements comprise the Statement of Financial Position, Statement of Profit or Loss, Statement of Other Comprehensive Income, the Statement of Changes in Equity, the Statement of Cash Flows and the Notes to the Accounts.

2.2 Reporting period and approval of financial statements

The Company follows the Nepalese financial year based on the Nepalese calendar. The corresponding dates for the English calendar are as follows:

Relevant Financial Statement	Nepalese Calendar Date / Period	English Calendar Date / Period
Comparative SFP* Date	31 Ashadh 2077	15 July 2020
Comparative reporting period	1 Shrawan 2076 - 31 Ashadh 2077	17 July 2019 - 15 July 2020
First NFRS SFP Date	31 Ashadh 2074	15 July 2017
Current NFRS reporting period	1 Shrawan 2077 - 31 Ashadh 2078	16 July 2020 - 15 July 2021
Current SFP Date	31 Ashad 2078	15 July 2021

^{*}SFP = statement of financial position

The approval of financial statements of the Companyalong with the accompanied notes to the financial statements were adopted by the Board of Directors in itsmeeting held on November 30, 2021 and the Board acknowledges its responsibility of preparation of the financial statements. The approved financial statements have been recommended for approval of the shareholders in the 27th annual general meeting of the Company.

2.3 Functional and Presentation Currency

The financial statements are presented in Nepalese Rupees (NPR) which is also the Company's functional currency. All financial information presented in NPR has been rounded off to the nearest rupee except where indicated otherwise.

2.4 Use of Estimates, Assumptions and Judgments

The Company, under NFRS, is required to apply accounting policies to most appropriately suit its circumstances and operating environment. Further, the Company is required to make judgments in respect of items where the choice of specific policy, accounting estimate or assumption to be followed could materially affect the financial statements. This may later be determined that a different choice could have been more appropriate. It is also required to make estimates and assumptions that will affect the assets, liabilities, disclosure of contingent assets and liabilities, and profit or loss as reported in the financial statements. The Company applies estimates in preparing and presenting the financial statements and such estimates and underlying assumptions are reviewed periodically. The revision to accounting estimates are recognized in the period in which the estimates are revised, and are applied prospectively.

The accounting policies as explained in Note 3 herein are consistently applied to except otherwise stated. They are further included in the relevant notes for each item of the financial statements, and the effect and nature of the changes, if any, are disclosed. The accounting estimates are appropriately disclosed in the relevant sections of the Notes to Accounts wherever the estimates have been applied along with the nature and effect of changes of accounting estimates, if any.

The accounting policies are to be applied consistently. Changes in accounting policies, if any, are to be disclosed with the financial impact to the extent possible. When polices are not guided by the reporting framework, NFRS, other reporting standards and generally accepted accounting principles are to be followed.

2.4.1 Going Concern

The financial statements are prepared on a going concern basis as the Company has adequate resources to continue its business for the foreseeable future. In making this assessment, a wide range of information was considered, whichare relevant to present and future conditions, including future projections of profitability, cash flows and capital resources.

2.5 Changes in Accounting Policies

The Company is required to adopt and apply the accounting policies in conformity with NFRS. The accounting policies are applied consistently; changes, if any, are disclosed with the financial impact to the extent possible.

The Company, under NFRS, is required to apply accounting policies that most appropriately suits its circumstances and operating environment. Further, the Company is required to make judgments in respect of items where the choice of specific policy, accounting estimate or assumption to be followed could materially affect the financial statements. This may later be determined that a different choice could have been more appropriate. The accounting policies have been included in the relevant notes for each item of the financial statements and the effect and nature of the changes, if any, have been disclosed.

During the current year, there is no change in accounting policies.

2.6 Reporting Pronouncements

The Company has, for the preparation of financial statements, adopted the NFRS pronounced by ASB as effective on September 13, 2013. The NFRS conform, in all material respect, to International Financial Reporting Standards (IFRS) as issued by the International Accounting Standards Board (IASB).

However, the Institute of Chartered Accountants of Nepal (ICAN) vide its notice dated October 30, 2020 has resolved that Carve-outs in NFRS with Alternative Treatment and effective period shall be provided to the Banks and Financial Institutions regulated by NRB on the specific recommendation of Accounting Standard Board (ASB). Details of carve out provided are as follows:

2.6.1 NFRS 10: Consolidated Financial Statements

In para 19 of NFRS 10, a parent shall prepare consolidated financial statements using uniform accounting policies for like transactions and other events in similar circumstances unless it is impracticable to do so.

However, this particular reporting standard is not applicable to the company.

2.6.2 NAS 34: Interim Financial Reporting

In para 2, if an entity's interim financial report is described as complying with NFRSs, it must comply with all of the requirements of this Standard. Paragraph 19 requires certain disclosures in that regard. However, an entity shall not require to restate its corresponding previous interim period balance if it is impracticable to restate. However, this particular carve out is not applicable to the company for FY 2020-21.

2.6.3 NAS 39: Financial Instruments: Recognition and Measurement

a) Impairment

In para 58, an entity shall assess at the end of each reporting period whether there is any objective evidence that a financial asset or group of financial assets measured at amortized cost is impaired. If any such evidence exists, the entity shall apply paragraph 63 to determine the amount of any impairment loss unless the entity is a bank or financial institutions registered as per Bank and Financial Institutions Act, 2073. Such entities shall measure impairment loss on loan and advances as the higher of amount derived as per norms prescribed by Nepal Rastra Bank for loan loss provision and amount determined as per paragraph 63; and shall apply paragraph 63 to measure the impairment loss on financial assets other than loan and advances. The entity shall disclose the impairment loss as per this carve-out and the amount of impairment loss determined as per paragraph 63.

The carve out is not optional and has been provided for the FY 2017-18 to 2020-21. Company will measure the impairment of loan and advances to customers as higher of the impairment as assessed under NFRS or as per the norms prescribed by Nepal Rastra Bank. The provision is mandatory where impairment under NFRS and impairment under NRB norms has been disclosed for comparison and the higher of the two is charged as impairment and recognized in the financial statements.

b) Impracticability to determine transaction cost of all previous years which is the part of effective interest rate

In para 9, The effective interest rate is the rate that exactly discounts estimated future cash payments or receipts through the expected life of the financial instrument or, when appropriate, a shorter period to the net carrying amount of the financial asset or financial liability. When calculating the effective interest rate, an entity shall estimate cash flows considering all contractual terms of the financial instrument (for example, prepayment, call

and similar options) but shall not consider future credit losses. The calculation includes all fees and points paid or received, unless it is immaterial or impracticable to determine reliably, between parties to the contract that are an integral part of the effective interest rate (see NAS 18 Revenue), transaction costs and all other premiums or discounts. There is a presumption that the cash flows and the expected life of a group of similar financial instruments can be estimated reliably. However, in those rare cases when it is not possible to estimate reliably the cash flows or the expected life of a financial instrument (or group of financial instruments), the entity shall use the contractual cash flows over the full contractual term of the financial instrument (or group of financial instruments).

The carve out is optional and has been provided for the FY 2017-18, 2018-19, 2019-20, 2020-21 and 2021-22. Accordingly, the Bank has opted the carve out.

c) Impracticability to determine interest income on amortized cost

In para AG 93, once a financial asset or a group of similar financial assets has been written down as a result of an impairment loss, interest income is thereafter recognized using the rate of interest used to discount the future cash flows for the purpose of measuring the impairment loss. Interest income shall be calculated by applying effective interest rate to the gross carrying amount of a financial asset unless the financial asset is written off either partially or fully.

The carve out is optional and has been provided for the FY 2017-18, 2018-19, 2019-20, 2020-21 and 2021-22. Accordingly, the Bank has opted the carve out.

2.7 New Standards in issue but not yet effective

For the reporting of financial instruments, NAS 32 Financial Instruments, Presentation, NAS 39 Financial Instruments Recognition and Measurements and NFRS 7 Financial Instruments – Disclosures have been applied. NRFS 9 has been applied only for the classification of Financial Instruments.

Anew Nepal Financial Reporting Standard (NFRS 2018) has been pronounced by the ICAN on 11thAshad2077. The NFRS 2018 contains somenew standardswithamendments to the existing standards.

NFRS 2018 introduces the new standard as mentioned hereunder which will be applicable from the date mentioned below:

Standards	Applicable date
NFRS 9	16 July 2021
NFRS 14	16 July 2021
NFRS 15	16 July 2021
NFRS 16	16 July 2021
NFRS 17	16 July 2021

2.8 Discounting

Discounting has been applied where assets and liabilities are non-current and the impact of the discounting is material.

2.9 Limitation of NFRS implementation

Wherever the information is not adequately available and the cost to develop the same would exceed the benefit derived, such exception to NFRS implementation has been noted and disclosed in respective sections.

3. Significant Accounting Policies

3.1 Basis of Measurement

The financial statements are prepared on a historical cost basis except for the following items which were measured or recognized as stated:

- 1) Financial assets and liabilities are measured at fair value at its initial recognition. Subsequent recognition of FVTOCI and FVTPL financial instruments are measured at fair value.
- 2) Liabilities for defined benefit obligations are recognized at the present value of the defined benefit obligation after deducting the net of the plan assets, plus unrecognized actuarial gains, less unrecognized past service cost and unrecognized actuarial losses.

3.2 Basis of Consolidation

a. Business Combination

Business combinations are accounted for using the acquisition method as at the acquisition datei.e. when control is transferred to the Company. Control is the power to govern the financial and operating policies of an

entity to obtain benefits from its activities. In assessing control, the Group takes into consideration potential voting rights that currently are exercisable.

The Company measures goodwill at the acquisition date as;

the fair value of the consideration transferred, plus

the recognized amount of any non-controlling interests in the acquire, plus

if the business combination is achieved in stages, the fair value of the preexisting equity interest in the acquire, less

the net recognized amount (generally fair value) of the identifiable assets acquired and liabilities assumed.

When the excess is negative, a bargain purchase gain is recognized immediately in profit or loss.

The consideration transferred does not include amounts related to the settlement of pre-existing relationships. Such amounts are generally recognized in profit or loss.

Transaction costs, other than those associated with the issue of debt or equity securities, that the Company incurs in connection with a business combination are expensed as incurred.

Any contingent consideration payable is measured at fair value at the acquisition date. If the contingent consideration is classified as equity, then it is not re-measured, and settlement is accounted for within equity. Otherwise, subsequent changes in the fair value of the contingent consideration are recognized in profit or loss except for measurement period adjustment.

There is no business combination during the fiscal year 2077-78.

b. Non-Controlling Interest (NCI)

For each business combination, the Company elects to measure any non-controlling interests in the acquiree either at fair value; or at their proportionate share of the acquiree's identifiable net assets, which are generally at fair value.

Changes in the Company's interest in a subsidiary that do not result in a loss of control are accounted for as transactions with owners in their capacity as owners. Adjustments to non-controlling interests are based on a proportionate amount of the net assets of the subsidiary. No adjustments are made to goodwill and no gain or loss is recognised in profit or loss.

The Company does not have any NCI as on reporting date.

c. Subsidiaries

Subsidiaries are the entities controlled by the Company. The Company controls an entity if it is exposed, or has rights, to variable returns from its involvement with the investee and has the ability to affect those returns through its power over the investee. The Financial Statements of subsidiaries are included in the Consolidated Financial Statements from the date that control commences until the date that control ceases.

The Company reassesses whether it has control if there are changes to one or more of the elements of control. In preparing the consolidated financial statements, the financial statements are combined line by line by adding the like items of assets, liabilities, equity, income, expenses and cash flows of the parent with those of its subsidiary. The carrying amount of the parent's investment in subsidiary and the parent's portion of equity of subsidiary are eliminated in full. All intra group assets and liabilities, equity, income, expenses and cash flows relating to transactions between entities of the group (such as interest income and technical fee) are eliminated in full while preparing the consolidated financial statements.

d. Loss of Control

Upon the loss of control, the Company derecognizes the assets and liabilities of the subsidiary, carrying amount of non-controlling interests and the cumulative translation differences recorded in equity related to the subsidiary. Further parent's share of components previously recognized in Other Comprehensive Income (OCI) is reclassified to profit or loss or retained earnings as appropriate. Any surplus or deficit arising on the loss of control is recognized in the profit or loss. If the Group retains any interest in the previous subsidiary, then such interest is measured at fair value at the date that control is lost. Subsequently, it is accounted for as an equity-accounted investee or in accordance with the Group's accounting policy for financial instruments depending on the level of influence retained

e. Transaction Elimination on Consolidation

All intra-group balances and transactions, and any unrealized income and expenses (except for foreign currency transaction gains or losses) arising from intra-group transactions are eliminated in preparing the consolidated financial statements. Unrealized losses are eliminated in the same way as unrealized gains, but only to the extent that there is no evidence of impairment

3.3 Cash and Cash equivalent

Cash and cash equivalents include notes and coins on hand and highly liquid financial assets with original maturities of three months or less from the acquisition date that are subject to an insignificant risk of changes in their fair value andare used by the Company in the management of its short-term commitments. Cash and cash equivalents are carried at amortized cost in the statement of financial position.

3.4 Financial Assets and Financial Liabilities

3.4.1 Recognition

The Companyrecognises financial assets and liabilities when it becomes a party to the terms of the contract, which is the trade date or the settlement date.

Financial assets and liabilities

The Company applies NAS 39 Financial Instruments: Recognition and Measurement. The recognition, and derecognition of financial assets and financial liabilities, the impairment of financial assets, and hedge accounting. The Financial Instrument has been classified in line with the provision of NFRS 9 as mentioned in the point no. 3.5.2.

Financial asset is any asset that is:

- a. Cash:
- b. an equity instrument of another entity;
- c. a contractual right:
 - to receive cash or another financial asset from another entity; or
 - to exchange financial assets or financial liabilities with another entity under conditions that are potentially favorable to the entity; or
- d. a contract that will or may be settled in the entity's own equity instruments and is:
 - a non-derivative for which the entity is or may be obliged to receive a variable number of the entity's own equity instruments; or
 - a derivative that will or may be settled other than by the exchange of a fixed amount of cash or another financial asset for a fixed number of the entity's own equity instruments.

A financial liability is any liability that is:

a.contractual obligation:

- to deliver cash or another financial asset to another entity; or
- to exchange financial assets or financial liabilities with another entity under conditions that are potentially unfavorable to the entity; or
- b. a contract that will or may be settled in the entity's own equity instruments and is:
 - a non-derivative for which the entity is or may be obliged to deliver a variable number of the entity's own equity instruments; or
 - a derivative that will or may be settled other than by the exchange of a fixed amount of cash or another financial asset for a fixed number of the entity's own equity instruments.

3.4.2 Classification

Financial assets are classified under below categories as required by NFRS 9, namely,

	NFRS 9 classification - Financial Assets	Subsequent measurement
1	Held at fair value through Profit or Loss	At Fair Value – through Profit or Loss
2	Held at fair value through Other Comprehensive Income	Fair Value through Other Comprehensive Income
3	Held at amortised cost using effective interest rate	At Amortised cost using effective interest rate

Financial Liabilities are classified under below categories as required by NFRS 9, namely,

	NFRS 9 classification - Financial Liabilities	Subsequent measurement
1	Held at fair value through Profit or Loss	At fair value through Profit or Loss
2	Held at amortised cost using effective interest rate	At Amortised cost using effective interest rate

At initial recognition, the Company measures financial instruments (financial assets and liabilities) at its fair value plus, in the case of a financial asset not at fair value through profit or loss, transaction costs that are directly attributable to the acquisition of the financial asset. Transaction costs of financial assets carried at fair value through profit or loss are expensed in profit or loss.

3.4.3 De-recognition

The Company derecognizes a financial asset, or a portion of a financial asset, from its financial statements where the contractual rights to cash flows from the asset have expired, or have been transferred, usually by sale, and with them either substantially all the risks and rewards of the asset or significant risks and rewards, along with the unconditional ability to sell or pledge the asset.

Financial liabilities are derecognised when the liability has been settled, has expired or has been extinguished.

3.4.4 Determination of Fair Value

The Company applies NAS 39. All financial instruments are initially recognised at fair value on the date of initial recognition and, depending on the classification of the asset or liability, may continue to be held at fair value either through profit or loss or other comprehensive income. The fair value of a financial instrument is the price that would be received to sell an asset or paid to transfer a liability in an orderly transaction between market participants at the measurement date.

Wherever possible, fair value is determined by reference to a quoted market price for that instrument. For many of the Company's financial assets and liabilities, quoted prices are not available, and valuation models are used to estimate fair value. The models calculate the expected cash flows under the terms of each specific contract, and then discount these values back to a present value based on interest rate yields and volatility of currency rates.

The financial liabilities are measured at amortised cost using effective interest rate.

On initial recognition, it is presumed that the transaction price is the fair value unless there is observable information available in an active market to the contrary. The best evidence of an instrument's fair value on initial recognition is typically the transaction price.

Various factors influence the availability of observable inputs and these may vary from product to product and change over time. Factors include the depth of activity in the relevant market, the type of product, whether the product is new and not widely traded in the marketplace, the maturity of market modelling and the nature of the transaction (bespoke or generic). To the extent that valuation is based on models or inputs that are not observable in the market, the determination of fair value can be more subjective, dependent on the significance of the unobservable input to the overall valuation. Unobservable inputs are determined based on the best information available, for example by reference to similar assets, similar maturities or other analytical techniques.

The sensitivity of valuations used in the financial statements to possible changes in significant unobservable inputs is not applicable to the Company.

Critical accounting estimates and judgements

The valuation of financial instruments often involves a significant degree of judgement and complexity, in particular where valuation models make use of unobservable inputs ('Level 3' assets and liabilities). This note provides information on these instruments, including the related unrealized gains and losses recognised in the period, a description of significant valuation techniques and unobservable inputs, and a sensitivity analysis.

Fair Value Hierarchy

NFRS 13 Fair Value Measurement requires an entity to classify its assets and liabilities according to a hierarchy that reflects the observability of significant market inputs. The three levels of the fair value hierarchy are defined below.

Level 1- Valuation Technique using quoted market prices

Assets and liabilities are classified as Level 1 if their value is observable in an active market. Such instruments are valued by reference to unadjusted quoted prices for identical assets or liabilities in active markets where the quoted price is readily available, and the price represents actual and regularly occurring market transactions. An active market is one in which transactions occur with sufficient volume and frequency to provide pricing information on an ongoing basis.

Level 2- Valuation technique using observable inputs

Assets and liabilities classified as Level 2 have been valued using models whose inputs are observable in an active market. Valuations based on observable inputs uses market standard pricing techniques, and are commonly traded in markets where all the significant inputs are observable.

Level 3- Valuation technique using significant unobservable inputs

Assets and liabilities are classified as Level 3 if their valuation incorporates significant inputs that are not based on observable market data (unobservable inputs). A valuation input is considered observable if it can be directly observed from transactions in an active market, or if there is compelling external evidence demonstrating an executable exit price. Unobservable input levels are generally determined via reference to observable inputs, historical observations or using other analytical techniques. These are financial instruments valued using valuation techniques where one or more significant inputs are unobservable.

3.4.5 Impairment

At each reporting date the Company assesses whether there is any indication that an asset may have been impaired. If such indication exists, the recoverable amount is determined. A financial asset or a group of financial assets is impaired and impairment losses are incurred if, and only if, there is objective evidence of impairment as a result of one or more events occurring after the initial recognition of the asset (a loss event), and that loss event (or events) has an impact on the estimated future cash flows of the financial asset or group of financial assets that can be reliably estimated.

The Company considers the following factors in assessing objective evidence of impairment:

- Whether the counterparty is in default of principal or interest payments.
- When a counterparty files for bankruptcy and this would avoid or delay discharge of its obligation.
- Where the Company initiates legal recourse of recovery in respect of a credit obligation of the counterpart.
- Where the Company consents to a restructuring of the obligation, resulting in a diminished financial obligation, demonstrated by a material forgiveness of debt or postponement of scheduled payments.
- Where there is observable data indicating that there is a measurable decrease in the estimated future cash flows of a group of financial assets, although the decrease cannot yet be identified with specific individual financial assets.

The Company considers evidence of impairment for loans and advances and amortized cost investment securities at both a specific asset and collective level. All individually significant loans and advances and amortized cost investment securities are assessed for specific impairment. Those found not to be specifically impaired are then collectively assessed for any impairment that has been incurred but not yet identified.

Loans and advances and amortized cost investment securities that are not individually significant are collectively assessed for impairment by grouping together loans and advances and amortized cost investment securities with similar risk characteristics. Impairment test is done on annual basis for trade receivables and other financial assets based on the internal and external indication observed.

In assessing collective impairment, the Company uses statistical modelling of historical trends of the probability of default, the timing of recoveries and the amount of loss incurred, adjusted for management's judgment as to whether current economic and credit conditions are such that the actual losses are likely to be greater or less than suggested by historical trends. Default rates, loss rates and the expected timing of future recoveries are regularly benchmarked against actual outcomes to ensure that they remain appropriate.

a) Impairment losses on assets measured at amortised cost As per NAS 39

Financial assets carried at amortised cost (such as amounts due from Banks, loans and advances to customers as well as held-to-maturity investments impaired, and impairment losses are recognized, only if there is objective evidence as a result of one or more events that occurred after the initial recognition of the asset. The amount of the loss is measured as the difference between the asset's carrying amount and the deemed recoverable value of loan.

Loans and advances to customers with significant value (Top 20 borrowers and borrowers classified as Non-Performingas per Nepal Rastra Bank Directive) are assessed for individual impairment test. The recoverable value of loan is estimated on the basis of realizable value of collateral and the conduct of the borrower/past experience of the Company. Assets that are individually assessed and for which no impairment exists are grouped with financial assets with similar credit risk characteristics and collectively assessed for impairment. The credit risk statistics for each group of the loan and advances are determined by management prudently

being based on the past experience. For the purpose of collective assessment of impairment Company has categorized assets in to five broad products as follows:

- 1.Term Loan
- 2. Auto Loan
- 3.Home Loan
- 4.Personal Loan
- 5.Short Term Loan

If, in a subsequent year, the amount of the estimated impairment loss increases or decreases because of an event occurring after the impairment was recognised, the previously recognised impairment loss is increased or reduced by adjusting the other reserves and funds (impairment reserve) in statement of other comprehensive income and statement of changes in equity. If a future write–off is later recovered, the recovery is credited to the 'Statement of Profit or Loss'.

As per Loan Loss Provision of Nepal Rastra Bank

Loan loss provisions in respect of non-performing loans and advances are based on management's assessment of the degree of impairment of the loans and advances, subject to the minimum provisioning level prescribed in relevant NRB guidelines. Provision is made for possible losses on loans and advances including bills purchased at 1.3% to 100% on the basis of classification of loans and advances, overdraft and bills purchased in accordance with NRB directives.

Policies Adopted

As per the NFRS Carve out, the Company measures impairment loss on loan & advances as the higher of amount derived as per norms prescribed by Nepal Rastra Bank for loan loss provision and amount determined as per paragraph 63 of NAS 39.

3.5 Trading Assets and Liabilities

Trading assets and liabilities are those assets and liabilities that the Company acquires or incurs principally for the purpose of selling or repurchasing in the near term, or holds as part of a portfolio that is managed together for short-term profit or position taking. They are initially recognized at fair value and subsequently measured at fair value in the statement of financial position, with transaction costs recognized in profit or loss. All changes in fair value are recognized as part of net trading income in profit or loss as regarded as fair value through statement of profit & loss.

3.6 Derivatives Assets and Derivative Liabilities

Derivatives held for risk management purposes include all derivative assets and liabilities that are not classified as trading assets or liabilities. Derivatives held for risk management purposes are measured at fair value in the statement of financial position. Hedge accounting is not adopted for certain derivatives held for risk managementsuch as Forward Exchange Contracts.

3.7 Property and Equipment

a. Recognition and Measurement

The cost of an item of property and equipment shall be recognized as an asset, initially recognized at cost, if, and only if it is probable that future economic benefits associated with the item will flow to the entity; and if the cost of the item can be measured reliably.

Cost includes expenditure that is directly attributable to the acquisition of the asset. The cost of self-constructed assets includes the following:

- the cost of materials and direct labor;
- any other costs directly attributable to bringing the assets to a working condition for their intended use;
- when the companyhas an obligation to remove the asset or restore the site, an estimate of the costs of dismantling and removing the items and restoring the site on which they are located; and
- Capitalized borrowing costs.

The Company adopts cost model for entire class of property and equipment. Neither, class of the property and equipment are measured at revaluation model nor is their fair value measured at the reporting date. The items of property and equipment are measured at cost less accumulated depreciation and any accumulated impairment losses.

Purchased software that is integral to the functionality of the related equipment is capitalized as part of that equipment.

Subsequent expenditure is capitalized if it is probable that the future economic benefits from the expenditure will flow to the Company. Ongoing repairs and maintenance to keep the assets in working condition are expensed as incurred. Any gain or loss on disposal of an item of property and equipment (calculated as the difference between the net proceeds from disposal and the carrying amount of the item) is recognized within other income in statement of profit or loss.

b. Capital Work in Progress

Fixed assets under construction and cost of assets not ready for use are shown as capital work in progress.

c. Depreciation

Straight linemethod of depreciation on fixed assets is applied to allocate their cost to their residual values over their estimated useful life as per management judgment, as follows:

Class of assets	Revised useful life
Computer	5 Years
Furniture and Fixture	10 Years
Office Equipment	10Years
Other Fixed Assets	10 Years
Vehicle	10 Years
Building	50 Years
Leasehold	15 years or lease period whichever is lower
Software	Over the contract period (5 years if contract period not available)

Assets costing less than Rs2,000 are fully charged to statement of profit loss in the year of purchase.

d. De-recognition

The carrying amount of Property and Equipment is derecognized on disposal or when no future economic benefits are expected from its use or disposal. The gain or loss arising from thede-recognition of an item of property and equipment is included in statement of profit or loss when the item is derecognized (unless on a sale and lease back). The gain shall beclassified as revenue.

3.8 Goodwill and Intangible Assets

Acquired Intangible Assets

Intangible assets are initially measured at fair value, which reflects market expectations of the probability that the future economic benefits embodied in the asset will flow to the Company, and are amortized on the basis of their expected useful lives.

Computer software

Acquired computer software licenses are capitalized on the basis of the costs incurred to acquire and bring to use the specific software. Costs associated with the development of software are capitalized where it is probable that it will generate future economic benefits in excess of its cost. Computer software costs are amortized on the basis of expected useful life. Costs associated with maintaining software are recognized as an expense as incurred.

At each reporting date, these assets are assessed for indicators of impairment. In the event that an asset's carrying amount is determined to be greater than its recoverable amount, the asset is written down immediately. Amortization methods, useful lives and residual values are reviewed at each reporting date and adjusted if appropriate.

3.9 Investment Property/Non-Current Assets Held for Sale

Investment Property

Investment properties includes land or land and buildings other than those classified as property and equipment and non-currentassets held for sale. Generally, it includes land, land and building acquired by the Company as non-banking assets but not sold as on the reporting date.

The Company holds investment property that has been acquired through enforcement of security over the loans and advances.

Non-Current Assets Held for Sale

Non-current assets (such as property) and disposal groups (including both the assets and liabilities of the disposal groups) are classified as held for sale and measured at the lower of their carrying amount and fair value less cost to sell when: (i) their carrying amounts will be recovered principally through sale; (ii) they are FVTOCI in their present condition; and (iii) their sale is highly probable.

Immediately before the initial classification as held for sale, the carrying amounts of the assets (or assets and liabilities in a disposal group) are measured in accordance with the applicable accounting policies described above.

3.10 Income Tax

Tax expense comprises current and deferred tax. Current tax and deferred tax are recognized in profit or loss except to the extent that they relate to items recognized directly in equity or in other comprehensive income.

a. Current Tax

Current tax is the expected tax payable or recoverable on the taxable income or loss for the year, using tax rates enacted or substantively enacted at the reporting date, and any adjustment to tax payable in respect of previous years. Current tax payable also includes any tax liability arising from the declaration of dividends.

b. Deferred Tax

Deferred tax is recognized in respect of temporary differences between the carrying amounts of assets and liabilities for financial reporting purposes and the amounts used for taxation purposes. Deferred income tax is determined using tax rate applicable to the Company as at the reporting date which is expected to apply when the related deferred income tax asset is realized or the deferred income tax liability is settled.

Deferred tax assets are recognized where it is probable that future taxable profit will be available against which the temporary differences can be utilized.

3.11 Deposits, Debts Securities issued and subordinated liabilities

a. Deposits

The Company accepts deposits from its customers under savings account, current account and term deposits which allows moneyto be deposited and withdrawn by the account holder. These transactions are recorded on the company's books, and the resulting balance is recorded as a liability for the Company and represents the amount owed by the Company to the customer.

b. Debt Securities

Deposits, debt securities issued and subordinated liabilities are initially measured at fair value minus incremental direct transaction costs, and subsequently measured at their amortised cost using the effective interest method, except where the Company designates liabilities at fair value through profit or loss. The Company has not issued any of such debt securities.

c. Subordinated Liabilities

Subordinated liabilities are those liabilities which at the event of winding up are subordinate to the claims of depositors, debt securities issued and other creditors. The Company does not have any of such subordinated liabilities.

3.12 Provisions

The Company recognizes a provision if, as a result of past event, the Company has a present constructive or legal obligation that can be reliability measured and it is probable that an outflow of economic benefit will be required to settle the obligation.

A disclosure for contingent liability is made when there is a possible obligation or a present obligation that may but probably will not require an outflow of resources. When there is a possible obligation or a present obligation in respect of which the likelihood of outflow of resources is remote, no provision or disclosure is made.

A provision for onerous contract is recognized when the expected benefits to be derived by the Company from a contract are lower than the unavoidable cost of meeting its obligation under the contract.

Provisions are reviewed at each reporting date and adjusted to reflect the current best estimate. If it is no longer probable that an outflow of resources would be required to settle the obligation, the provision is reversed. Contingent assets are not recognized in the financial statements. However, contingent assets are assessed continually and if it is virtually certain that an inflow of economic benefits will arise, the asset and related income are recognized in the period in which the change occurs.

3.13 Revenue Recognition

Revenue is the gross inflow of economic benefits during the period arising from the course of the ordinary activities

of an entity when those inflows result in increases in equity, other than increases relating to contributions from equity participants. Revenue is recognized to the extent it is probable that the economic benefits will flow to the Company and the revenue can be reliably measured. Revenue is not recognized during the period in which its recoverability of income is not probable. The Company's revenue comprises of interest income, fees and commission, remittance income, service fee, etc. and the bases of incomes recognition are as follows:

a. Interest Income

Interest income on FVTOCI assets and financial assets held at amortised cost shall be recognized using theCompany's normal interest rate which is very close to effective interest rate using effective interest rate method

For income from loans and advances to customers, initial charges are not amortised over the life of the loan and advances as the income so recognized closely approximates the income that would have been derived under effective interest rate method. The difference is not considered material. The Company considers that the cost of exact calculation of effective interest rate method exceeds the benefit that would be derived from such compliance.

The effective interest method is a method of calculating the amortised cost of a financial asset or a financial liability and of allocating the interest income or interest expense over the relevant period. The effective interest rate is the rate that discounts estimated future cash payments or receipts through the expected life of the financial instrument or, when appropriate, a shorter period, to the net carrying amount of the financial asset or financial liability. When calculating the effective interest rate, the Company estimates cash flows considering all contractual terms of the financial instrument (for example, prepayment options) but does not consider future credit losses. The calculation includes all fees paid or received between parties to the contract that are an integral part of the effective interest rate, transaction costs and all other premiums or discounts.

Gains and losses arising from changes in the fair value of financial instruments held at fair value through profit or loss are included in the statement of profit or loss in the period in which they arise. Contractual interest income and expense on financial instruments held at fair value through profit or loss is recognized within net interest income

The Company recognises the interest income on loans and advances as per Guideline on Recognition of Interest Income, 2019. The Company has derecognised the interest income amounting to NPR7,895,243.33 in case of Ioan where contractual payments of principal and/or interest are more than 12 months in arrears, irrespective of the net realizable value of collateral. Further, the Company has no interest income recognized in case of Ioans where contractual payments of principal and/or interest are more than 3 months in arrears and where the "net realizable value" of security is insufficient to cover payment of principal and accrued interest.

Interest capitalization as per NRB Directive No.2 (Para 39)

During the current fiscal year company has noloans and advances which has been utilized in the National Priority sector and hence not capitalized and recognized any Interest Income.

b. Fees & Commission

Fees and commissions are recognized on an accrual basis when the service has been provided or significant act performed whenever the benefit exceeds cost in determining such value. Whenever, the cost of recognizing fees and commissions on an accrual basis exceeds the benefit in determining such value, the fees and commissions are charged off during the year.

c. DividendIncome

Dividend income are recognized when right to receive such dividend is established. Usually this is the exdividend date for equity securities. Dividends are presented in net trading income, net income from other financial instruments at fair value through profit or loss or other revenue based on the underlying classification of the equity investment.

d. Net Trading Income

Net trading income comprises gains less losses related to trading assets and liabilities, and includes all realised and unrealised fair value changes, interest, dividends and foreign exchange differences.

e. Net Income from other financial instrument at fair value through Profit or Loss

Net income from other financial instruments at fair value through profit or loss relates to non-trading derivatives held for risk management purposes that do not form part of qualifying hedge relationships and financial assets and liabilities designated at fair value through profit or loss. It includes all realized and unrealized fair value changes, interest, dividends and foreign exchange differences.

3.14 Interest expense

Interest expense on all financial liabilities including deposits are recognized in profit or loss using effective interest rate

method. Interest expense on all trading liabilities are considered to be incidental to the Company's trading operations and are presented together with all other changes in fair value of trading assets and liabilities in net trading income.

3.15 Employees Benefits

a. Short Term Employee Benefits

Short term employee benefit obligations are measured on an undiscounted basis and are expensed as the related service is provided. A liability is also recognized for the amount expected to be paid under bonus required by the Bonus Act, 2030 to pay the amount as a result of past service provided by the employee and the obligation can be estimated reliably under short term employee benefits. The Company provides bonus at 10% of Net Profit before tax.

Short-term employee benefits include all the following items (if payable within 12 months after the end of the reporting period):

- wages, salaries and social security contributions,
- paid annual leave and paid sick leave,
- profit-sharing and bonuses and
- non-monetary benefits

b. Post-Employment Benefits

Post-employment benefit plan includes the followings;

i. Defined Contribution Plan

A defined contribution plan is a post-employment benefit plan under which the Companypays fixed contributions into a separate entity and has no legal or constructive obligation to pay further amounts. Obligations for contributions to defined contribution plans are recognised as personnel expenses in profit or loss in the periods during which related services are rendered.

Contributions to a defined contribution plan that are due more than 12 months after the end of the reporting period in which the employees render the service are discounted to their present value.

All employees of the Company are entitled to receive benefits under the provident fund, a defined contribution plan, in which both the employee and the Company contribute monthly at a pre-determined rate of 10% of the basic salary. The Company does not assume any future liability for provident fund benefits other than its annual contribution.

ii. Defined Benefit plan

A defined benefit plan is a post-employment benefit plan other than a defined contribution plan. The Company's net obligation in respect of defined benefit plans is calculated separately for each plan by estimating the amount of future benefit that employees have earned in return for their service in the current and prior periods. That benefit is discounted to determine its present value. Any unrecognised past service costs and the fair value of any plan assets are deducted.

The Companyrecognises all actuarial gains and losses net of deferred tax arising from defined benefit plans immediately in other comprehensive income and all expenses related to defined benefit plans in employee benefit expense in profit or loss.

The Companyrecognises gains and losses on the curtailment or settlement of a defined benefit plan when the curtailment or settlement occurs. The gain or loss on curtailment or settlement comprises any resulting change in the fair value of plan assets, any change in the present value of the defined benefit obligation, any related actuarial gains and losses and any past service cost that had not previously been recognised.

iii. Termination Benefits

Termination benefits are recognised as an expense when the Company is demonstrably committed, without realistic possibility of withdrawal, to a formal detailed plan to either terminate employment before the normal retirement date, or to provide termination benefits as a result of an offer made to encourage voluntary redundancy. Termination benefits for voluntary redundancies are recognised as an expense if the Companyhas made an offer of voluntary redundancy, it is probable that the offer will be accepted, and the number of acceptances can be estimated reliably. If benefits are payable more than 12 months after the reporting date, then they are discounted to their present value.

3.16 Leases

Lease payments under an operating lease shall be recognized as an expense on a straight-line basis over the lease term unless either:

- (a) Another systematic basis is more representative of the time pattern of the user's benefit even if the payments to the lessors are not on that basis; or
- (b) The payments to the lessor are structured to increase in line with expected general inflation to compensate for the lessor's expected inflationary cost increases. If payments to the lessor vary because of factors other than general inflation, then this condition is not met.

Majority of lease agreements entered by the Company are with the clause of normal increment of around 5% p.a. which the management assumes are in line with the lessor's expected inflationary cost increases.

3.17 Foreign Currency Translation

The financial statements are presented in Nepalese Rupees (NPR).

Transactions in foreign currencies are initially recorded at the functional currency rate of exchange ruling at the date of the transaction. Monetary assets and liabilities denominated in foreign currencies are retranslated at the functional currency rate of exchange at the statement of financial position date.

Foreign exchange gains and losses resulting from the settlement of such transactions, and from the translation at year-end exchange rates of monetary assets and liabilities denominated in foreign currencies are recognised in the statement of profit or loss.

Non-monetary assets and liabilities are translated at historical exchange rates if held at historical cost, or year-end exchange rates if held at fair value, and the resulting foreign exchange gains and losses are recognized in either the statement of profit or loss or shareholders' equity depending on the treatment of the gain or loss on the asset or liability.

3.18 Financial guarantee and loan commitment

Financial guarantees are contracts that require the Company to make specified payments to reimburse the holder for a loss it incurs because a specified debtor fails to make payment when due in accordance with the terms of agreement.

Loan commitments are firm commitments to provide credit under pre-specified terms and conditions. Loan commitment is the commitment where the Company has confirmed its intention to provide funds to a customer or on behalf of a customer in the form of loans, overdrafts, future guarantees, whether cancellable or not, or letters of credit and the Company has not made payments at the reporting date, those instruments are included in these financial statement as commitments.

3.19 Share Capital and Reserves

The Company classifies capital instruments as financial liabilities or equity instruments in accordance with the substance of the contractual terms of the instruments. Equity is defined as residual interest in total assets of the Company after deducting all its liabilities. Common shares are classified as equity of the Company and distributions thereon are presented in statement of changes in equity.

Dividends on ordinary shares and preference shares classified as equity are recognized in equity in the period in which they are declared.

The reserves include retained earnings and other statutory reserves such as general reserve, corporate social responsibility reserve, investment adjustment reserve, regulatory reserve etc.

Regulatory reserve includes any amount derived as result of NFRS convergence with effect in retained earning computed as per NRB Directive No. 4.

3.20 Earnings per share including diluted

The Companypresents basic and diluted earnings per share (EPS) data for its ordinary shares. The basic EPS is calculated by dividing the profit or loss attributable to ordinary shareholders of the Company by the weighted average number of ordinary shares outstanding during the period. Diluted EPS is determined by adjusting the profit or loss attributable to ordinary shareholders and the weighted average number of ordinary shares outstanding for the effects of all dilutive potential ordinary shares.

3.21 Segment Reporting

The Company's segmental reporting is in accordance with NFRS 8 Operating Segments. Operating segments are reported in a manner consistent with the internal reporting provided to the company's management committee, which is responsible for allocating resources and assessing performance of the operating segments. Company has no practice of accounting intra segment revenue or expenses. Geographical segments are considered for the purpose of segment reporting. Income and expenses directly associated with each segment are included in determining business segment performance. The Company is organized for management and Head Office and branches. The segment results that are reported include items directly attributable to a segment as well as those that can be allocated on a reasonable basis. Unallocated items comprise mainly common assets, head office expenses, and tax assets and liabilities.

श्री इन्नेष्टमेन्ट एण्ड फाइनान्स कम्पनी लिमिटेड वित्तीय विवरणहरूसँग सम्बन्धित अनुसूचीहरू

रकम रु. मा

नगद तथा नगद समान अनुसूची ४.९

111 111 111 1111		13%" 11
विवरण	यस वर्ष	गत वर्ष
नगद मौज्दात	६७,५८१,९९२	द्ध , ५९१,००८
बैंक तथा वित्तीय संस्थामा रहेको मौज्दात	४२६,७०५,५५०	९२७,४४०,९२९
माग तथा अल्प सुचनामा प्राप्त हुने रकम	_	_
अन्य	_	_
जम्मा	४९४,२८७,५४१	१,००९,०३१,९३७

नगद र नगद समानको fair value यसको किताबी मूल्य हो । भल्टमा राखिएको नगदको भौतिक तथा वित्तीय जोखिम न्यूनीकरणको लागि वीमा गरिएको छ । तरलता र व्यावसायीक आवश्यकताका आधारमा भल्टमा रकमको व्यवस्थापन गरिएको छ ।

नेपाल राष्ट्र बैकंमा रहेको मौज्दात तथा लिनु पर्ने रकम

अनसची ४.२

THE U.S. THE WALL WALLES IN CASE		313/211 3.1
विवरण	यस वर्ष	गत वर्ष
नेपाल राष्ट्र बैंकमा रहको वैधानिक मौज्दात	२१२,२१९,८४६	१९४,१३२,९४४
पुनः बिक्री सम्भौता अन्तरगत खरिद गरिएको धितोपत्र	_	_
नेपाल राष्ट्र बैंकमा रहको अन्य निक्षेप तथा लिन बाँकि वक्यौता रकम	९५,४०५	९५,४०५
जम्मा	२१२,३१४,२४१	१९४,२२८,३५०

नेपाल राष्ट्र बैंकमा रहेको मौज्दातको fair value यसको किताबी रकम हो । एकीकृत निर्देशिका नं. १३ (१) बमोजिम नेपाल राष्ट्र बैंकमा रहेको मौज्दात मुख्यतः अनिवार्य मौज्दात सम्बन्धि व्यवस्था अनुरुप राखिएको हो । नेपाल राष्ट्र बैंकमा रहको अन्य निक्षेप तथा लिन बाँकि वक्यौता रकम अन्तर्गत भैरहवा र बिराटनगर शाखाको नेपाल राष्ट्र बैंकमा रहको मौज्दात पर्दछ ।

बैंक तथा वित्तीय संस्थामा मौज्दात

अनुसूची ४.३

विवरण	यस वर्ष	गत वर्ष
स्वदेशी बैंक तथा वित्तिय संथामा रहेको मौज्दात	_	_
विदेशी बैंक तथा वित्तिय संथामा रहेको मौज्दात	_	_
घटाउनेः नोक्सानी व्थवस्था	_	_
जम्मा	_	-

बैंक तथा वित्तीय संस्थामा मौज्दात

अनुसूची ४.४

विवरण	यस वर्ष	गत वर्ष
व्यावारिक प्रयोजनको लागि धारण		
व्याजदर स्वाप	-	-
मुद्रा स्वाप	-	ı
अग्रिम बिनिमय सम्भौता	-	ı
अन्य	-	ı
जोखिम व्यवस्थापनको निम्ति धारण		
व्याजदर स्वाप	-	1
मुद्रा स्वाप	-	ı
अग्रिम विनिमय सम्भौता	-	ı
अन्य		
जम्मा	-	-

अन्य व्यापारिक सम्पत्तिहरु अनुसूची ४.५

1 1 11 11 11 11 11 11 11 11 11 11 11 11		13% "
विवरण	यस वर्ष	गत वर्ष
ट्रेजरी बिल	-	-
नेपाल सरकारको ऋणपत्र	-	-
नेपाल राष्ट्र बैँकको ऋणपत्र	-	-
स्वदेशी संस्थागत ऋणपत्र	-	-
शेयर (इक्विटी)	-	-
अन्य	-	-
जम्मा	_	_
धितो राखिएको	-	-
धितो नराखिएको	-	-

बैंक तथा वित्तिय संस्थालाई दिएको कर्जा तथा सापट

अन्सुची ४.६

विवरण	यस वर्ष	गत वर्ष
लघुवित्त संथाहरुलाई दिएको कर्जा	२६५,५००,०००	२१४,४००,०००
अन्य		
घटाउने : कर्जा नोक्सानी व्यवस्था	३,४५१,५००	२,१४४,०००
जम्मा	२६२,०४८,५००	२१३,३४५,०००

वित्तीय संस्थालाई कर्जा सापटमा हानी नोक्सानी व्यवस्था नेपाल राष्ट्र बैंकको निर्देशीका अनुसार गरिएको छ ।

कर्जा नोक्सानी व्यवस्था अनुसूची ४.६.१

विवरण	यस वर्ष	गत वर्ष
श्रावण १ को मौज्दात	२,१४४,०००	१,≂४४,०००
यस वर्षको नोक्सानी व्यवस्था		
यस वर्षको जम्मा	१,२९६,५००	३००,०००
उठेको / फिर्ता		
अपलेखन		
आषाढ मसान्तको मौज्दात	३,४५१,५००	२,१५५,०००

लघुवित्त वित्तीय संस्थालाई प्रदान गरिएको एकल कर्जामा कुनै त्यस्तो शर्त तथा नियमहरु हुँदैनन् जसले बैंकको समग्र नगद प्रवाहको रकम, समय वा निश्चिततामा ठुलो असर पर्दछ। यी सम्पत्तिहरु परिशोधित लागतमा मापन गरिएको छ। यी सम्पतिहरुसँग सम्बन्धित जोखिमहरु नियमित रुपमा मुल्याङ्गन गरिन्छ। यी व्याज आउने किसिमका कर्जा सापटीहरु हुन् र यस्ता सम्पतिबाट हुने आम्दानीलाई नाफानोक्सान हिसाब खाता अन्तर्गत रहेको व्याज आम्दानीमा देखाइन्छ।

ग्राहकलाई दिएको कर्जा तथा सापटी

अनुसूची ४.७

विवरण	यस वर्ष	गत वर्ष
परिषोधित लागतमा मापन गरिएको कर्जा तथा सापट	४,३७०,९३८,८११	४,५०८,५९२,९५४
घटाउने : कर्जा नोक्सानी व्यवस्था		
सामुहिक नोक्सानी व्यवस्था	६०,३७२,८८०	६८,०५८,२७२
व्यक्तिगत नोक्सानी व्यवस्था	२३,१०१,६३०	८,९०२,५४६
खुद रकम	४,२८७,४६४,३०१	४,४३१,६३२,१३७
FVTPL मा मापन गरिएको कर्जा तथा सापट	_	-
जम्मा	४,२८७,४६४,३०१	४,४३१,६३२,१३७

ICAN ले जारी गरेको वैकित्पिक व्यवस्थाको सुचना अनुसार बैंकले कर्जा तथा सापटीमा हुने हानी नोक्सानीको मापन गरेको छ र कर्जा नोक्सानी व्यवस्थाका लागि नेपाल राष्ट्र बैंकले तोकेको मापदण्ड र NAS ३९ को अनुच्छेद ६३ बमोजिम निर्धारण गरिएको रकम मध्ये जुन बढी छ त्यसैलाई लेखाङ्गन गरिएको छ। नेपाल राष्ट्र बैंकको मापडण्ड अनुसार हानी नोक्सानी रु. ८६,९२६,०१० रहेको छ, जुन NAS ३९ अनुसारको कुल हानी नोक्सानी रु २४,८६९,५०३ भन्दा बढी हो।

14771 (7. 71)	रकम	₹.	मा
---------------	-----	----	----

विवरण	यस वर्ष	गत वर्ष
ग्राहकलाई दिएको कर्जा तथा सापटी	४,२३८,८६२,२०९	४,३८१,२३३,६२६
कर्मचारीलाई दिएको कर्जा तथा सापटी	४३,५३०,९३१	३५,६३१,७७९
आर्जित व्याज	५,०७१,१६१	१४,७६६,७३१
जम्मा	४,२८७,४६४,३०१	४,४३१,६३२,१३७
नोक्सानी व्यवस्था		
नेपाल राष्ट्र बैंक निर्देशन नं २ अनुरुप	८३,४७४,५१०	७६,९६०,८१७
NAS ३९ अनुरुप	२५,८१४,९१२	२४,९७४,८७९

कर्जा प्रकारको आधारमा कर्जा तथा सापटको विश्लेषण

अनुसची ४.७.१

कर्णा प्रकारका जावारमा कर्णा तथा सांपटका विश्लवण		अनुसूचा ४.७.१
विवरण	यस वर्ष	गत वर्ष
कर्जा प्रकार		
आवधिक कर्जा	४५६,१०८,०५०	७६६,०९१,५१०
अधिविकर्ष कर्जा	१०३,४१०,०००	५१,४४६,०००
ट्रष्ट रिसिप्ट / निर्यात कर्जा	_	-
माग तथा अन्य चालु पूँजी कर्जा	५४९,७३८,९६०	७३७,५०४,१९०
व्यक्तिगत आवसिय कर्जा	६७४,१४३,७२०	८ ४४,८२४,४६०
रियल स्टेट कर्जा	६४३,२८३,९७०	६७३,२९३,२००
मार्जिन लेन्डिङ्ग कर्जा	४०७,७०४,३००	२५४,०१९,८४०
हायर पर्चेज कर्जा	७९,९३४,४७०	१०८,८५०,८७०
विपन्न वर्ग कर्जा	२७,०६७,०५०	२२,८३०,७९०
बिल्स खरिद	_	-
कर्मचारी कर्जा	४३,५३०,९३१	३५,६३१,७७९
अन्य	१,३७९,९३६,१९९	९९९,३३३,५८४
जम्मा	४,३६५,८६७,६५०	४,४९३,८२६,२२३
असुल गर्न बाँकी व्याज	५,०७१,१६१	१४,७६६,७३१
कुल जम्मा	४,३७०,९३८,८११	४,५०८,५९२,९५४

मुद्राको आधारमा कर्जा तथा सापटको विश्लेषण

अनुसूची ४.७.२

विवरण	यस वष	गत वष
नेपाली रुपैंया	४,३७०,९३८,८११	४,५०८,५९२,९५४
भारतीय रुपैंया	_	_
अमेरिकन डलर	-	_
ग्रेट ब्रिटेन पाउन्ड	_	_
यूरो	-	-
जापनीज येन	-	_
चाइनीज युआन	_	_
अन्य	-	-
जम्मा	४,३७०,९३८,८११	४,५०८,५९२,९५४

धितो सरक्षणको आधारमा कर्जा तथा सापटीको विवरण

अन्सूची ४.७.३

विवरण	यस वर्ष	गत वर्ष
सुरक्षण		
चल/अचल सम्पत्ति	३,६०६,६३४,३४०	३,९८०,०७७,९५०
सुन तथा चाँदि	_	-
स्वदेशी बैंक तथा वित्तिय संस्थाको जमानत	२६४,४००,०००	२१४,४००,०००
सरकारी जमानत	_	-
अन्तराष्ट्रिय सूचिकृत बैंकको जमानत	_	-
निर्यात कागजपत्रको धितो	_	-
मुद्दित निक्षेपको धितो	द६,०२ द,० ००	४४,२२८,४३३
सरकारी धितोपत्रको धितो	_	-
काउन्टर जमानत	_	-
व्यक्तिगत जमानत	_	-
अन्य धितो	४१२,७७५,४६१	२६८,७८६,५७१
जम्मा	४,३७०,९३८,८११	४,५०८,५९२,९५४
सुरक्षण नगरिएको		
जम्मा	४,३७०,९३८,८११	४,५०८,५९२,९५४

कर्जा नोक्सानी व्यवस्या अनुसूची ४.७.४

विवरण	यस वर्ष	गत वर्ष	
विशेष नोक्सानी व्यवस्या			
श्रावण १ को मौज्दात	८,९०२, ५४६	५,७०३,५१७	
यस वर्षको नोक्सानी व्यवस्था			
यस वर्षको जम्मा	१४,०४४,०८८	४,३५५,५९१	
यस वर्ष उठेको /फिर्ता	(८४६,००४)	(१,१५६,५६३)	
अपलेखन	_	-	
विदेशी मुद्राको विनिमय दर फरकको कारण नोक्सानी व्यवस्था	_	-	
अन्य परिवर्तन	-	-	
आषाढ मसान्तको मौजदात	२३,१०१,६३०	८,९०२, ५४६	
सामुहिक नोक्सानी व्यवस्था			
श्रावण १ को मौज्दात			
यस वर्षको नोक्सानी व्यवस्था	६८,०५८,२७२	४१,७२१,७१९	
यस वर्षको जम्मा /फिर्ता	(७,६८४,३९२)	२६,३३६,५५२	
विदेशी मुद्राको विनिमय दरले नोक्सानी व्यवस्था घट ⁄बढ	_	-	
अन्य परिवर्तन	_	-	
आषाढ मसान्तको मौजदात	६०,३७२,८८०	६८,०५८,२७२	
जम्मा नोक्सानी व्यवस्था	द३,४७४, <u>५</u> १०	७६,९६०,८१७	

ICAN ले जारी गरेको वैकित्यिक व्यवस्थाको सुचना अनुसार बैंकले कर्जा तथा सापटीमा हुने हानी नोक्सानीको मापन गरेको छ र कर्जा नोक्सानी व्यवस्थाका लागि नेपाल राष्ट्र बैंकले तोकेको मापदण्ड र NAS ३९ को अनुच्छेद ६३ बमोजिम निर्धारण गरिएको रकम मध्ये जुन बढी छ त्यसैलाई लेखाङ्गन गरिएको छ । नेपाल राष्ट्र बैंकको मापडण्ड अनुसार हानी नोक्सानी रु. ८६,९२६,०१० रहेको छ, जुन NAS ३९ अनुसारको कुल हानी नोक्सानी रु २४,८६९,४०३ भन्दा बढी हो ।

धितोपत्रमा लगानी अनुसूची ४.८

विवरण	यस वर्ष	गत वर्ष
परिषोधित लागतमा मापन गरिएको धितोपत्रमा लगानी	२,२६८,३४६,७४७	४५४,८५५,७८९
FVTOCI मा मापन गरिएको शेयर (इक्विटी) मा लगानी	१७३,४१८,२१७	८८,९ १८,१२०
जम्मा	२,४४१,८६४,९६४	५४३,८२३,९०९

बैंकले यस शीर्षक अन्तर्गत गरेको वित्तीय उपकरणमा गरेको लगानीलाई दुई वर्गमा प्रस्तुत गरिएको छ । अर्थात् परिशोधित लागतमा मापन गरिएको लगानी सुरक्षण पत्र र FVTOCI मा मापन गरिएको ईक्विटीमा लगानी परिधि लागत मापन गरिएको लगानी । जहाँ लगानीबाट प्राप्त आय बोनस शेयरको रूपमा प्राप्त हुन्छ, लगानीको मूल्य निर्धारण लगानीको लागत नबढाई शेयरको संख्या वृद्धि गरिन्छ ।

परिषोधित लागतमा मापन गरिएको धितोपत्रमा लगानी

अनसची ४.८.९

	जगुत्तूना र.ज.।	
यस वर्ष	गत वर्ष	
_	-	
२,२६८,३४६,७४७	४५४,८५५,७८९	
-	-	
-	-	
-	-	
-	-	
_	-	
२,२६८,३४६,७४७	४५४,८५५,७८९	
	- २,२६८,३४६,७४७ - - - -	

अन्य विस्तृत आम्दानी मार्फत फेयर मूल्यमा मापन गरिएका शेयर (इक्विटी)

अनुसूची ४.८.२

विवरण	यस वर्ष	गत वर्ष
इक्विटी उपकरणहरु		
सूचिकृत शेयरहरु	१७२,७६५,७१७	<i>८,८२</i> १५,६२०
सूचिकृत नभएका शेयरहरु	७५२,५००	७५२,५००
जम्मा	१७३,४१८,२१७	55,9 50

इक्विटीमा गरिएको लगानीको जानकारी	अनुसूची ४.८.३

इक्विटीमा गरिएको लगानीको जानकारी	यस	वर्ष	गत व	अनुसूची ४.८.३ वर्ष
विवरण	लागत	फेयर मूल्य	लागत	फेयर मूल्य
सूचिकृत शेयर (इक्विटी) लगानी		-		
नेश्नल माइकोफाइनान्स क. लि.				
४७,८७४ कित्ता प्रोमोटर शेयर रु १०० का दरले (३२,८९० कित्ता बोनस शेयर सहित)	१,२८८,०८१	८६,२४५,०११	२,५००,०००	५४,४५९,०७
बरुण हाइड्रोपावर कं.लि.				
१० कित्ता साधारण शेयर रु १०० का दरले	9,000	५,३१०	9,000	58
विजया लघुवित्त वित्तिय संस्था				
२२ कित्ता साधारण शेयर रु १०० का दरले (१० कित्ता बोनस शेयर सहित)	9,२००	४०,०१८	१,२००	१६,३२
सिभिल लघुवित्त वित्तिय संस्था लि.				
१७ कित्ता साधारण शेयर रु १०० का दरले (२ कित्ता बोनस शेयर सहित)	१,५००	२८,९००	१,५००	१३,०३
हाइड्रोपावर इन्भेष्टमेन्ट एण्ड डेभलपमेन्ट कं				
१,५९२ कित्ता साधारण शेयर रु १०० का दरले (१४४ कित्ता बोनस शेयर सहित)	_	_	१४४,८००	२११,७३
नेपाल लाईफ इन्स्योरेन्स कं.लि.				
४८० कित्ता साधारण शेयर रु १०० का दरले	१,०००,६२५	९२१,१२०	८०२,२७५	१,५७३,७४
सोल्टि होटेल लि.	, ,		,	, ,
६२,४९५ कित्ता साधारण शेयर रु १० का दरले (४२,९०४ कित्ता रु ३५३ का दरले+ १९,५११	१४,१४४,९१८	१६,३५२,७३०	२९,१९१,४९४	१८,४२४,४८
कित्ता बोनस शेयर् सहित)	. ,, ,	. , ,	,,	
नेपाल दुरसंचार कं.लि.				
७,८८२ कित्ता साधारण शेयर रु १०० का दरले	९,४०२,५७६	१०,३५६,९४८	४,३७९,८३३	४,०७४,१०
चिलीमे हाइडननोपावर कम्पनी				
२ कित्ता साधारण शेयर रु १०० का दरले (२ कित्ता बोनस शेयर सहित)	_	१,३७४	३,७३२,६६९	३,०६५,७९
सानीमामाई हाइडञोपावर लि.				
२,४२० कित्ता साधारण शेयर रु १०० का दरले (२,००० कित्ता रु ३९९ का दरले+ ४२० कित्ता	_	_	७९९,५४२	५३९,६६
बोनस शेयर सहित)				
राष्ट्रिय वीमा कं. लि.				
३ कित्ता साधारण शेयर रु १०० का दरले	२७,१६९	६४,८००	२७,१६९	२७,५९
तारागाउ रिजेन्सी होटेल लि.				
१७,१०५ कित्ता साधारण शेयर रु १०० का दरले	_	_	४,२८१,४६१	३,१९८,६३
सिद्धार्थ इक्विटी फन्ड				
१००,००० कित्ता साधारण शेयर रु १० का दरले	9,000,000	१,४०५,०००	9,000,000	٩,٥٥٥,٥٥
सिद्धार्थ इनभेष्टमेंट ग्रोथ स्कीम २ म्युचुअल फन्ड				
१००,००० कित्ता साधारण शेयर रु १० का दरले	9,000,000	9,४२०,०००	9,000,000	٩,٥٥٥,٥٥
एन आई सी एसिया म्युचुअल फन्ड				
२५,००० कित्ता साधारण शेयर रु १० का दरले	२५०,०००	३४३,२५०	२५०,०००	२५९,५०
एन एम वि म्युचुअल फन्ड				
२५,००० कित्ता साधारण शेयर रु १० का दरले	२५०,०००	३७३,७५०	२५०,०००	२५०,००
फस्ट माइकोफाइनान्स डेभलब्मेन्ट बैंक				
७७८ कित्ता साधारण शेयर रु.१०० का दरले (७२५ कित्ता रु.२१९ का दरले+ ५३ कित्ता बोनस शेयर सहित)	१४८,९८१	६४०,२९४		
अपी पावर कम्पनी लिं.				
३२१ कित्ता साधारण शेयर रु १०० का दरले	३७,४४१	१२९,३६३		
एसियन लाइफ इन्स्योरेन्स कं लिं.	, ,	,		
९,४४५ कित्ता साधारण शेयर रु १०० का दरले	१२,३२३,४८४	१२,८६६,६६०		
बुटवल पावर कम्पनी लि.	Cycy /-			
३ कित्ता साधारण शेयर रु १०० का दरले	5 82	१,४१८		
एन् आई.सी एसिया डाइनामिक फण्ड		1,4 (4)		
५००,००० कित्ता साधारण शेयर रु १० का दरले	५,०००,०००	४,०००,०००		

सूर्या लाइफ इन्स्योरेन्स कं. लिं.				
२,२१३ कित्ता साधारण शेयर रु १०० का दरले	१,९२३,२६४	२,०४०,३८६		
गुरासँ लाइफ इन्स्योरेन्स कं. लिं.		, ,		
२,४८३ कित्ता साधारण शेयर रु १०० का दरले	२,०८६,१४२	१,८८४,४९७		
लुम्बिनी जनरल इन्स्योरेन्स कं. लिं.				
३,४५० कित्ता साधारण शेयर रु १०० का दरले	२,८६७,९४१	२,७६९,०००		
सानिमा लार्ज क्यापिटल फण्ड				
२००,००० कित्ता साधारण शेयर रु १० का दरले	२,०००,०००	२,१००,०००		
नागरिक लगानी कोष		, ,		
४,९६३ कित्ता साधारण शेयर रु १०० का दरले	१८,७६८,४४१	१७,३२४,८३३		
नेपाल पुनर्बिमा कं. लिं.	, ,	, ,		
२,०४१ कित्ता साधारण शेयर रु १०० का दरले	३,२८९,४६९	३,२५३,३५४		
प्रभु सेलेक्ट फण्ड				
१५०,००० कित्ता साधारण शेयर रु १० का दरले	٩,५००,०००	१,५२ १,०००		
प्रिमियर इन्स्योरेन्स कं. लिं.				
१,५७० कित्ता साधारण शेयर रु १०० का दरले	२,०८०,३१९	१,८३६,९००		
नेश्नल लाइफ इन्स्योरेन्स कं. लिं.				
१,३८१ कित्ता साधारण शेयर रु १०० का दरले	१,७९१,३५६	१,४८९,४३१		
एन.आई बि.एल प्रगति फण्ड				
१०,००० कित्ता साधारण शेयर रु १० का दरले	१२७,७२९	१४८,५००		
लाईफ इन्स्योरेन्स नेपाल कं. लिं.				
२३५ कित्ता साधारण शेयर रु १०० का दरले	५५०,६९८	५५०,३७०		
नेको इन्स्योरेन्स कं. लिं.				
१,९५० कित्ता साधारण शेयर रु १०० का दरले	१,९१६,३९०	१,४४०,२००		
जम्मा (क)	८ ४,७९०,४६४	<u> </u>	४९,३६३,१४४	दद,२१ <u>५,६</u> २०
सूचिकृत नगरिएका शेयर (इिक्वटी) लगानी				
कर्जा सूचना केन्द्र लि.				
३७,६१५ कित्ता साधारण शेयर रु १०० का दरले (३४,६०५ कित्ता बोनस शेयर सहित)	309,000	३०१,०००	३०१,०००	३०१,०००
नेपाल क्लियरिङ्ग हाउस लि.				
५४९८ कित्ता साधारण शेयर रु १०० का दरले (९०३ कित्ता बोनस शेयर सहित)	४५१,५००	४५१,५००	४५१,५००	४५१,५००
जम्मा (ख)	७५२,५००	७५२,५००	७५२,५००	७५२,५००
जम्मा (क+ख)	द६, <u>५</u> ४३,०६४	१७३,४१८,२१७	५०,११५,६४४	55,9 5,970

लगानीको लागत ईिक्वटीको नेटवर्थभन्दा कम हुने भएकाले सूचिकृत नभएका ईिक्वटी लगानीलाई लागतमा प्रस्तुत गरिएको छ।

वालु कर सम्पत्ति अनुसूची ४.९

चालु कर सम्पात		अगुसूचा ०.५
विवरण	यस वर्ष	गत वर्ष
चालु वर्षको आयकर सम्पत्ति	६०,१०७,९७८	५२,६५३,१७७
अधिल्लो वर्षहरुको कर सम्पत्ति	२१२,२८०,९६३	१५ <i>९,</i> ६२७,७ ८ ६
जम्मा	२७२,३८८,९४१	२१२,२८०,९६३
चालु वर्षको आयकर दायित्व	५१,३९६,९२८	४७,४४९,४६०
अधिल्लो वर्षहरुको कर दायित्वहरु	२०६,७६८,५५५	१४९,३०८,९९४
जम्मा	२५८,१६५,४८३	२०६,७६८,४४४
खुद चालु कर सम्पत्ति /(दायित्व)	१४,२२३,४५८	५,५१२,४०८

यस आ.व.को आयकर सम्पत्तिमा बैंकले आयकर ऐन २०५८ बमोजिम दायर गरेको स्वः निधारण आयकर विवरण अन्तर्गत बैंकले भुक्तानी गरेको अग्रिम आयकर समावेश छ । बैंकको तर्फबाट श्रोतमा अग्रिम कर कट्टी गरिन्छ । त्यसै अनुरुप, यस आ.व. को आयकर दायित्वहरुमा आयकर ऐन २०५८ को प्रावधान अनुसार सरकारलाई तिर्नुपर्ने कर समावेश छ ।

रकम रु. मा सहायक कम्पनीमा लगानी अनुसूची ४.१० गत वर्ष विवरण यस वर्ष सुँचिकृत सहायक कम्पनीमा लगानी सुँचिकृत नभएको सहायक कम्पनीमा लगानी जम्मा लगानी घटाउने : नोक्सानी व्यवस्था खुद कितावी मूल्य सूँचिकृत भएका सहायक कम्पनीमा लगानी अनुसूची ४.१०.१ यस वर्ष गत वर्ष विवरण फेयर मूल्य लागत फेयर मूल्य लागत जम्मा सूँचिकृत नभएका सहायक कम्पनीमा लगानी अनुसूची ४.१०.२ गत वर्ष यस वर्ष विवरण लागत फेयर मुल्य लागत फेयर मूल्य जम्मा बैंकको सहायक कम्पनीहरुको जानकारी अनुसूची ४.१०.३ स्वामित्वको प्रतिशत विवरण यस वर्ष गत वर्ष जम्मा चालु कर सम्पत्ति अनुसूची ४.१०.४ गत वर्ष विवरण यस वर्ष NCI सँग रहेको इक्विटी स्वार्थ (%) यस वर्षको नाफा नोक्सान बाँडफाँड आषाढ मसान्त २०७७ मा NCI सँग रहेको संचित मौज्दात NCI लाई भुक्तानी गरेको लाभांश सम्बद्ध कम्पनीमा लगानी अनुसूची ४.११ विवरण यस वर्ष गत वर्ष सूँचिकृत सम्बद्ध कम्पनीमा लगानी सूँचिकृत नभएका सम्बद्ध कम्पनीमा लगानी जम्मा लगानी घटाउने : नोक्सानी व्यवस्था खुद कितावी मूल्य उल्लेखित मितिसम्म कम्पनीका कृनै सम्बद्ध संस्था छैन । सूँचिकृत भएका सम्बद्ध कम्पनीमा लगानी अनुसूची ४.११.१ यस वर्ष गत वर्ष विवरण लागत फेयर मूल्य लागत फेयर मूल्य जम्मा सूँचिकृत नभएका सम्बद्ध कम्पनीमा लगानी अनुसूची ४.११.२ यस वर्ष गत वर्ष

लागत

फेयर मूल्य

लागत

जम्मा

विवरण

फेयर मूल्य

बैँकको सम्बद्ध कम्पनीहरुको जानकारी अनुसूची ४.९९.३

1441 41 15 41 110 141 41 141 14		-13/2/11 -11111
	स्वामित्वको प्रतिशत	
विवरण	यस वर्ष	गत वर्ष
जम्मा	-	_

सम्बद्ध कम्पनीहरुको इक्विटी मुल्य अनुसूची ४.११.४

William to the Contract of the		-13/2/11 -11111
विवरण	यस वर्ष	गत वर्ष
NCI सँग रहेको इिकवटी स्वार्थ (%)	_	_
यस वर्षको नाफा नोक्सान बाँडफाँड	-	-
आषाढ मसान्त २०७७ मा NCI सँग रहेको संचित मौज्दात	_	-
NCI लाई भुक्तानी गरेको लाभांश	_	_

लगानी सम्पत्ति अनुसची ४.१२

विवरण	यस वर्ष	गत वर्ष
फेयर मूल्यमा मापन गरिएको लगानी सम्पत्ति	44.41	711-11
श्रावण १ को मौज्दात	_	_
युस वर्षको थप /बिकि	-	-
यस वर्षको फेयर मूल्यमा परिवर्तन	-	-
समायोजन र स्थानतरण	-	-
खुद रकम	-	-
परल मूल्यमा मापन गरिएको लगानी सम्पत्ति		
श्रावण १ को मौज्दात	-	-
युस वर्षको थप /बिकि	_	_
समायोजन र स्थानतरण	_	_
संचित ह्रासकट्टी		
संचित जोखिम व्यवस्था		
खुद रकम	_	_
जम्मा	_	_

आ.व को अन्तमा रहेको गैर वैंकिङ्ग सम्पत्तिहरूको विस्तृत विवरण नोट ५.१० मा प्रदान गरिएको छ।

रकम रु. मा अन्सुची ४.१३

सम्पत्ति तथा उपकरण										13%
विवरण	ماعطا	भवन	लिजहोल्ड सम्मीत	कम्प्यूटर तथा सामानहरु	परिवहन साधन	फर्निचर तथा फिक्स्वर	मेशिनरी	अन्य उपकरणहरू	आषाढ मसान्त २०७८ को जन्मा	आषाढ मसान्त २० ७७ को जम्मा
परल मोल										
श्रावण १, २०७६ को मौज्दात) ବୃଟ୍ଟ ନ୍ଦର ବୃଦ୍ଧ	_	४४३,६०४,३	१६० ६४० १	३ ೩४′०६३′५६	३५४५४,४८६	-	- ৭৪,३४२,४६०		১ ৮ ४ ′४ ১ ১′৯ ১ ৮
यस वर्ष थप										
थप	ı	-	४ प्रह,०६३	१९ व, ७७५	रु १५० ६, १५ ए	95४,६5४	ı	- xee,xa2		२,८°०७,१९
पूर्वीकृत										
यस वर्षको विकि					(8,099,59)					(8,099,599)
समायोजन / पुन:मूल्याङ्गन				४०४,३०१	800,008	(०४४,१४१)		(392,850)		(३६४,9९३)
आषाढ मसान्त २०७७ को मौज्दात	१६८,६०६,०७	I	६,९न९,७०९	ર,સ્પ્ર,સ્	रु०३'०४५'रूर	<u> </u>	ı	- 96,95X,55E		८३८'६८२'८८७
यस वर्ष थप									I	
श्रम	ı	I	०४८'०४४	9,839,550	I	४ ४५'୭୭	ı	- १,०१०,२८१	इ,४८,१०२,५	
पूर्जीकृत									ı	
यस वर्षको विकि					(६८७,२९१)			(४८४,८२४)	(\$05,99६)	
समायोजन / पुन:मूत्याङ्गन				ı	I	1		ı	ı	
आषाढ मसान्त २०७८ को मौज्दात	965,505,08	1	<u> </u>	३,८९०,१७४	83,863,353	४,३३३,८१६	ı	- 98,849,333	१४६,१४०,९०१	
	वासी	भवन	लिजहोल्ड सम्मत्ति	कम्प्यूटर तथा सामानहरु	परिवहन साधन	फर्निचर तथा फिक्स्वर	मेशिनरी	अन्य उपकरणहरू	आषाढ मसान्त २०७८ को जम्मा	आषाढ मसान्त २०७७ को जम्मा
हासकट्टी तथा हानी नोक्सानी										
श्रावण १, २०७६ को मौज्दात	1	ı	६२८,८२३	१,०३९,२४९	१४,७१३,८०९	\$06'0\$3'b	ı	ରୟର୍ଟ୍ରନ୍ୟର		०,१६% ५४%
यस वर्षको द्वासकट्टी		ī	b ጽጽ' b ፟ቓጲ	300,xec	₹%±'30€'€	८ ४५ ८ ८६	1	o ५० '४४४' b		363,383,8
यस वर्षको हानी नोक्सानी										
बिक्र					(3,9,93,760)		ı			(3,9 GB, 2GO)
समायोजन				(386'86)	३६६, ७९६	(०४४,४४०)		(のき火,火の3)		(৯১২'২০১)
आषाढ मसान्त २०७७ को मौज्दात	-	-	૪ ၈६′০১৮'৮	9,३२४,६८९	१४,३१४,१६८	৩০ ৪, নহয়, ২০৩	ı	- ದ್ಯಂತಿ (೨೦೦		78,895,889
यस वर्षको द्वासकट्टी	-	_	১৯६'၈০४	おとき'との お	३,४८९,५४४	১০১'俞ՋԷ		4,३१०,३८४	ჰ ೩४'၈ ೬ ೬' ჰ	
यस वर्षको हानी नोक्सानी										
बिक्रि					(メ92,メロソ)			(935, 133)	(६४९,99८)	
समायोजन				ı	ı	ı		ı	ı	
आषाढ मसान्त २०७८ को मौज्दात	•	-	3 % න න න න	१,द९६,००६	ი ೩ ხ' ხ ኔ ὲ'იხ	કેઠર, ૧૧૬, ૧	•	- ६,२४८,४४३	ತನ್ಯತೀ ನಡಿದ	
बुद किताबी मूल्य	वास	भवन	लिजहोल्ड सम्पत्ति	कम्प्यूटर तथा सामानहरु	परिवहन साधन	फर्निचर तथा फिक्स्वर	मेशिनरी	अन्य उपकरणहरू	जम्मा	
श आषाढ २०७६ को मौज्सात	१६८,३०२,२३९	_	१,७७४,८२३	ჯ୭୭,३ १०,१	১३,९५६,७३७	ર, પ્રકર, રુદ્ધ ૪	-	- 5,554,393	११२,४६४,१७९	
३१ आषाढ २०७७ को मौज्दात	७६२,२०६,०७	_	४,८६९,३३४	१,०३२,६३३	२९,८३६,४८७	3,393,944	-	- ८, १११,१६६	४५०,४४५,०१४	
उट काला 2008 में मीज्यान	OFC COF OF	'	062 288 8	9.669.95	35.500.35	00% 2266	1	୬୫୭ ୯୯୭ ୭ -	650 X88 E56	

ख्याती र अमूर्त सम्पत्ति अनुसूची ४.१४

		सफ्टवेयर				
विवरण	ख्याती	खरिद	विकास	- अन्य	यस वर्ष	गत वर्ष
परल मोल						
१ श्रावण २०७६ को मौज्दात		२,२१७,२५०			-	
यस वर्ष थप					-	
थप		५४९,६२५				५४९,६२५
पूँजीकृत					_	
यस वर्षको बिकि					_	
समायोजन / पुनःमूल्याङ्गन					_	
आषाढ मसान्त २०७७ को मौज्दात		२,७६६,८७५			_	२,७६६,८७५
यस वर्ष थप					_	
थप		३४८,६०५			३४८,६०५	_
पूँजीकृत					_	
यस वर्षको बिकि					_	
समायोजन / पुनःमूल्याङ्गन					_	
आषाढ मसान्त २०७८ को मौज्दात		३,११५,४८०			३,११४,४८०	_
ह्रासकट्टी तथा हानी नोक्सानी						
१ श्रावण २०७६ को मौज्दात		५८७,७९२			_	
यस वर्षको ह्रासकट्टी		४९८,१९०			_	४९८,१९०
यस वर्षको हानी नोक्सानी						
बिकि						
समायोजन		-			_	
आषाढ मसान्त २०७७ को मौज्दात		१,०५४,९५३			_	१,०५४,९५३
यस वर्षको ह्रासकट्टी		६०७,९६८			६०७,९६८	
यस वर्षको हानी नोक्सानी						
बिकि					_	
समायोजन						
आषाढ मसान्त २०७८ को मौज्वात		१,६९३,९५०			१,६९३,९५०	-
पूँजीगत निर्माण						
खुद कितावी मूल्य						
आषाढ मसान्त २०७६ को मौज्दात		१,६२९,४५८			१,६२९,४५८	
आषाढ मसान्त २०७७ को मौज्दात		१,६८०,८९२			१,६८०,८९२	
आषाढ मसान्त २०७८ को मौज्दात		१,४२१,५३०			१,४२१,५३०	

स्थगन कर सम्पत्ति /(दायित्व)		अनुसूची ४.१४
विवरण	यस वर्ष	गत वर्ष
स्थगन कर सम्पत्ति	-	-
स्थगन कर दायित्व	(२२,७२४,३१८)	(९,४३७,८९०)
खुद	२२,७२४,३१८	९,४३७,८९०

आ.व. २०७७/०७⊏	स्थगन कर सम्पत्ति	स्थगन कर दायित्व	खुद स्थगन कर
			सम्पत्ति / (दायित्व)
अस्थायी भिन्नतामा स्थगन कर			
बैंक तथा वित्तिय संस्थालाई दिएको कर्जा तथा सापट			
ग्राहकलाई दिएको कर्जा तथा सापट	-	-	-
लगानी सम्पत्ति	-	-	-
धितोपत्रमा लगानी	-	१४,४३६,८०३	(98,838,503)
सम्पत्ति तथा उपकरण	-	३,०१६,६६०	(३,०१६,६६०)
परिभाषित कर्मचारी लाभ योजना	(४,६४८)		(४,६४८)
लिज दायित्व		૧૭૧,७२२	(१७१,७२२)
व्यवस्था	४,३४४,४१५	-	४,३४४,४१५
अन्य अस्थायी भिन्नताहरु	-		-
अस्थायी भिन्नतामा स्थगन कर	४,३३८,७५७	१७,६२४,१८४	(१३,२८६,४२८)
अघि सारेको अनुपयोग कर घाटामा स्थगन कर	-	-	-
करको दरमा परिवर्तनले सिर्जना भएको स्थगन कर	-	-	-
आषाढ मसान्त २०७८ मा खुद स्थगन कर सम्पत्ति /(दायित्व)			२२,७२४,३१८
१ श्रावण २०७७ मा स्थगन कर (सम्पत्ति)/दायित्व			९,४३७,८९०
यस वर्ष सिर्जना भएको/(फिर्ता भएको)			१३,२८६,४२८
नाफा नोक्सान हिसाबमा देखाइएको स्थगन कर खर्च/(आम्दानी)			<u>(१,१५०,३७५)</u>
अन्य विस्तृत आम्दानीमा देखाइएको स्थगन कर खर्च/(आम्दानी)			१४,४३६,८०३
इक्विटीमा सिधै देखाइएको स्थगन कर खर्च/(आम्दानी)			-

आ.व. २०७६/०७७	स्थगन कर सम्पत्ति	स्थगन कर दायित्व	खुद स्थगन कर सम्पत्ति/(दायित्व)
अस्थायी भिन्नतामा स्थगन कर			
बैंक तथा वित्तिय संस्थालाई दिएको कर्जा तथा सापट			
ग्राहकलाई दिएको कर्जा तथा सापट			
लगानी सम्पत्ति			
धितोपत्रमा लगानी	-	५,१८९,२७४	(५,१८९,२७४)
सम्पत्ति तथा उपकरण	-	9,९४९,४०४	(9,989,808)
परिभाषित कर्मचारी लाभ योजना	६४९,८८४		६४९,८८४
लिज दायित्व		४८,२६०	(४८,२६०)
व्यवस्था	३,१७१,६३३	-	३,१७१,६३३
अन्य अस्थायी भिन्नताहरु	-		-
अस्थायी भिन्नतामा स्थगन कर	३,८२१,५१७	७,१८६,९३८	(३,३६५,४२१)
अघि सारेको अनुपयोग कर घाटामा स्थगन कर	-	-	-
करको दरमा परिवर्तनले सिर्जना भएको स्थगन कर	-	-	-
आषाढ मसान्त २०७७ मा खुद स्थगन कर सम्पत्ति /(दायित्व)	-	-	९,४३७,८९०
१ श्रावण २०७६ मा स्थगन कर (सम्पत्ति)/दायित्व			६,०७२,४६९
यस वर्ष सिर्जना भएको/(फिर्ता भएको)			३,३६५,४२१
नाफा नोक्सान हिसाबमा देखाइएको स्थगन कर खर्च/(आम्दानी)			(१,८२३,८५३)
अन्य विस्तृत आम्दानीमा देखाइएको स्थगन कर खर्च/(आम्दानी)			५,१८९,२७४
इक्विटीमा सिधै देखाइएको स्थगन कर खर्च/(आम्दानी)			-

अन्य सम्पत्तिहरु		अनुसूची ४.१६
विवरण	यस वर्ष	गत वर्ष
बिक्रिका लागि उपलब्ध सम्पत्ति	-	-
अन्य गैर बैंकिङ्ग सम्पत्तिहरु	_	-
लिन बाँकी बिल्स	-	-
लिन बाँकी आसामी	७१,६७४,४३१	९६०,८००
आर्जित आम्दानी		
अग्रिम भुक्तानी र धरौटी	८७४,३३३	८८८,२४४
आयकर जम्मा	_	_
स्थगन कर्मचारी खर्च	७०४,०५७	२,७०९,५४४
अन्य		
स्टेशनरी	९१,३९५	२७१,६१५
अन्य	<i>द</i> ह६,३५९	७९९,९३१
जम्मा	७४,२११,७०५	५,६३०,१४६

बैंक तथा बित्तीय संस्थाहरुलाई तिर्न बाँकी अनसची ४.९७

वक तथा विताय संस्थाहरुलाई तिम वाका		अनुसूचा ०.१७
विवरण	यस वर्ष	गत वर्ष
मनी मार्केटको निक्षेप	_	_
अन्तर बैंक सापटी	२७०,०००,०००	_
बैंक तथा वित्तीय संस्थाहरुबाट अन्य निक्षेप	३८८,६१९,४९०	१९९,६४०,७४७
राफसाफ तथा clearing खाता	_	_
अन्य	_	_
जम्मा	६५८,६१९,४९०	१९९,६४०,७४७

नेपाल राष्ट्र बैँकलाई तिर्न बाँकी अनुसूची ४.१८

विवरण	यस वर्ष	गत वर्ष
नेपाल राष्ट्र बैंकबाट पुनरकर्जा	-	-
स्थायी तरलता सुविधा	-	-
नेपाल राष्ट्र बैंकबाट अन्तिम ऋणदाता सुविधा	-	-
पुनः खरिद सम्भौता अन्तर्गत विक्रि गरिएको धितोपत्र	-	ı
नेपाल राष्ट्र बैंकलाई तिर्नु पर्ने अन्य रकम	-	३५,३९६,६५८
जम्मा	-	३४,३९६,६४८

नेपाल राष्ट्र बैंकलाई भुक्तानी हुने रकममा पूनर्वित्त सुविधाहरु, स्थायी तरलता सुविधा, लास्ट रिसोर्टको ऋणदाता, बिक्रि तथा पूर्नखरिद सम्भौता, र नेपाल राष्ट्र बैंकबाट निक्षेप रकम समावेश गरिएको छ ।

डेरिभेटिभ वित्तीय उपकरण		अनुसूची ४.१९
विवरण	यस वर्ष	गत वर्ष
व्यावारिक प्रयोजनको लागि धारण		
व्याजदर स्वाप	-	-
मुद्रा स्वाप	-	-
अग्रिम विनिमय सम्भौता	-	-
अन्य	-	-
जोखिम व्यवस्थापनको निम्ति धारण	-	-
व्याजदर स्वाप	-	-
मुद्रा स्वाप	-	-
अग्रिम बिनिमय सम्भौता	-	-
अन्य	-	-
जम्मा	-	-

रकम	₹.	मा
-----	----	----

ग्राहकको निक्षेप		अनुसूची ४.२०
विवरण	यस वर्ष	गत वर्ष
संस्थापक ग्राहक		
आवधिक निक्षेप	३९७,४३३,२९४	३९०,८४२,३४६
मागेको बखत प्राप्त हुने निक्षेप	३३३,२३४,३७०	५१३,६६१,५०६
चल्ती निक्षेप	१००,५६७,७३१	१,८४२,६७४
अन्य	_	-
व्यक्तिगत निक्षेप		
आवधिक निक्षेप	३,४७४,१४६,२८३	२,९२५,४०३,८०८
बचत निक्षेप	१,५७८,९०९,७९०	१,२३१,१९६,४२०
चल्ती निक्षेप	_	-
अन्य	_	-
जम्मा	४,८८४,२९२,४६८	५,०६२,९४६,७५३

प्राप्त निक्षेपमा भुक्तानीयोग्य आर्जित व्याज समावेश छ।

ग्राहकको निक्षेपको मुदा बमोजिम विश्लेषण

अनुसूची ४.२०.१

्रप्राहकका निवासका नुष्ट्रा अनामिन विश्वपण		<u> अनुसूत्रा ०.२८.१</u>
विवरण	यस वर्ष	गत वर्ष
नेपाली रुपैया	५,८८४,२९२,४६८	५,०६२,९४६,७५३
भारतीय रुपैया	_	-
अमेरिकन डलर	_	-
ग्रेट ब्रिटेन पाउन्ड	_	-
यूरो	_	-
जापनीज येन	_	1
चाइनीज युआन	-	_
अन्य	_	-
जम्मा	५,८८४,२९२,४६८	५,०६२,९४६,७५३

तिर्न बाँकी कर्जा सापटी अनुसची ४.२१

ारा नामा मना सारा		अपुर्यूना ५. १।
विवरण	यस वर्ष	गत वर्ष
स्वदेशी सापटी	-	-
नेपाल सरकार	-	-
अन्य संस्था	-	-
अन्य	-	-
जम्मा	-	-
विदेशी सापटी	-	-
विदेशी बैंक तथा वित्तिय संस्था	-	-
बहुपक्षिय विकास बैंक	-	-
अन्य संस्था	-	-
जम्मा	-	-
जम्मा तिर्न बाँकी कर्जा सापटी	-	-

व्यवस्था अनुसूची ४.२२

विवरण	यस वर्ष	गत वर्ष
लापरवाही (redundancy) को लागि व्यवस्था	-	-
पुनः संरचनाको लागि व्यवस्था	-	-
कानुनी तथा करको मुद्धा मामिला	-	-
Onerous सम्भौता	-	-
अस्य	-	-
जम्मा	-	-

रकम रु. मा व्यवस्थाको गतिविधि अनुसूची ४.२२.१

न्यगरमान्य गारामान		વસુપૂત્રા જ ૧૫ ૧
विवरण	यस वर्ष	गत वर्ष
१ श्रावणको मौज्दात		
यस वर्ष गरिएको व्यवस्था	-	-
यस वर्ष उपयोग गरिएको व्यवस्था	-	-
यस वर्ष फिर्ता गरिएको व्यवस्था	-	-
Unwinding of Discount	-	-
आषाढ मसान्तको मौज्दात	-	-

अन्य दायित्व अनुसूची ४.२३

अन्य द्यायत्व		अनुसूचा ४.२३	
विवरण	यस वर्ष	गत वर्ष	
परिभाषित कर्मचारी लाभ योजना सम्बन्धि दायित्व	४,२५४,२२५	४,७६२,६८५	
दिर्घकालिन सेवा बिदा वापतको दायित्व	६,१७०,४५९	५,४१५,०५५	
अल्पकालिन कर्मचारी लाभ	-	-	
तिर्न बाँकी बिल्स	-	-	
क्रेडिटर्स तथा बक्यौता	२१,७२६,५६३	२४,६९७,९२९	
निक्षेपमा तिर्न बाँकी व्याज	-	-	
सापटीमा तिर्न बाँकी व्याज	-	-	
स्थगन अनुदान आयको दायित्व	-	-	
तिर्न बाँकी लाभांश	५,३४४,७९९	५,५६८,४८५	
वित्तिय लिज अन्तर्गतको दायित्व	-	-	
तिर्न बाँकी कर्मचारी वोनस	१८,३००,३६५	१७,५०६,३०६	
अन्य	९९५,०९५	४२२,६९०	
जम्मा	४,६७९१,४०७	५८,३७३,१५०	

कर्मचारी लाभ सम्बन्धी दायित्वहरु जस्तै उपदान दायित्व, लामो सेवा बिदाको दायित्व, अल्पकालिन कर्मचारी लाभ ईत्यादी, प्राप्त नभएको आम्दानी, तिर्न बाँकी लाभांश जस्ता दायित्वहरु यो शिर्षक अन्तर्गत उल्लेख गरिएको छ। लामो सेवा बिदा अन्तर्गत बिरामी बिदा र वार्षिक बिदा पर्छन्।

परिभाषित लाभ योजना (Defined Benefit) सम्बन्धि दायित्वहरु

अनुसूची ४.२३.१

विवरण	यस वर्ष	गत वर्ष
गैर कोषमा आधारित दायित्वको वर्तमान मूल्य	६,१७०,४५९	५,४१५,०५५
कोषमा आधारित दायित्वको वर्तमान मूल्य	_	_
दायित्वको कुल वर्तमान मूल्य	६,१७०,४५९	५,४१५,०५५
सुविधा योजना सम्पत्ति (plan assets) को फेयर मूल्य	_	_
खुद दायित्वको हालको मुल्य	६,१७०,४५९	५,४१५,०५५
परिभाषित लाभ योजना सम्बन्धि दायित्व	६,१७०,४५९	५,४१५,०५५

योजना सम्पत्ति अनुसूची ४.२३.२

विवरण	यस वर्ष	गत वर्ष
इक्विटी धितोपत्र	-	-
सरकारी बन्ड	-	-
बैंक निक्षेप	-	-
अन्य	-	-
जम्मा	-	-

कम्पनीको दिर्घकालीन कार्मचारी विदा सम्बन्धिको दायित्व गैद्र वित्त पोषित भएको हुँदा कुनै पनि योजना सम्पत्ति छैन ।

परिभाषित लाभ योजना सम्बन्धि दायित्वको वर्तमान मूल्यमा परिवर्तन	अनुसूची ४.२३.३

विवरण	यस वर्ष	गत वर्ष
श्रावण १ मा परिभाषित लाभ योजना सम्बन्धि दायित्व	५,४१५,०५५	२,६६४,२९६
विमाङ्किक (actuarial) (नाफा) / नोक्सानी	(१८,८५९)	२,१६६,२८१
योजनाबाट प्राप्त लाभ	(३०३,०९८)	(9२,९9३)
चालु सुविधा खर्च तथा व्याज	१,०७७,३६१	५९६,३९१
आषाढ मसान्तमा परिभाषित लाभ योजना सम्बन्धि दायित्व	६,१७०,४५९	५,४१५,०५५

रकम रुमा

विवरण	यस वर्ष	गत वर्ष
श्रावण १ मा योजना सुम्पत्तिको फेयर मूल्य	-	
योजनामा प्रदान गरिएको योगदान	-	
वर्षभरि तिरेको लाभ	-	
वेमाङ्किक नाफा /(नोक्सान)	-	
<u>पोजना सम्पत्तिबाट अपेक्षित फाइदा</u>	-	
आषाढ मसान्तमा योजना सम्पत्तिको फेयर मृत्य	-	

नाफा नोक्सान विवरणमा लेखाङ्कन गरिएको रकम		अनुसूची ४.२३.५	
विवरण	यस वर्ष	गत वर्ष	
चालु सुविधा खर्च	६०३,६४५	३५७,०९५	
दायित्वमा व्याज	४७३,७१६	२३९,२९६	
योजना सम्पत्तिबाट अपेक्षित फाइदा	_	-	
बिदा सम्बन्धि दायित्वको विमाङ्गिक (actuarial) (नाफा)/नोक्सानी	(१८,८५९)	२,१६६,२८१	
जम्मा	१,०५८,५०२	२,७६२,६७२	

 अन्य विस्तृत आयमा देखाइएको रकम
 अनुसूची ४.२३.६

 विवरण
 यस वर्ष
 गत वर्ष

 विमाङ्कि (actuarial) (नाफा)/नोक्सानी

विमाङ्किक अनुमानहरु अनुसूची ४.२३.७ यस वर्ष गत वर्ष Discount दर 9.00% ९.००% योजना सम्पत्तिबाट अपेक्षित फाइदा 0.00% 0.00% भविष्यको तलब बृद्धि 5.00% 5.00% Withdrawl दर 90.00% 90.00%

जारी गरिएको ऋणपत्र		अनुसूची ४.२४
विवरण	यस वर्ष	गत वर्ष
फेयर मूल्यलाई नाफा नोक्सान विवरणमा देखाइने गरी गरिएको ऋणपत्र	_	1
परिषोधित मूल्यमा जारी गरिएको ऋणपत्र	_	1
जम्मा	_	-

उल्लेखित मितिसम्म बैंकले कुनै पिन ऋणपत्र जारी गरेको छैन ।

सुरक्षण नराखिएको सहायक आवधिक दायित्व		अनुसूची ४.२५
विवरण	यस वर्ष	गत वर्ष
चुक्ता हुने अग्राधिकार शेयर	_	-
चुक्ता नहुने संचित अग्राधिकार शेयर	_	1
अन्य	_	-
जम्मा	-	-

उल्लेखित मितिसम्म कम्पनीमा कुनै पनि सुरक्षण नराखिएको सहायक आवधिक दायित्व छैन ।

्शेयर पूँजी		अनुसूची ४.२६
विवरण	यस वर्ष	गत वर्ष
शेयर पूँजी		
साधारण शेयर	८ ९०,१३४,८८०	८ २९,०३४,०००
परिवर्त्य अग्राधिकार शेयर	_	-
फिर्ता नहुने अग्राधिकार शेयर	_	-
भुक्तानी नभएका ऋणपत्र (इकिवटी कम्पोनेन्ट मात्र)	_	_
जम्मा	८९०, १३४,८८०	८२९,०३४,०००

रकम रु. मा भैनी

शयर पूजा		अनुसूचा ४.२६.५
विवरण	यस वर्ष	गत वर्ष
अधिकृत पूँजी		
१,००,००,००० साधारण शेयर , प्रति शेयर १०० का दरले	9,000,000,000	9,000,000,000
जारी पूँजी		
८२,९०,३५० साधारण शेयर , प्रति शेयर १०० का दरले (२०७६.७७)		-38 O34 OOO
८९,०१,३४८ साधारण शेयर , प्रति शेयर १०० का दरले (२०७७.७८)	८९०,१३४,८८०	द२९,०३ <u>४,</u> ०००
चुक्ता पूँजी		
८२,९०,३५० साधारण शेयर , प्रति शेयर १०० का दरले (२०७६.७७)		-28 224 222
८९,०१,३४८ साधारण शेयर , प्रति शेयर १०० का दरले (२०७७.७८)	द९०, १३४, दद०	दर९,०३ <u>४,</u> ०००

साधारण शेयर स्वामित्व				अनुसूची ४.२६.२
विवरण	यस	वर्ष	गत	
	%	रकम	%	रकम
स्वदेशी स्वामित्व				
नेपाल सरकार				
क वर्गका इजाजत प्राप्त संस्थाहरु				
अन्य इजाजत प्राप्त संस्थाहरु				
अन्य संस्थाहरु	9.9	९,८५६,२८४	9.9	९,१७९,७३८
सर्वसाधारण	४६.७	४१५,६०३,९७५	४६.७	३ ८ ७,०७६,४४२
अन्य	५२.२	४६४,६७४,६२०	५२.२	४३२,७७८,८२१
वैदेशिक स्वामित्व				
जम्मा	900	८९०,१३४,८८०	900	८२९,०३४,०००

जगेडा कोषहरु		अनुसूची ४.२७
विवरण	यस वर्ष	गत वर्ष
वैधानिक जगेडा कोष	२२४,०३७,१०३	२०२,१४५,७५७
सटही समिकरण कोष	_	-
संस्थागत सामाजिक उत्तरदायित्व कोष	१,४१४,९००	१,९२६,४९८
पूँजी फिर्ता जगेडा कोष	_	_
नियमनकारी कोष	२,२७४,७५४	७,५६८,४१७
लगानी समायोजन कोष	_	-
पूँजीगत जगेडा कोष	_	-
सम्पत्ति पुनः मुल्याङ्गन कोष	_	-
फेयर मूल्य कोष	६०,८८२,६०७	२७,१९६,७३३
लाभांष समिकरण कोष	_	-
विमाङ्किक नाफा नोक्सान	_	-
विशेष कोष	_	_
अन्य कोष	_	३९६,२०४
जम्मा	२८९,६१०,३६४	२३९,२३३,६०९
साधारण जगेद्रा कोष		

साधारण जगेडा कोष बैंक तथा वित्तीय संस्था सम्बन्धी ऐन, २०७३ को नियामकीय व्यवस्थासँग सम्बन्धित रहेको छ। यस अन्तर्गत खुद नाफाको २० प्रतिशत रकम साधारण जगेडा कोषका लागि छुट्याउनुपर्ने व्यवस्था गरिएको छ। जगेडा कोष चुक्ता पूँजीको दोब्बर र त्यसपछि खुद नाफाको १० प्रतिशत नहुँदासम्म छुट्याउनुपर्ने हुन्छ।

संस्थागत सामाजिक उत्तरदायित्व कोष

नेपाल राष्ट्र बैंकको निर्देशन बमोजिम खुद नाफाको १ प्रतिशत संस्थागत सामाजिक उत्तरदायित्वका लागि विनियोजन गरिएको छ।

नियामनकारी कोष

NFRS लागू गर्दाको परिणाम स्वरुप सञ्चित नाफामा परेको प्रभावबाट आएको रकम नियामनकारी कोषमा राखिएको छ ।

लगानी समायोजन कोष

नेपाल राष्ट्र बैंकको निर्देशन बमोजिम सुचिकृत गरिएको र सुचिकृत नगरिएको सेयर लगानीबाट लगानी समायोजन जगेडा बनाइएको छ।

14771 (7. 71)	रकम	₹.	मा
---------------	-----	----	----

सम्भावित दायित्व तथा प्रतिवद्धता विवरण	यस वर्ष	अनुसूची ४.२८ गत वर्ष
सम्भावित दायित्व	_	-
भुक्तान नगरिएका सुविधाहरु	900,000	900,000
पूँजी प्रतिवद्धता	_	
लीज प्रतिवद्धता	३८,४४८,४४३	४२,७४७,६९४
मुद्दा मामिला	२५४,२०३	२५४,२०३
जम्मा	३८,८०२,६४६	४३,१०१,८९८
सम्भावित दायित्व		अनुसूची ४.२८.१
विवरण	यस वर्ष	गत वर्ष
स्विकार्य र डकुमेन्ट्रि क्रेडिट	_	-
संकलनको लागि विल	_	-
अग्रिम विनिमय सम्भौता	-	-
जमानत	_	-
अन्टरराइटिङ्ग प्रतिवद्धता	_	_
अन्य प्रतिवद्धता	_	-
जम्मा	_	_
भुक्तान नगरिएका सुविधाहरु		अनुसूची ४.२८.२
विवरण	यस वर्ष	गत वर्ष
वितरित नगरिएको कर्जा	_	_
ओभरड्राफ्टको उपयोग नगरिएको सिमा	_	_
क्रेडिट काडको उपयोग नगरिएको सिमा	_	_
लेटर अफ क्रेडिटको उपयोग नगरिएको सिमा	_	_
जमानतको उपयोग नगरिएको सिमा	900,000	900,000
जम्मा	900,000	900,000
पूँजीगत प्रतिवद्धता		अनुसूची ४.२८.३
विवरण	यस वर्ष	गत वर्ष
सम्पत्ति र उपकरणको लागि पूँजीगत प्रतिवद्धता		
स्वीकृत र सम्भौता गरिएको	-	-
स्वीकृत र सम्भौता गरिएको स्वीकृत तर सम्भौता नगरिएको		- -

अमुर्त सम्पत्ति सम्बन्धि पूँजी प्रतिवद्धता

स्वीकृत र सम्भौता गरिएको स्वीकृत तर सम्भौता नगरिएको

जम्मा पूँजीगत प्रतिवद्धता

जम्मा

लिज प्रतिवद्धता		अनुसूची ४.२८.४
विवरण	यस वर्ष	गत वर्ष
संचालित लिज प्रतिवद्धता		
कम्पनी lessee भएको खण्डमा रद्द गर्न नसिकने संचालित लिज अन्तर्गत भविष्यमा		
कम्तीमा भुक्तानी गर्नुपर्ने रकम		
एक वर्ष भन्दा कम	७,३३२,२३०	७,२६९,३९७
एक वर्ष भन्दा बढी तर ५वर्ष भन्दा कम	२१,८७३,७४०	२४,४९४,९४४
५ वर्षभन्दा बढी	९,२४२,४७३	१०,८८३,३४४
जम्मा	३८,४४८,४४३	४२,७४७,६९५
वित्त लिज प्रतिवद्धता		·
कम्पनी lessee भएको खण्डमा रद्द गर्न नसिकने वित्तीय लिज अन्तर्गत भविष्यमा		
कम्तीमा भुक्तानी गर्नुपर्ने रकम		
एक वर्ष भन्दा कम		
एक वर्ष भन्दा बढी तर ५वर्ष भन्दा कम	-	_
प्र वर्षभन्दा बढी	-	_
जम्मा	-	-
जम्मा लिज प्रतिवद्धता	३८,४४८,४४३	४२,७४७,६९५

कम्पनीले प्रविस्ट गरेका सबै सञ्चालनमा रहेका लिजहरुलाई सूचना अविध दिएर रद्द गर्न सक्छ र बैंकले रिपोर्ट गर्ने मितिमा कुनै वित्त लिज प्रतिबद्धताहरु राखेको छैन ।

मुद्दा मामिला अनुसूची ४.२८.५

कम्पनीको मुद्दा मामिला सामान्यतया यसको साधारण कार्यक्षेत्रसँग सम्बन्धित रहेको छ। मुद्दाहरु मुख्यगरी आयकर तथा मूल्य अभिवृद्धि करको प्रकृतिमा रहेका छन् जसलाई नोट ५.६.१ म विस्तृत रुपमा वर्णन गरिएको छ।

व्याज आम्दानी		अनुसूची ४.२९
विवरण	यस वर्ष	गत वर्ष
नगद तथा नगद समान	_	_
नेपाल राष्ट्र बैंकको बक्यौता रकम	_	1
बैंक तथा वित्तिय संस्थामा गरेको लगानी (प्लेसमेन्ट)	७,४०४,२९०	५४,६९८,३२०
बैंक तथा वित्तिय संस्थालाई दिएको कर्जा तथा सापटी	१३,४३७,२९६	२४,६९०,७५६
ग्राहकलाई दिएको कर्जा तथा सापटी	५७०,६६७,९६०	६२९,१५७,८२५
धितोपत्रमा लगानी	६९,२६४,९४९	१७,६१८,६३०
कर्मचारी कर्जा तथा सापटी	६,६३७,२३४	५,२२२,३४६
अन्य	_	_
जम्मा व्याज आम्दानी	६६७,४१२,७३९	७३१,३८७,८७६

ब्याज खर्च		अनुसूची ४.३०
विवरण	यस वर्ष	गत वर्ष
बैंक तथा वित्तिय संस्थाको बक्यौता	१२,६०८,१३७	ર૧,૭૧૫,૫९૧
नेपाल राष्ट्र बैंकको बक्यौता	२,०३३,७५९	५,२४४,३१५
ग्राहकबाट निक्षेप	४३६,४८८,६२८	४४५,०४२,८७५
ऋण सापटी	_	_
जारी गरिएको धितोपत्र	_	-
सहायक आवधिक दायित्व	_	_
अन्य	_	_
जम्मा ब्याज खर्च	४५१,१३०,५२४	४७२,००२,७८१

क तथा किमशन आम्दानी अनु		अनुसूची ४.३१
विवरण	यस वर्ष	गत वर्ष
कर्जा व्यवस्थापन शुल्क	_	_
सेवा शुल्क	२४,६१६,८७०	३७,०३७,८ <i>८</i> ७
कन्सोर्टियम शुल्क	_	=
प्रतिवद्धता शुल्क	_	_
डिडि /टिटि /स्विफ्ट शुल्क	-	_
क्रेडिट कार्ड/ए टि एम जारी र निवकरण शुल्क	-	-
पूर्व भुक्तानी तथा स्वाप शुल्क	-	-
लगानी बैंकिङ्ग शुल्क	-	-
सम्पत्ति व्यवस्थापन शुल्क	_	_
ब्रोकेज शुल्क	_	_
विप्रेषण शुल्क	७५३,४६४	१,०३८,८११
प्रतिपत्रमा कमिशन	_	-
जमानत सम्भौता जारीमा कमिशन	_	-
शेयर प्रत्याभुति जारीबाट कमिशन	_	-
लकर भाडा	_	-
अन्य शुल्क र कमिशन आम्दानी	_	-
जम्मा शुल्क र किमशन आम्दानी	२६,३७०,३३४	३८,०७६,६९७

शुल्क र किमशन खर्च अनुसूची ४.३२

विवरण	यस वर्ष	गत वर्ष
ए टि एम व्यवस्थापन शुल्क	_	-
भिजा/मास्टर कार्ड शुल्क	_	-
प्रतिवद्धता कीमशन	_	-
ब्रोकरेज खर्च	_	-
डिडि / टिटि / स्विफ्ट शुल्क	_	-
विप्रेषण शुल्क र कमिशन	_	-
अन्य शुल्क र किमशन खर्च	६८४,४१६	२६,६१९
जम्मा शुल्क र कमिशन खर्च	६८४,४१६	२६,६१९

खुद व्यापारिक आम्दानी अनुसूची ४.३३

विवरण	यस वर्ष	गत वर्ष
व्यापारिक सम्पत्तिको फेयर भेल्युमा वदलाव	_	_
व्यापारिक सम्पत्तिको विक्रिमा भएको नाफा/नोक्सान	_	-
व्यापारिक सम्पत्तिमा व्याज आम्दानी	_	_
व्यापारिक सम्पत्तिमा लाभांश आम्दानी	_	-
विदेशी सटही कारोबारमा नाफा/नोक्सानी	_	-
अन्य	_	-
बुद व्यापारिक आम्दानी	_	_

रकम	₹.	मा
-----	----	----

अन्य संचालन आम्दानी		अनुसूची ४.३४
विवरण	यस वर्ष	गत वर्ष
विदेशी विनिमयको पुनर्मुल्याङ्गन आम्दानी	_	_
लगानी बिक्रिबाट नाफा / नोक्सानी	५२,४३४,९२९	१७१,७५३
लगानी सम्पत्तिको फेयर भेल्युमा नाफा/नोक्सान	_	_
इक्विटी उपकरणमा लाभांश	७७२,२५३	९३४,२४३
सम्पत्ति र सामग्रीको विकिमा भएको नाफा/नोक्सान	२७,०४३	૧,૦७ ૧,૦૧૦
लगानी सम्पत्तिको विक्रिमा भएको नाफा/नोक्सान	_	_
संचालन लिज आम्दानी	_	_
सुन र चाँदीकौ बिकिमा भएको नाफा/नोक्सान	_	_
अन्य	१,५८१,७४२	२,४७७,४७०
जम्मा	५४,८१५,९६६	४,६५५,४८६

कर्जा जोखिम व्यवस्था/(फिताँ)तथा अन्य नोक्सानी अनुसूची ४.३५

विवरण	यस वर्ष	गत वर्ष
बैंक तथा वित्तिय संस्थालाई दिएको कर्जा तथा सापटीमा हुने व्यवस्था	१,२९६,५००	-
ग्राहकलाई दिएको कर्जा तथा सापटीमा हुने व्यवस्था	६,५१३,६९२	२९,८३४,४८१
वित्तिय लगानीमा व्यवस्था	-	-
बैंक तथा वित्तिय संस्थाको लगानीमा हुने व्यवस्था	-	-
सम्पत्ति र उपकरणमा व्यवस्था	1	-
ख्याती र अमुर्त सम्पत्तिमा व्यवस्था	1	_
लगानी सम्पत्तिमा व्यवस्था	1	_
जम्मा	७,८१०,१९२	२९,८३४,४८१

कर्मचारी खर्च अनुसूची ४.३६

विवरण	यस वर्ष	गत वर्ष
तलब	३०,०५४,२१२	२९,५६२,६००
भत्ता	१३,६४२,५८०	१३,१६०,००३
उपदान	९,८४४,२४८	४,७६२,६८५
संचय कोष	२,३६१,८३३	२,४४७,६९०
पोशाक	_	-
तालिम तथा विकास खर्च	२१,९६४	-
संचित बिदा	१,०५८,५०२	२,७६२,६७२
औषधोपचार	_	-
बीमा	११६,५७९	१९६,०२३
कर्मचारी प्रोत्साहन	_	-
नगदमा राफसाफ हुने शेयरमा आधारित खर्च	_	-
पेन्सन खर्च	_	-
NFRS अन्तर्गत वित्तीय खर्च	२,४९४,६२४	१,३८८,७६८
कर्मचारी सम्बन्धित अन्य खर्च	_	_
जम्मा	५९,७०६,५४५	५४,२८०,४४२
कर्मचारी बोनस	१८,३००,३६४	१७,५०६,३०६
कूल जम्मा	७८,००६,९१०	<u>૭૧,૭</u> ៹૬,૭૪૭

बोनस ऐन २०३० बमोजिम कर्मचारीलाई बोनस व्यवस्था गर्नु अनिवार्य रहेको छ । बैंकका कर्मचारीका लागि भएका सबै खर्चहरु यस शिर्षकमा समावेश गरिएको छ । जसमा कर्मचारीको तलब, भत्ता, पेन्सन, सञ्चयकोषमा जम्मा रकम, तालिम खर्च, पोशाक खर्च, इन्सुरेन्स, स्टाफ बोनस लगायत रहेका छन् ।

३९,४२७,१९८

३६.७६६.७१७

रकम रु. मा अन्य संचालन खर्च अनुसूची ४.३७ विवरण यस वर्ष गत वर्ष संचालक बैठक भत्ता ६५७,२०० ५५९,९०० संचालक समिति बैठक सम्बन्धि खर्च २३,५४० लेखा परिक्षण खर्च ६२५,००० ६२४,००० अन्य लेखा परिक्षण सम्बन्धि खर्च व्यवसायिक र कान्नी खर्च ५९०,११४ ७६७,११७ कार्यालय व्यवस्थापन खर्च २८,३२८,६२१ २८,६३२,७४४ संचालन लिज खर्च ७,५७०,०९८ ६,१५८,४१६ लगानी सम्पत्तिको संचालित खर्च संस्थागत सामाजिक उत्तरदायित्व अन्तर्गत खर्च 9,६५६,9६५ Onerous लिज व्यवस्था

यस खाता शिर्षक अन्तर्गत पर्ने खर्चमा कार्यालय प्रशासन खर्च, अन्य अपरेटिंग र ओभरहेड खर्च, संचालकहरूको बैठक शुल्क र लेखापरीक्षकहरूलाई भुक्तानी गरिएको लेखापरीक्षण शुल्क, व्यावसायिक र कानुनी खर्च, संस्थागत सामाजिक उत्तदायित्वको खर्च व्यय, पट्टा प्रावधानहरू आदि समावेश छन्।

विवरण	यस वर्ष	अनुसूची ४.३७. <u>१</u> गत वर्ष
बत्ती, बिजुली र पानी	१,३२५,०५१	१,४३३,६५४
मर्मत तथा सम्भार	_	_
क) भवन	६,२६५	७,८९०
ख) सवारी साधन	१९६,८१३	२१४,१११
ग) अन्य	३४३,५८९	३६७,७२२
बीमा	१,१८१,२५३	१,०४९,५००
पोष्टेज, टेलेक्स, टेलिफोन, फ्याक्स	३,३२१,८००	३,१८९,४४१
कार्यालय उपकरण, फर्निचर र सम्भार	७,६००	३८,४८०
भ्रमण भत्ता र खर्च	९२४,००२	९८३,३८८
मसलन्द र छपाई	द् <u>र</u> २७,१२४	७२३,६८०
पत्रपत्रिका तथा पुस्तक	६८,८२०	૭૪,૧૧૪
विज्ञापन	४८८,४०५	६४५,८२१
मनोरञ्जन खर्च	८९,७३७	११४,२६४
परिषोधन	_	_
सूरक्षा खर्च	११,९८६,४७५	१२,२१५,३००
ईन्धन खर्च	१,४४०,१९६	१,४०४,१७२
कर तथा सुल्क	४८४,२६३	४९१,१२१
प्रोत्साहन	_	_
सदस्यता तथा वार्षिक शुल्क	_	_
कार्यालय परिसर तथा अन्य सरसफाई	४२९,७८४	३९१,६३१
यातायात र भाडा	_	_
सेवा शुल्क	_	_
अन्य	५,२०६,४४३	५,२८७,३४४
जम्मा	२८.३२८.६२१	२८,६३२,७४४

अन्य **जम्मा**

्रहास कट्टी र परिषोधन		अनुसूची ४.३८
विवरण	यस वर्ष	गत वर्ष
सम्पत्ति तथा उपकरणमा ह्रास कट्टी	६,३२७,५४६	५,६४६,६७६
लगानी सम्पत्तिमा ह्रास कट्टी	-	-
अमुर्त सम्पत्तिको परिषोधन	६०७,९६८	४९८,१९०
जम्मा	६,९३४,४१४	६,१४४,८६६

ह्रासकट्टी भनेको भौतिक सम्पत्तिको उपयोगी आयु भरी ह्रास हुन आउने रकमको व्यवस्थित विनियोजन हो । परिशोधन यसको उपयोगी आयु भरी अमुर्त सम्पत्तिको परिशोधन रकमको व्यवस्थित विनियोजन हो । ह्रासकट्टीको मापन एनएफआरएसको सम्पत्ति र उपकरण, लगानी सम्पत्ति, र अचल सम्पत्तिको परिमार्जनमार्फत गरिन्छ ।

गैर संचालन आम्दानी अनुसूची ४.३९

17 11 11 11 11 11 11 11 11 11 11 11 11 1		-132 11 -111
विवरण	यस वर्ष	गत वर्ष
अपलेखन गरिएको कर्जाको असुली	_	_
अन्य आम्दानी	-	-
जम्मा	_	_

गैर संचालन खर्च अनुसची ४.४०

10 0 0 0 0 0		-13/2/11 -11-1
विवरण	यस वर्ष	गत वर्ष
कर्जा अपलेखन	_	-
रिडन्डेन्सी व्यवस्था	-	-
पूनः संरचना खर्च	_	-
अन्य खर्च	_	-
जम्मा	-	-

आयकर खर्च अनुसूची ४.४९

विवरण	यस वर्ष	गत वर्ष
चालु कर खर्च		
यस आ.व.	५१,३९६,९२८	४७,४८१,६०७
पछिल्लो आ.व. को समायोजन	-	(२२,०४६)
स्थगन कर खर्च		
अत्पकालिन भिन्नताहरुको लेखाङ्गन	(१,१५०,३७५)	(१,८२३,८५३)
करको दरमा बदलाव	ı	_
पहिले लेखाङ्गन नगरिएको कर घाटा	-	_
जम्मा आयकर खच	५०,२४६,५५३	४४,६३४,७०७

यस शिर्षकमा खुद करयोग्य नाफामा लाग्ने आयकर रकमको पहिचान र प्रस्तुती गरिएको छ। यस खाता शिर्षकमा चालु कर खर्च, डिफर्ड कर खर्च / कर आय समावेश गरिएको छ।

, , , , , ,	^ · · · · · · ·
कर खर्च र किताबी नाफाको मिलान	अनसची ४.४१.१
कर खन र किरामा गानगका किराग	91991 0.01.1

विवरण	यस वर्ष	गत वर्ष
कर अधिको नाफा	१६४,७०३,२८५	१५७,५५६,७५०
कर ३० प्रतिशत दर	४९,४१०,९८५	४७,२६७,०२५
जोड्नेः करको निम्ति घटाउन निमल्ने खर्चहरुको करमा पर्ने असर	२,२१७,६१८	४९५,१५८
घटाउनेः छुट सम्पत्तिमा करको असर	(२३१,६७६)	(२८०,५७६)
जोड्ने घटाउनेः अन्य वस्तूहरुको करमा असर	_	_
जम्मा कर खर्च	५१,३९६,९२८	४७,४८१,६०७
अघिल्लो वर्षहरुको समायोजन	_	(२२,०४६)
	५१,३९६,९२८	४७,४५९,५६०
प्रभावकारी कर दर	३ १.२%	३०.१%

श्री इन्भेष्टमेन्ट एण्ड फाइनान्स कम्पनी लिमिटेड

नाफा अथवा घाटा बाडँफाडँको एकीकृत विवरण २०७८ असार मसान्त सम्म (सन् २०२१ जुलाई १५ सम्म)

रकम रु. मा

विवरण	आषाढ मसान्त २०७८	आषाढ मसान्त २०७७
१ श्रावण २०७७ को संचित मुनाफा	८८,३६४,९ ८४	१०६,३४०,२९२
बोनस शेयर जारी	(६१,०९९,८८०)	(98,034,000)
नगद लाभांश	(२६,१९७,५०६)	(द्र६,२६५,०००)
अन्य समायोजन	-	9४३,9०४
१ श्रावण २०७७ को पुनः स्थापित संचित मुनाफा	२,०६८,६००	१,१८३,३९५
नाफा/नोक्सान सम्बन्धी विवरणका आधारमा खुद नाफा/नोक्सान	११४,४५६,७३२	१११,९२१,०४२
विनियोजन :		
क) साधारण जगेडा	(२२,८९१,३४६)	(२२,३८४,२०८)
ख) सटही घटनढ कोष		
ग) पूँजी चुक्ता कोष		
घ) संस्थागत सामाजिक उत्तर दायित्व कोष	५११,५९८	(१,११९,२१०)
ङ) कर्मचारी तालिम कोष		
च) अन्य		
- स्थगन कर कोष	-	_
- लगानी समायोजन कोष	-	_
- शेयर प्रिमियम		
नियामनकारी समायोजन अधिको नाफा/नोक्सान	९४,१४५,५८४	८९,६०१,०१९
नियामनकारी समायोजन :		
क) असुल हुन बाँकी व्याज(-)/अघिल्लो वर्षको असुल हुन बाँकी व्याजको असुली	४,४८६,५८४	(४,६२१,२९२)
ख) खातामा भएको साना कर्जा जोखिम व्यवस्थामा कमी (-) वृद्धि (+)	_	_
ग) लगानीको सम्भावित जोखिम वापत व्यवस्थामा कमी (-) वृद्धि (+)	_	४,३८६,२५९
घ) गैर बैंकिङ्ग सम्पत्तिमा कर्जा जोखिम व्यवस्थामा कमी (-) वृद्धि (+)	_	_
इ) स्थगन कर सम्पत्तिको लेखाङ्गन (-) अपलेखाङ्गन (+)	८०६,०७९	_
च) ख्याती पहिचान (-)/ख्यातीको हानी (+)	_	_
छ) Bargain Purchase Gain (-) विपरित (+)	_	-
ज) विमाङ्गीक नोक्सान पहिचान (-) विपरित (+)	_	-
भ्त) अन्य (+/-)	_	_
- परिशोधित लागतमा लेखाड्डन गरिएको ऋणपत्रहरु	_	_
- परिभाषित लाभ योजना	-	_
- Fair Value कोष	_	-
वितरण योग्य नाफा / नोक्सान	९९,४३८,२४६	८८,३ ६४,९८४

Shree Investment & Finance Co. Ltd.

Explanatory Notes, Disclosures and Additional Information: FY 2077-78

5. Disclosures and Additional Information

1.1 Risk Management

Risk Management structure of the Company has set clear separation between business function and risk management function. Accordingly, the Company has set up a separate Risk Management Committee (RMC) headed by Directoras Coordinator of RMC. The RMC evaluate overall risk faced and determined the level of risks which will be in the best interest of the Company. RMC oversees global, macro, micro and departmental level risk that arise out of daily business operation as well as on periodic basis and are put to the oversight of Senior Management, Risk Management Committee and the Board to discuss the reports thereon and issue instructions as appropriate. The RMC also develops the mechanism for assessing and reviewing its risk management policies, processes and procedures for individual risk elements, at a regular interval, based on the main findings of the monitoring reports and the results of analysis of developments from external market changes and other environmental factors.

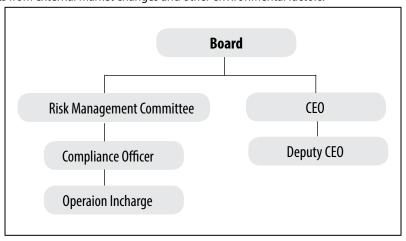


Figure: Risk Management - Structure

i. Risk Management Committee

Board of Directors is the apex and supreme authority of the Company and is responsible to frame and implement robust policies and framework for effective compliance of regulation and direction issued by the regulatory authority. BOD ensures the strategies, policies and procedure is in accordance with the risk appetite/tolerance limit for effective management of risk within the Company. The board understands the nature of risk of the company, and periodically reviews reports on risk management, including policies and standards, stress testing, liquidity and capital adequacy through the reporting by the Risk Management.

Pursuant to the NRB directive on corporate governance, the Company has established Risk Management Committee with well-defined terms of reference in line the NRB directive. At least four quarterly meeting is conducted on annual basis however number of meeting can be increased as per the requirement. The committee supervises overall risk management of the Company broadly classified as liquidity risk, market risk, operational risk, credit risk and residual risk.

ii. Risk Governance

Company has prepared and implemented policies and procedures to mitigate the risk at enterprises level arising to the company and has inculcated risk culture among the employees by establishing ownership mentality, capacity building programs, well defined job responsibilities and inhabiting good ethical culture.

Through its Risk Management Framework, the Company seeks to efficiently manage credit, market and liquidity risks which arise directly through the Company's commercial activities as well as operational, regulatory and reputational risks which arise as a normal consequence of any business undertaking.

The Risk Management Committee is responsible for the establishment of, and compliance with, policies relating to management risk, supply risk, production risk, demand risk and collection risk.

The Company's risk governance structure is such that the responsibility for maintaining risk within the

Company's risk blanket is cascaded down from the Board to the appropriate functional, client business, senior management and committees. Information regarding material risk issues and compliance with policies and standards is communicated through the business, functional, senior management and committees.

iii. Risk Management Policy Guidelines

The Company does not have separate Risk Management Policy for overall risk management function. However, the Company follows Nepal Rastra Bank's Risk Management Guidelines, 2010 in order to provide a framework for ensuring setting up of systematic Risk Management function at Shree Investment and Finance Company limited. NRB's "Risk Management Guidelines, 2010" is a foundation stone towards identification, measurement, monitoring and control of all the major risks that the company is exposed. "Risk Management Guidelines, 2010" of the NRB provides guidance for designing the Risk Management Process and the same includes policies, standards, methodologies, procedures and limits for the implementation of the process.

iv. Internal Control

The Board is responsible for ensuring the Company has appropriate internal control framework in place that supports the achievement of the strategies and objectives. The various functions of the Company should be looked upon with a view to establish a proper control mechanism is in place during expansion and growth which enables it to maximize profitable business opportunities, avoid or reduce risks which can cause loss or reputational damage, ensure compliance with applicable laws and regulations and enhance resilience to external events.

The Board has set policies and procedures of risk identification, risk evaluation, risk mitigation and control/monitoring, in line with the NRB directives has effectively implemented the same at the Company.

The effectiveness of the Company's internal control system is reviewed regularly by the Board, its Committees, Management and Internal Audit (outsourced to external party).

The Internal Audit monitors compliance with policies/standards and the effectiveness of internal control structures across the Company through regular audit, Off Site review, AML/CFT/KYC audit and Risk based Internal Audit (RBIA) approach. The audits observations are reported to the Chief Executive Officer and Business Heads for initiating immediate corrective measures. Internal Audit reports are periodically forwarded to the Audit Committee for review and the committee issues appropriate corrective action in accordance with the issue involved to the respective department, regional offices or branch offices.

v. Risk Identified and its mitigation

Credit Risk

Credit risk is the probability of loss of principal and reward associated with it due to failure of counterparty to meet its contractual obligations to pay the Company in accordance with agreed terms. The Credit Policy Guideline have been prepared in order to mitigate/minimize the credit risk of the Company through appropriate monitoring and reporting framework established within the Company.

Company has implemented various System/ Policies/ Procedures/ Guidelines for the effective management of Credit Risk. For the purpose of assessment of credit risk of the company, following activities were carried out:

Current system/policies/procedures/guidelines formulated were gone through;

Actual Exposure of credit limit product wise, segment wise were checked against Risk Appetite, tolerance limit mentioned in Respective Product Paper Guidelines and Credit Policy;

Review of various reports prepared by the Departments such as Monitoring Report, Loan Overdue Report, Loan Report, NRB reports and risk assessment reports.

Risk Management Committee (RMC) is ultimately the responsibility of the Board of Directors hence Overall strategy as well as significant policies has to be reviewed by the board regularly. Further, Senior Management is responsible for implementing the company's credit risk management strategies and policies and ensuring that procedures are put in place to manage and control credit risk and the quality of credit portfolio in accordance with these policies.

Company has following framework in place for the management of credit risk:

Board of Directors of the Company has approved Credit Policy.

The Board of Directors has approved product papers which need to be approved by the Board of Directors as per regulatory requirement.

The Board level Risk Management Committee reviews various credit risks reported by the management

and recommends the Board for management of identified credit risk.

Credit Department directly manages accounts with sustained deterioration along with all collection related activities.

Following major policies and procedural guidelines has been reviewed/approved and implemented to manage the Credit Risk.

- Credit Policy, 2070
- Product paper for Financing in personal Housing Loan, SME loan, real estate loan and personal loan
- Loan Write off Bylaws, 2073
- Guidelines on Small and Medium Enterprises Loan

Further, the Company has Credit Departments in place which are responsible for performing prescribed activities related to credit. Primary responsibility for management of credit risk lies with the Credit departments. Department is also responsible to perform the activities as per existing internal control system established in line with the prescribed policies, guidelines and procedures for management of credit risk.

Credit Risk Management is ultimately the responsibility of the Board of Directors Hence Overall strategy as well as significant policies has to be reviewed by the board regularly. Further, Senior Management is responsible for implementing the Company's credit risk management strategies and policies and ensuring that procedures are put in place to manage and control credit risk and the quality of credit portfolio in accordance with these policies.

i. Maximum exposure to credit risk

The Company has financial assets consisting mainly of loans & advances and investments at amortized cost. In these cases, the maximum exposure to credit risk is the carrying amount of the related financial assets.

ii. Credit quality of neither past due nor impaired nor past due or impaired

The table below shows the credit quality by class of asset for all financial assets exposed to credit risk, based on the Company's internal credit rating system.

NPR in million

Particulars	Neither past due	Past due less than	Past due 91 _ to 180 days	Past due More	Individually impaired	Total
	nor im- paired 90	90 days		than 180 days		
Financial Assets						
Assets carried at Amortised Cost						
Cash and cash equivalent	494	-	-	-	-	494
Due from Nepal Rastra Bank	212	-	-	-	-	212
Placement with Bank and Financial Institutions	-	-	-	-	-	-
Loans and advances	4484.83	34.42	6.48	1.17	23.10	4,550
Fair Value through Profit and Loss (FVTPL)						
Derivative financial instruments.	-	-	-	-	-	-
Fair Value through Other						
Comprehensive Income (FVTOCI)						
Investment securities	2,442	-	-	-	-	2,442
Investment in subsidiaries	-	-	-	-	-	
Total	7,632.83	34.42	6.48	1.17	23.10	7,698

Operational Risk

Operational Risk is defined as the risk of potential loss resulting from inadequate or failed internal processes, people and systems or from the impact of external events, including legal risks for the company. Operational Risk is pervasive across all the functions of the Company and is influenced by all resources, including human

resource, systems and procedural designs, deployed by the Company to carry out those functions. Operational Risk can be caused by both internal and external sources such as fraud, business interruptions, system failures, damage to physical infrastructure, failure in execution and service delivery, inherent risks in products, customers, inadequacy in procedures or flawed process designs, and business practices. The risk can occur in any business function or the business supporting functions.

The Company is committed to be governed with a strong culture of risk management and ethical business practices and therefore to averse it from potentially damaging operational risk events and is in a sound position to deal effectively with those events that do occur. The actions of the board and senior management, and policies, processes and systems provide the foundation for a sound risk management culture

Company seek to minimize our exposure to operational risk by use of key control standards, key control self-assessments and key risk indicators as toolkits to identify, assess, monitor and control operational risk events through timely acknowledgement of emerging threats and underlying vulnerabilities. The Company shall also ensure highest level of governance standards and adherence to Code of Conduct and robust compliance to all regulatory as well as the Company's internal policy, procedures and guidelines.

Effective policies, procedural guidelines and standard operating procedure are crucial tools for sound risk management. Therefore, adequacy and effectiveness of the policies and procedures and their effective implementation is closely monitored by the department to ensure that they have continuing relevance in line with regulatory requirement and adjusts to dynamic risk environment of the industry.

Following major existing Policies/ guiding documents having close bearing with management of operation risk has been reviewed/approved and implemented:

- Operating Manual for Cash Department, 2066
- Branch/ Department Establishment and Operation Policy, 2073
- KYC Policy and Manual, 2073
- Internal Audit Manual, 2065
- Investment Policy, 2070
- Financial Administration By-law, 2073
- Employee Service By-laws, 2074
- Vehicle Policy, 2067
- Election By Laws, 2064
- Computer and Information Policy and Manual, 2066
- Money laundering Policy and Manual, 2073
- Cash Management Manual, 2066
- Policy and Procedural guidelines for Anti-Money Laundering, 2076
- Operation Guidelines, 2076
- Operation Guidelines on Saving Account of each Nepali Citizens, 2076
- Internal Audit Directive 2065
- Corporate Social Responsibility Policy 2075

Market Risk& Liquidity Risk

Market risk refers to the risk to a Company resulting from movements in market prices, in particular, changes in interest rates, foreign exchange rates, and equity and commodity prices. Market risk is defined as the risk of losses in on and off-balance sheet positions arising from movements in market prices. The risks subject to this requirement are:

- a. Interest Rate Risk: Interest rate risk is the risk that the fair value or future cash flows of a financial instrument will fluctuate because of changes in market interest rates.
- o. Currency Risk: Foreign exchange risk is the potential for the Company to experience volatility in the value of its assets, liabilities and solvency and to suffer actual financial losses as a result of changes in value between the currencies of its assets and liabilities and its reporting currency.
- c. Equity Price Risk: Equity price risk is the risk that the fair value or future cash flows of a financial instrument will fluctuate because of changes in equity prices (other than those arising from interest rate risk or currency risk), whether those changes are caused by factors specific to the individual financial instrument or its issuer, or by factors affecting all similar financial instruments traded in the market.

The major sources of market risk for the company are interest rate risk, currency risk and equity price risk.

Company identifies and manage these risks as per the laid down policies and procedures. The company regularly assess and monitor the financial position and transaction of the Company. Movement of Company's interest yield, cost and spread is calculated and analyzed on daily basis to identify, assess and mitigate possible risk exposure.

In order to evaluate the liquidity position, Company has been calculating and evaluating liquidity ratio. Major inflows/outflows having impact on the liquidity is monitored. Transactions which have material impact on the liquidity position of the Company are communicated without any delay to relevant department that manages fund. Also, regulatory limit of credit deposit position is also monitored.

The following table depicts the maturity profile of the investment portfolio on an undiscounted cash flow basis which is designed and managed to meet the required level of liquidity as and when liquidity outgo arises, taking into consideration the time horizon of the financial liabilities of the business.

Amount in NPR Million

Particulars	Less than3 months	3 to 6 months	6 to 1 year	More than 1 year	Total
Assets					
Cash and cash equivalent	494	-	-	-	494
Due from Nepal Rastra Bank	212	-	-	-	212
Placement with Bank and Financial Institutions	-	-	-	-	-
Derivative financial instruments.	-	-	-	-	-
Other trading assets	-	-	-	-	-
Loans and advances	306	459	2,340	1,445	4,550
Investment Securities	2,442	-	1	-	2,442
Investment in subsidiaries	-	-	1	-	-
Investment in associates	-	-	1	-	-
Other assets	74	-	1	-	74
Total	3,528	459	2,340	1,445	7,772
Liabilities					
Due to Bank and Financial Institutions	658	-	-	-	658
Due to Nepal Rastra Bank	-	-	-	-	-
Derivative financial instruments		-	-	-	-
Deposits from customers	1,070	-	2,296	2,518	5,884
Borrowing	-	-		-	-
Other liabilities	51		-	6	57
Debt securities issued	-	-	-	-	-
Total	1,780	-	2,296	2,524	6,600

5.2 Capital Management

5.2.1 Qualitative disclosures

The Company assesses and maintains primary and secondary capital as per Form No 1.1 and 1.2 provided in NRB Directive 1.

The Company maintains an actively managed capital base to cover risks inherent in the business and is meetingthe capital adequacy requirements of the Nepal Rastra Bank. The adequacy of the Company's capital is monitored using, among other measures, the rules and ratios established by the Basel Committee and adopted by the Nepal Rastra Bank.

The Company's policy is to maintain a strong capital base to maintain investor, creditor and market confidence and sustain the future development of the business.

The Company has complied with Capital Adequacy requirement of the Nepal Rastra Bank.

The Company's regulatory capital consists of the following elements

Tier 1 Capital or Core Capital, which includes Paid Up Capital, Statutory General Reserves, Capital Redemption Reserve, Retained Earnings and deductions of Deferred Tax Assets, Miscellaneous expenditure not written off, Investment in equity of institutions with financial interests

Tier 2 Capital or Supplementary Capital, which includes General Loan Loss Provision, Exchange Equalization Reserves, Subordinated Term Debt, Investment Adjustment Reserve, Other Reserve

Regulatory minimum paid up capital

Finance companies were required by the Monetary Policy 2015/16 to attain a stipulated minimum paid up capital of NPR 800million by mid-July 2017. As on the reporting date, the Company's paid up capital stood at NPR 890.13million (Previous Year NPR 829.03Million) and is in compliance with the requirement.

5.2.2 Quantitative disclosures

a) Capital Structure and Capital Adequacy

i. Tier 1 capital and a breakdown of its components

SN		Particulars	This Year (NPR in '000)	Previous Year (NPR in '000)
Α	Paid up Equ	uity Share Capital	890,135	829,035
В	Irredeemab	le Non-cumulative preference shares	-	-
C	Share Prem	ium	-	-
D	Proposed B	onus Equity Shares	-	-
Е	Statutory G	eneral Reserves	225,037	202,146
F	Retained Ea	arnings	99,438	89,366
G	Un-audited	current year cumulative profit/(loss)	-	-
Н	Capital Red	emption Reserve	-	-
I	Capital Adj	ustment Reserve	-	-
J	Dividend E	qualization Reserves	-	-
K	Other Free	Reserve	-	-
L	Less: Good	will	-	-
М	Less: Deferr	red Tax Assets	-	-
N	Less: Fictition	ous Assets	-	-
0	Less: Invest	ment in equity in licensed Financial Institutions	-	-
Р		ment in equity of institutions with financial interests	-	-
Q	Less: Invest	ment in equity of institutions in excess of limits	-	-
R	Less: Invest	ments arising out of underwriting commitments	-	-
S	Less: Recipi	ocal crossholdings	-	-
Т	Less: Purch	ase of land & building in excess of limit and unutilized	70,302	70,302
U	Less: Other	Deductions	-	-
		Adjustments under Pillar II		
S	RP 6.4a(1)	Less: Shortfall in Provision	-	-
S	RP 6.4a(2)	Less: Loans & Facilities extended to related parties and		-
		restricted lending		
		Core (Tier 1 Capital)	1,144,308	1,050,244

ii. Tier 2 capital and a breakdown of its components

S.N	Particulars	This Year (NPR in '000)	Previous Year (NPR in '000)
a	Cumulative and/or Redeemable Preference Share	-	-
b	Subordinated Term Debt	-	-
С	Hybrid Capital Instruments	-	-
d	General loan loss provision	58,666	43,188
е	Exchange Equalization Reserve	-	-
f	Investment Adjustment Reserve	849	-
g	Asset Revaluation Reserve	-	-

H		Total Supplementary Capital	59,515	43,188
	h	Other Reserves	-	

The Company has not issued any subordinated term debt.

iii. Total qualifying capital

S. N.	Particulars	This Year (NPR in '000)	Previous Year (NPR in '000)
Α	Core Capital	1,144,308	1,050,244
В	Supplementary Capital	59,515	43,188
	Total Qualifying Capital (Total Capital Fund)	1,203,823	1,093,432

iv. Capital Adequacy Ratio

S.N.	Particulars	This Year Ratio (%)	Previous Year Ratio (%)
Α	Core Capital	23.67	18.69
В	Supplementary Capital	1.23	0.77
	Total Qualifying Capital (Total Capital Fund)	24.90	19.46

v. Summary of Company's internal approach to assess the adequacy of capital to support current and future activities, if applicable

The Company prepares Budget and Strategyand to achieve the long term plans the Company prepares annual Budgets/ Operating/ Tactical plans as stipulated in the Budget Policy and strategy Document of the Company. To ensure that the Company's capital adequacy commensurate to demand of the Company's capital required by the business planning, the Management and the Board prudently and proactively engage on ongoing process of capital and risk assessment, stress testing and scenarios testing, monitoring and reporting.

The Company follows Stress Testing Guidelines issued by Nepal Rastra Bank in order to assess the vulnerability of the Company under various stress situations typically, application of "what if" scenarios, especially in the problematic identification of low frequency but high severity events and identifying expected and unexpected losses. It focuses on capturing the impact of large, but still plausible events and understanding the overall risk profile in a coherent and consistent framework, including impact analysis on earnings, solvency and liquidity.

vi. Summary of the terms, conditions and main features of all capital instruments, especially in case of subordinated term debts including hybrid capital instruments

Ordinary share capital: The Company has only one class of equity shares having a par value of NPR 100 per share. Each holder of equity shares is entitled to one vote per share. In the event of liquidation of the Company, holder of equity shares will be entitled to receive remaining assets of the Company after distribution of preferential amount. The distribution will be in proportion to the number of equity shares held by the shareholders.

b) Risk Exposures

i. Risk weighted exposures for Credit Risk, Market Risk and Operational Risk


S.N.	Risk Weighted Exposure	Amount in NPR '000'
Α	Risk Weighted Exposure for Credit Risk	4,406,895
В	Risk Weighted Exposure for Operational Risk	427,175
С	Amount to be maintained for Market Risk	-
	Total Risk Weighted Exposure	4,834,070

Risk Weighted Exposure for Credit Risk

At the month end of Ashadh, 2078

(NPR. in '000)

A. Balance Sheet Exposures	Book Value	Specific Provision	Eligible CRM	Net Value	Risk Weight	Risk Weighted Exposures
	Α	b	C	d=a-b-c	е	f=d*e
Cash Balance	67,581.99			67,581.99	0%	
Balance With Nepal Rastra Bank	212,315.25			212,315.25	0%	
Gold					0%	
Investment in Nepalese Government Securities	2,237,700.00			2,237,700.00	0%	
All Claims on Government of Nepal					0%	
Investment in Nepal Rastra Bank securities					0%	
All claims on Nepal Rastra Bank					0%	
Claims on Foreign Government and Central Bank (ECA 0-1)					0%	
Claims on Foreign Government and Central Bank (ECA -2)					20%	
Claims on Foreign Government and Central Bank (ECA -3)					50%	
Claims on Foreign Government and Central Bank (ECA-4-6)					100%	
Claims on Foreign Government and Central Bank (ECA -7)					150%	
Claims On BIS, IMF, ECB, EC and MDB's recognized by the framework					0%	
Claims on Other Multilateral Development Banks					100%	
Claims on Domestic Public Sector Entities					100%	
Claims on Public Sector Entity (ECA 0-1)					20%	
Claims on Public Sector Entity (ECA 2)					50%	
Claims on Public Sector Entity (ECA 3-6)					100%	
Claims on Public Sector Entity (ECA 7)					150%	
·	426,705.55			426 705 55		05 241 11
Claims on domestic banks that meet capital adequacy requirements	420,703.33			426,705.55	20%	85,341.11
Claims on domestic banks that do not meet capital ade-					100%	
quacy requirements					10070	
Claims on foreign bank (ECA Rating 0-1)					20%	
Claims on foreign bank (ECA Rating 2)					50%	
Claims on foreign bank (ECA Rating 3-6)					100%	
Claims on foreign bank (ECA Rating 7)					150%	
Claims on foreign bank (cc/rhating /) Claims on foreign bank incorporated in SAARC region					20%	
operating with a buffer of 1% above their respective regu-					2070	
latory capital requirement						
Claims on Domestic Corporates	828,538.96			828,538.96	100%	828,538.96
Claims on Foreign Corporates (ECA 0-1)					20%	
Claims on Foreign Corporates (ECA 2)					50%	
Claims on Foreign Corporates (ECA 3-6)					100%	
Claims on Foreign Corporates (ECA 7)					150%	
Regulatory Retail Portfolio (Not Overdue)	1,589,781.99		86,028.00	1,503,753.99	75%	1,127,815.50
Claims fulfilling all criterion of regularity retail except	129,150.00		00,020.00	129,150.00		129,150.00
granularity	129,130.00			129,130.00	100%	129,130.00
Claims secured by residential properties	672,465.82			672,465.82	60%	403,479.49
Claims not fully secured by residential properties	_,			, . 35102	150%	.=, >>
Claims secured by residential properties (Overdue)	2,687.90			2,687.90	100%	2,687.90
	643,283.97			643,283.97		643,283.97
Claims secured by Commercial real estate	1	24 620 02		,	100%	
Past due claims (except for claims secured by residential properties)	25,623.78	24,638.93		984.84	150%	1,477.27
High Risk claims	288,600.00			288,600.00	150%	432,900.00



collection					2070	
Interest Receivable/claim on government securities Cash in transit and other cash items in the process of					20%	
Other Assets (as per attachment)	237,153.74			237,153.74	100%	237,153.7
TOTAL (A)	7,926,762.02	24,638.93	96 029 00	7,816,095.09	100%	4,406,591.0
IOTAL (A)	7,920,762.02	24,030.73	80,028.00	7,610,093.09		
B. Off Balance Sheet Exposures	Book Value	Specific Provision	Eligible CRM	Net Value	Risk Weight	Risk Weighted Exposures
Revocable Commitments					0%	
Bills Under Collection					0%	
Forward Exchange Contract Liabilities					10%	
LC Commitments With Original Maturity Upto 6 months					20%	
domestic counterparty					300/	
Foreign counterparty (ECA Rating 0-1)					20%	
Foreign counterparty (ECA Rating 2)					50%	
Foreign counterparty (ECA Rating 3-6)					100%	
Foreign counterparty (ECA Rating 7) LC Commitments With Original Maturity Over 6 months					150% 50%	
domestic counterparty					50%	
Foreign counterparty (ECA Rating 0-1)					20%	
Foreign counterparty (ECA Rating 2)					50%	
Foreign counterparty (ECA Rating 3-6)					100%	
Foreign counterparty (ECA Rating 7)					150%	
Bid Bond, Performance Bond and Counter guarantee	100.00			100.00	50%	50.0
domestic counterparty						
Foreign counterparty (ECA Rating 0-1)					20%	
Foreign counterparty (ECA Rating 2)					50%	
Foreign counterparty (ECA Rating 3-6)					100%	
Foreign counterparty (ECA Rating 7)					150%	
Underwriting commitments					50%	
Lending of Bank's Securities or Posting of Securities as					100%	
collateral					1000/	
Repurchase Agreements, Assets sale with recourse					100%	
Advance Payment Guarantee Financial Guarantee					100%	
Financial Guarantee Acceptances and Endorsements					100%	
Unpaid portion of Partly paid shares and Securities					100%	
Irrevocable Credit commitments (short term)					20%	
Irrevocable Credit commitments (long term) Claims on foreign bank incorporated in SAARC region operating					50% 20%	
claims on foreign bank incorporated in SAARC region operating with a buffer of 1% above their respewctive regulatory capital requirement					20%	
Other Contingent Liabilities	254.20			254.20	100%	254.2
Unpaid Guarantee Claims					200%	
TOTAL (B)	354.20			354.20		304.2
Total RWE for credit Risk Before Adjustment (A) +(E	3) 7,927,116.23	24,638.93	86,028.00	7,816,449.29		4,406,895.2

Risk Weighted Exposure for Operational Risk

At the quarter end of Ashadh, 2078

(NPR in '000)

S.N.	Particulars	F	iscal Year	
3.IV.	Particulars	2074/075	2075/076	2076/077
1	Net Interest Income	189,270.90	258,527.50	259,385.10
2	Commission and Discount Income	39,130.37	36,991.98	38,050.08
3	Other Operating Income	3,400.52	3,139.40	4,655.49
4	Exchange Fluctuation Income			
5	Addition/Deduction in Interest Suspense during the period	(1,005.54)	1,160.84	21,644.12
6	Gross income (a)	230,796.26	299,819.72	323,734.78
7	Alfa (b)	15%	15%	15%
8	Fixed Percentage of Gross Income [c=(a×b)]	34,619.44	44,972.96	48,560.22
9	Capital Requirement for operational risk (d) (average of c)	42,717.54		
10	Risk Weight (reciprocal of capital requirement of 10%) in times (e)	10		
11	Equivalent Risk Weight Exposure [f=(d×e)]	427,175.38		

SRP 6.4a (8) Adjustments under Pillar II (If Gross Income for the last three years is negative)

1	Total Credit and Investment (net of Specific Provision) of related month	-
2	Capital Requirement for Operational Risk (5% of net credit and investment)	-
3	Risk Weight (reciprocal of capital requirement of 11%) in times	9.09
4	Equivalent Risk Weight Exposure (g)	-
5	Equivalent Risk Weight Exposure [h=f+g]	427,175.38

c) Amount of NPAs (both Gross and Net)

		FY 2020-21		FY 2019-20				
Particulars	Į A	Amount in NPF	ł	A	Amount in NPR			
Farticulars		'000'		'000'				
	Gross NPAs	Provision	Net NPAs	Gross NPAs	Provision	Net NPAs		
Restructured / Reschedule Loans	9,850	1,231	8,619	-	-	-		
Sub Standard Loans	6,480	1,620	4,860	1,511	378	1,133		
Doubtful Loans	1,171	586	585	20,942	10,471	10,471		
Loss	23,102	23,102	-	8,903	8,903	-		
Total NPAs	40,603	26,539	14,064	31,356	19,752	11,604		



5.3 Classification of financial assets and financial liabilities

Financial assets	Notes	As at 15 Ju	uly 2021	As at 15 July 2020		
		Carrying Value	Fair value	Carrying Value	Fair value	
Assets						
Assets carried at Amortised Cost						
Cash and cash equivalent	4.1	494,287,541	494,287,541	1,009,031,937	1,009,031,937	
Due from Nepal Rastra Bank	4.2	212,315,251	212,315,251	195,228,350	195,228,350	
Placement with Bank and Financial Institutions	4.3	-	-	-	-	
Loans and advances to customers	4.7	4,287,464,301	4,287,464,301	4,431,632,137	4,431,632,137	
		4,994,067,093	4,994,067,093	5,635,892,423	5,635,892,423	
Fair Value through Profit and Loss (FVTPL)						
Derivative financial instruments.	4.4	-	-	-	-	
Fair Value through Other Comprehensive	Income (F	VTOCI)				
Investment securities	4.8	2,441,864,964	2,417,649,759	543,823,909	543,823,909	
Investment in subsidiaries	4.1	-	-	-	-	
		2,441,864,964	2,417,649,759	543,823,909	543,823,909	
Liabilities						
Liabilities carried at Amortised Cost						
Due to Bank and Financial Institutions	4.17	658,619,490	658,619,490	199,640,747	199,640,747	
Due to Nepal Rastra Bank	4.18	-	-	35,396,658	35,396,658	
Deposits from customers	4.2	5,884,292,468	5,884,292,468	5,062,946,753	5,062,946,753	
Debt securities issued	4.24	-	-	-	-	
		6,542,911,958	6,542,911,958	5,297,984,158	5,297,984,158	
Fair Value through Profit and Loss (FVTPL)						
Derivative financial instruments	4.19	-	-	-	-	

5.3.1 Fair Value Hierarchy of Financial Assets and Financial Liabilities

Amount in NPR

	Fair value Hierarchy	As at 15 July 2021	As at 15 July 2020
	(Level)		
Fair Value through profit and loss			
Financial Assets			
Forward exchange Contract held for trading		-	-
Financial Liabilities			
Forward exchange Contract held for trading		-	-
Fair Value through Other Comprehensive Income			
Financial assets			
Investment securities at OCI			
- Quoted equity securities	1	172,765,717	88,215,620
- Unquoted equity securities	3	752,500	752,500
Investment in subsidiaries		-	-
Total		173,518,217	88,968,120
Financial Instruments held at amortised cost			
		As at 15 July 2021	As at 16 July 2020
Financial assets			
Debt securities	3	-	-
Government bonds	3	2,268,346,747	454,855,789

Government treasury bills	3	-	-
Nepal Rastra Bank bonds	3	-	-
Loan and advances to B/FIs	3	262,048,500	213,345,000
Loans and advances to customers	3	4,287,464,301	4,431,632,137
Accounts receivable		71,675,531	960,800
Accrued Income		-	-
Total		6,889,535,080	5,100,793,726
Financial liabilities			
Due to Bank and Financial Institutions	3	658,619,490	199,640,747
Due to Nepal Rastra Bank	3	-	35,396,658
Deposits from customers	3	5,884,292,468	5,062,946,753
Borrowing	3	-	-
Provisions	3	-	-
Other liabilities	3	56,791,507	58,373,150
Debt securities issued	3	-	-
Subordinated Liabilities	3	-	-
Total		6,599,703,465	5,336,357,308

5.4 Segment Analysis

5.4.1 General Information

The Company's segmental reporting is in accordance with NFRS 8, Operating Segments. Operating segments are reported in a manner consistent with the internal reporting provided to the company's toplevel management, which is responsible for allocating resources and assessing performance of the operating segments.

5.4.2 Information about profit or loss, assets and liabilities

In NPR

Particulars	Head Office	Branch Offices	Total
Revenue from external customers	450,466,792	298,232,248	748,699,040
Intersegment revenues	-	-	-
Net Revenue	450,466,792	298,232,248	748,699,040
Interest Revenue	381,749,766	285,762,974	667,512,739
Interest Expenses	253,249,671	197,880,852	451,130,524
Net Interest revenue	128,500,094	87,882,121	216,382,216
Depreciation and amortization	4,177,614	2,757,900	6,935,514
Segment profit/(loss)	88,803,308	75,899,977	164,703,285
Entity's interest in the profit or loss of associates accounted for using equity method	-	-	-
Impairment of assets	39,795,964	47,130,046	86,926,010
Segment assets	5,610,705,679	2,290,905,594	7,901,611,273
Segment liabilities	3,807,612,638	2,814,815,145	6,622,427,783



5.4.3 Reconciliation of reportable segment revenues, profit or loss, assets and liabilities

In NPR

Revenue	Amount
Total revenue for reportable segments	748,699,040
Other revenues	-
Elimination of intersegment revenues	-
Entity's revenues	748,699,040
Profit or loss	
Total profit or loss for reportable segment	164,703,285
Other profit or loss	-
Elimination of intersegment profits	-
Unallocated amount	-
Profit before income tax	164,703,285
Assets	
Total assets for reportable segments	7,901,611,273
Other assets	-
Unallocated amounts	-
Entity's assets	7,901,611,273
Liabilities	
Total liabilities for reportable segments	6,622,427,783
Other liabilities	-
Unallocated liabilities	-
Entity's liabilities	6,622,427,783
Information about geographical areas	

Particulars	Province 1	Bagmati Province	Gandaki Province	Lumbini Province	Karnali Province	Total
Interest Income	58,280	413,884	89,233	104,196	1,919	667,513
Fees & Commission						
Income	1,997	16,680	2,917	4,305	167	26,065
Other Operating Income	14	54,339	472	283	14	55,121
Total Revenue	60,290	484,903	92,622	108,784	2,100	748,699
Percentage (%)	8.05%	64.77%	12.37%	14.53%	0.28%	100%

5.4.4 Information about major customers

The Company does not have any major customers which accounts for more than 10% of entity's revenue.

5.5 Share Options and Share based Payment

The Company does not have a policy for share options to its employees. Similarly, during the year the Company has not made any payments or settlements by issuing new shares to its employees.

5.6 Contingent Liabilities and Capital Commitment

Details of contingent liabilities and commitments are given in note 4.28.

5.6.1 Income Tax Liability

The Company has received assessment order from Inland Revenue Department (IRD) on the income tax return filed under self-assessment for the financial year2051/52, 2052/53, and 2053/54assessing additional tax liability of Rs 1,070,247.98. The Company hadappealed against assessment order received from tax office in Revenue Tribunal depositing Rs 816,045.23 as advance tax and security deposit. The case was decided in favor of the Company by Revenue Tribunal on Chaitra 2059 and in certain aspects by Supreme Court. Letter was sent to Inland Revenue Department, Babar Mahal for adjustment of remaining amount Rs 254,202.75 which has been disclosed as Contingent liability in Note 4.28.

The Company has filed tax returns to the IRD up to the financial years 2076/77 under self-assessment procedures and assessment up to FY 2072-73 has been completed by IRD.

5.7 Related Party Disclosures

The Company identifies the following as the related parties under the requirements of NAS 24.

Name	Relationship
Sashi Raj Pandey	Chairman
Samson J.B. Rana	Director
Umesh Bhagat Pradhananga	Director
Ram Krishna Sharma Wagle	Director
Mahesh Pd. Adhikari	Director
Lilamani Neupane, Chief Executive Office	Key Managerial Personnel

5.7.1 Board Member Allowances and Facilities

The Board of Directors have been paid meeting fees of NPR 5,33,000 during the fiscal year. There were 13Board Meetings conducted during the fiscal year.

The Chairperson and other members of the Board are paidNPR 9,000 and NPR 8000 per meeting respectively for Board meeting.

The composition of Board of Directors is as follows:

Name of the Director	Position
Sashi Raj Pandey	Chairman
Samson J.B. Rana	Director
Umesh Bhagat Pradhananga	Director
Ram Krishna Sharma Wagle	Director
Mahesh Pd. Adhikari	Director

The Board Members have not been provided with any facilities other than meeting allowances.

5.7.2 Amount paid to Chief Executive Officer

The Board of Directors have appointed Mr.Lilamani Neupane as Chief Executive Officer of the Company with effect from 2074/08/23 for the period of 4 years. CEO has been paid a total of NPR. 7,270,462and has been provided vehicle facility for official purpose.

The Salary and benefits paid to the CEO are as follow:

Basic Salary	Provident Fund	Allowance	Bonus	Other Per- quisites	Total In- come
3,848,808	384,881	952,500	1,974,465	109,808	7,270,462

5.7.3 Compensation Details for Key Management Personnel

Key Management Personnel includes members of Management Committee of the Company and includes the following members;

Name	Designation
Sashi Raj Pandey	Chairman
Samson J.B. Rana	Director
Umesh Bhagat Pradhananga	Director
Ram Krishna Sharma Wagle	Director
Mahesh Pd. Adhikari	Director
Lilamani Neupane	Chief Executive Officer

The compensation paid to the Key Management Personnel's as below:

#	Particulars	Amount in NPR
1	Compensation to members of BOD	533,000
2 Compensation to CEO		7,270,462
Total of Key M	lanagement Personnel Compensation	7,803,462

5.8 Events after reporting date

The Company monitors and assesses events that may have potential impact to qualify as adjusting and / or non-adjusting events after the end of the reporting period. All adjusting events are adjusted in the books with additional disclosures and non-adjusting material events are disclosed in the notes with possible financial impact, to the extent ascertainable.

There are no material events that have occurred subsequent to 15 July 2021 till the signing of this financial statement on 30November 2021.

5.9 Non-Banking Assets

Non-current assets (such as property) and disposal groups (including both the assets and liabilities of the disposal groups) are classified as held for sale and measured at the lower of their carrying amount and fair value less cost to sell when: (i) their carrying amounts will be recovered principally through sale; (ii) they are FVTOCI in their present condition; and (iii) their sale is highly probable. Non-Banking Assets (NBA) has been shown under investment property. It has been recognized at lower of fair value or amount due at the time of assumption of NBA.

Immediately before the initial classification as held for sale, the carrying amounts of the assets (or assets and liabilities in a disposal group) are measured in accordance with the applicable accounting policies described above.

In NPR

Name of Borrowers	Date of assuming Non-Banking Assets	As at 15 July 2021	As at 15 July 2020
Kamal Khawas	13 th July 2003	701,250	701,250
Shambhu Thapa	19 th June 2008	300,000	300,000
		1,001,250	1,001,250

5.9.1 Movement of Non-Banking Assets

Particulars Particulars	2020/21	2019/20
Outstanding Balance as at 16 July 2020	-	-
Add: Assets accepted during the year	-	-
Less: Assets sold during the year	-	-
Less: Net Changes in fair value	-	-
Outstanding Balance as at 15 July 2021	-	-

5.10 Maturity Analysis

Maturity analysis of assets and liabilities analyzed according to when they are expected to be recovered or settled. Trading assets and liabilities including derivatives have been classified to mature and/or be repaid within 12 months, regardless of the actual contractual maturities of the products. With regard to loans and advances to customers, the Company uses the same basis of expected repayment behavior as used for estimating the EIR. Issued debt reflect the contractual coupon amortizations.

5.11 Operating Lease Commitments

The Company leases a number of branch and office premises under operating leases. These leases have an average life of between three and ten years. Lease payments are increased every two years to reflect market rentals. No contingent rent is payable.

Future minimum lease payments under non-cancellable operating leases as at the reporting date are as follows:

In NPR

Particular S	Year ended 15 July 2021	Year ended 15 July 2020
Within 1 year	7,332,230	7,269,397
Later than 1 year and no later than 5 years	21,873,740	24,594,954
Later than 5 years	9,242,473	10,883,344
	38,448,443	42,747,695

The amount of operating lease expenses recognized in profit or loss amounts to NPR 7,570,098 and NPR 6,158,416 for the FY 2020/21 and FY 2019/20 respectively. Lease Equalization Reserve of NPR 995,096 and NPR 422,690 have been presented in other liabilities of FY 2020/21 and FY 2019/20 respectively.

5.12 Earnings per share

The Company measures earning per share on the basis of the earning attributable to the equity shareholders for the period. The number of shares is taken as the weighted average number of shares for the relevant period as required by NAS 33 Earnings per Share.

Particulars	Units	Year ended 15 July 2021	Year ended 15 July 2020
Profit attributable to equity shareholders (a)	NPR.	114,456,732	111,921,042
Weighted average of number of equity shares used in computing basic earnings per share (b)	Nos.	8,901,349	8,290,350
Basic and diluted earnings per equity share of Rs 100 each (a/b)	Rs	12.86	13.50

As there are no potential ordinary shares that would dilute current earning of equity holders, basic EPS and diluted EPS are equal for the period presented.

5.13 Unpaid Dividends

As at the reporting date, unpaid dividend over five years are as follows.

NPR. '000

Particulars	As at 15 July 2021	As at 16 July 2020
Not collected for more than 5 years	503	726
Not collected up to 5 years	4,841	4,841
Total	5,344	5,568

5.14 Weighted Average Interest Rate Spread

Particulars	2020/21	2019/20
Cost on deposit liabilities	7.62	9.35
Yield on loans and advances	11.07	14.16
Net spread	3.45	4.81

Above yield and cost is calculated based on the annual average volume of loans, investments, deposits, government bonds and other bonds/borrowings.

5.15 Employees Training and Development Fund

NRB Circular 10/073/74 requires banks and financial institutions to incur expenses towards employee training and development equivalent to at least 3% of the preceding year's total staff expenses. However, exemption was provided for the same for the FY 2076/77 and 2077/78. The expenses for the year out of the last year reserve is NPR396,204. The closing balance of employees training and development fund is nil. In the subsequent year, balance in this fund will be reclassified to Retained Earnings and recognized as Personnel Expense in the Statement of Profit or Loss.

Particulars	Amount (NPR)
Opening Balance	396,204
Addition during the Year	-
Less: Training Expenses for the year	418,169
Charged to PL Account	21,965

5.16 Corporate Social Responsibility

NRB Circular 11/073/74 requires banks and financial institutions to create Corporate Social Responsibility Fund and annually appropriate an amount equivalent to 1% of net profit into this fund. The fund is created towards covering the Company's expense in CSR activities in the subsequent year. Accordingly, the Company appropriated NPR 1,158,840to this fund for the reported period. In subsequent year, balance in this fund will be reclassified to Retained Earning and recognized as CSR Expense in the Statement of Profit or Loss.

Corporate Social Responsibility Expense- The expenses for the period on Corporate Social Responsibility amounts to NPR1,656,165.

Particulars	Amount NPR
Opening Balance	1,926,498
Add: 1% of Net Profit of this year	1,158,840
Less: Expenses for this year	(1,656,165)
Closing Balance	1,429,173

5.17 Regulatory Reserve

As required by NRB directive # 4, the Company has created Regulatory Reserve and movement of reserve during the year is as follows:

Particulars	Amount (NPR)	Amount (NPR)
Opening Balance		7,568,417
Transfer to/from Reserve		
Interest receivable (-)/previous accrued interest received (+)	4,486,584	
Reversal of Deferred Tax Asset on subsequent calculation	806,079	-
Closing balance		2,275,754

Interest receivable includes Rs. 2,806,302 received after Ashad end 2078 till Bhadra 15 2078.Rs. 4,486,584 (Previous Year Rs. 4,621,292 was credited) has been debited from regulatory reserve from interest receivable of Rs. 5,071,161 after deducting outstanding interest on bad loan (Rs. 7,895,243.33) net of bonus &taxes.

Further Deferred tax assets is now transferred from regulatory reserve to deferred tax liabilities on subsequent calculation as there is deferred tax liabilities on financial statement for the period.

The movement on regulatory reserve over the reporting period in line with guidelines for publication of Financial Statement, Dividend declaration and Annual General Meeting 2077 has been presented as:

Amount in NPR

FY	Particular	Interest Receivable	Short LLP	Short Provision for Possible loss on In- vestment	Short Provision on NBA	Deferred Tax	Goodwill	Gain on Bargain Purchase	Actuarial Loss Rec- ognized	Fair Value loss Rec- ognized in OCI	Other	Total
	Opening Balance	-	-	-	-	-	-	-	-	-	-	-
	Transfer From Regulatory Reserve to RE	-	-	-	-	-	-	-	-	-	-	-
2075/76	Transfer to Regulatory Reserve from RE	1,292,153	-	4,386,259	-	806,079	-	-	-	-	848,893	7,333,384
207	Closing Balance	7,333,384	-	-	-	-	-	-	-	-	-	7,333,384
	Opening Balance	7,333,384	-	-	-	-	1	-	-	-	-	7,333,384
	Transfer From Regulatory Reserve to RE	1,292,153	-	4,386,259	-	-	-	-	-	-	-	5,678,412
2076/77	Transfer to Regulatory Reserve from RE	5,913,445	-	-	-	-	-	-	-	-	-	5,913,445
2076	Closing Balance	7,568,417	-	-	-	-	-	-	-	-	-	7,568,417
	Opening Balance	7,568,417	-	-	-	-	-	-	-	-	-	7,568,417
	Transfer From Regulatory Reserve to RE	5,913,445	-	-	-	806,079	-	-	-	-	-	6,719,524
2077/78	Transfer to Regulatory Reserve from RE	1,426,861	-	-	-	-	-	-	-	-	-	1,426,861
207	Closing Balance	2,275,754	-	-	-	-	-	-	-	-	-	2,275,754

5.18 Provision for Employee Bonus

The Company has provided NPR 18,300,365 (Previous year NPR17,506,306) as employee bonus computed at 10% of profit before tax.

5.19 Proposed Distributions (Dividend and Bonus Shares)

The Board of directors in its meeting dated 30 November, 2021 has passed a resolution recommending for distribution of bonus shares (stock dividend) at 7.70% (approx.) and cash dividend at 3.30% (approx.) of paid up capital as at July 15, 2021.

Amount in NPR

Particulars	31 Ashadh 2078	31 Ashadh 2077
Cash Dividend Declared	29,374,716.25	26,197,506.00
Bonus Shares	68,540,120.50	61,099,879.50
Total	97,914,836.75	87,297,385.50

5.19 Impact of Covid- 19 on the performance of the Bank throughout the FY 2020-21

The Covid- 19 pandemic has impacted most of the countries, including Nepal. This resulted in countries announcing lockdown and quarantine measures that sharply stalled economic activities. The Government of Nepal enforced nationwide lockdown along with prohibitory orders during different periods of the FY 2020-21. Several countries took unprecedented fiscal and monetary actions to help alleviate the impact of the crisis. The Nepal Rastra Bank (NRB) has announced several measures to ease the financial system stress, including enhancing system liquidity, asset classification standstill benefit to overdue accounts where a moratorium has been granted and relaxation in liquidity coverage requirement, among others. The Nepalese economy would be impacted by this pandemic with contraction in industrial and services output across small and large businesses. The Bank's business is expected to be impacted by lower business opportunities and revenues in the short to medium term. The impact of the Covid- 19 pandemic on bank's results, including credit quality and provisions, remains uncertain and dependent on the spread of COVID- 19, further steps taken by the Government and the Central bank to mitigate the economic impact, steps taken by the Bank and the time it takes for economic activities to resume at normal levels. The Bank's capital and liquidity position is strong and would continue to be the focus area for the Bank during this period.

The Bank has recovered the total interest amounting to NPR 2,806,302 till 15th Bhadra, 2078 as per the facility provided by NRB out of the total receivable amounting to NPR 12,966,404 as on Ashadh end, 2078.



5.20 Details of shareholders holding more than 0.5%

Details of shareholders holding more than 0.5% of total shares during the year is as follows:

SN	Name of shareholder	No of shares hold	Percent	Amount
Promoter	Shareholders			
1	Sashi Raj Pandey	892,748	10.03	89,274,800
2	Dinesh Raj Joshi	794,116	8.92	79,411,600
3	Rabendra Raj Pandey	470,274	5.28	47,027,400
4	Chandra Lekha Pandey	422,472	4.75	42,247,200
5	Samson Jung Bahadur Rana	366,347	4.12	36,634,700
6	Saurav Pant	278,523	3.13	25,940,500
7	Nirmal Nath Pandey	150,974	1.70	15,097,400
8	Meeta Shah Rana	142,553	1.60	14,255,300
9	Govind Ballabh Bhatt	135,765	1.53	13,576,500
10	Rajesh Kumar Agrawal	107,755	1.21	10,775,500
11	Samaksha Nath Pant	105,341	1.18	10,534,100
12	Sujan Pant	101,989	1.15	10,198,900
13	Bimal Senchury	98,952	1.11	9,895,200
14	Dharma Raj Shrestha	90,089	1.01	9,008,900
	Nawa Durga Trading Con-			
15	cern Ambika Shah	84,483	0.95	8,448,300
16	Jyoti Kumari Sarawagi	82,466	0.93	8,246,600
17	Rana Bahadur Shah	73,219	0.82	7,321,900
18	Bishnu Prasad Upadhaya	67,999	0.76	6,799,900
19	Sanjay Man Baisyat	61,575	0.69	6,157,500
20	Adarsha Raj Pandey	46,645	0.52	4,664,500
21	Addisina Naj Pandey	45,088	0.51	4,508,800
Public Sh	areholders			
22	Cit- Citizen Unit Scheme	125,280	1.41	12,528,000
23	Trishakti Jung Bahadur Rana	101,294	1.14	10,129,400
24	Gauri Shrestha	100,844	1.13	10,084,400
25	Prudential Capital Manage- ment Co. Pvt. Ltd	81,365	0.91	8,136,500
26	Kamal Shrestha	65,000	0.73	6,500,000
27	Sabina Malla Shah	61,802	0.69	6,180,200
28	DixyantBaniya	54,579	0.61	5,457,900
29	Sumira Khadka	44,270	0.50	4,427,000

5.21 Principal Indicators

Da4ia	lu di catava	FY	FY	FY	FY	FY
Ratio	Indicators	2016/17	2017/18	2018/19	2019/20	2020/21
Net Profit/Gross Income	Percent	39.36	18.08	19.50	15.30	17.15
Earnings Per Share (as per NAS 33 - Earning per Share)	NPR	37.81	11.47	16.04	13.50	12.86
3. Market Value Per Share	NPR	383.00	383	157.00	159.00	489.00
4. Price Earning Ratio	Ratio	10.13	33.39	9.79	11.78	38.03
5. Dividend (including bonus) on Share Capital	Percent	26.57	10.00	13.00	3.16	7.70
6. Cash Dividend on Share Capital	Percent	-	8.77	10.65	7.37	3.30
7. Interest Income/Loans and Advances	Percent	11.64	14.25	15.41	15.48	14.40
8. Staff Expenses/Total Operating Expenses	Percent	55.35	51.10	60.20	62.59	62.72
9. Interest Expenses/Total Deposits and Borrowings	Percent	5.97	8.60	8.80	8.97	7.19
10. Exchange Gain/Total Income	Percent	-	-	-	-	-
11. Staff Bonus/Total Staff Expenses	Percent	54.57	37.26	33.17	24.39	23.46
12. Net Profit / Total Loan	Percent	4.58	2.58	3.00	2.37	2.47
13. Net Profit / Total Assets	Percent	3.14	1.85	2.17	1.72	1.45
14. Loans / Deposits	Percent	85.48	95.77	93.31	89.77	73.91
15. Operating Expenses/Total Assets	Percent	1.49	1.53	1.72	1.76	1.57
16. Capital Adequacy (On Risk Weighted Assets)		-				
Core Capital	Percent	17.97	21.62	20.76	18.69	23.62
Supplementary Capital	Percent	0.90	0.89	0.89	0.77	1.23
Total Capital Fund	Percent	18.79	22.51	21.66	19.46	24.85
17. Liquidity (CRR)	Percent	0.36	0.34	0.29	0.28	0.44
18. Net Non-Performing Credit/Total Credit	Ratio	0.25	0.17	0.14	0.67	0.89
19. Weighted Average Interest Rate Spread	Percent	4.96	4.60	4.90	4.81	4.93
20. Book Net Worth	NPR (in lakhs)	6,532.58	9,704.92	11,211.60	11,576	12,791.83
21. Book Net Worth per share	NPR	127	120	138	139.64	143.71
22. Number of Shares	No.	5,134,274.00	8,100,000.00	8,100,000.00	8,290,350	8,901,348
23. Number of Staff	No.	66.00	68.00	82.00	83.00	80.00



6 Comparison of Unaudited and Audited Financial Statements

NPR'000

Statement of Financial Position	As per unau- dited Financial	As per Audit- ed Financial	Varian	ice	Reasons for Variance
Statement of Financial Position	Statement	Statement	In amount	In %	Reasons for variance
Assets					
Cash and cash equivalent	483,876	494,288	10,412	2.15%	Reclassification from other investment to bank balance
Due from Nepal Rastra Bank	212,315	212,315	-	0.00%	
Placement with Bank and Financial		•			
Institutions	-	-	-		
Derivative financial instruments.	-	-	-		
Other trading assets	-	-	-		
Loan and advances to B/FIs	262,049	262,049	-	0.00%	
Loans and advances to customers	4,289,497	4,287,464	(2,033)	-0.05%	Adjustment of staff loan Prepaid benefits
Investment securities	2,400,028	2,441,865	41,837	1.74%	Fair value impact of reclassi- fied investments & interest receivables on Govt Bond
Current tax assets	12,229	14,423	2,194	17.94%	
Investment in subsidiaries	-		-		
Investment in associates	-	_	-		
Investment property	-	-	-		
Property and equipment	113,806	113,774	(32)	-0.03%	
Goodwill and Intangible assets	1,422	1,422	0		
Deferred tax assets	-	-	-		
Other assets	106,383	74,212	(32,171)	-30.24%	Reclassification of Interest receivables on Govt Bond to Inv., Deferred emp exp
Total Assets	7,881,604	7,901,611	20,007		
Liabilities					
Due to Bank and Financial Institutions	658,619	658,619	-	0.00%	
Due to Nepal Rastra Bank	-	-	-		
Derivative financial instruments	-	-	-		
Deposits from customers	5,884,266	5,884,292	27	0.00%	
Borrowing	-	-	-		
Current Tax Liabilities	-	-	-		
Provisions	-	-	-		
Deferred tax liabilities	17,352	22,724	5,372	30.96%	
Other liabilities	59,257	56,792	(2,465)	-4.16%	Reclassification adjustments
Debt securities issued	-	-	-		
Subordinated Liabilities	-	-	-		
Total Liabilities	6,619,494	6,622,428	2,934		
Equity					
Share capital	890,135	890,135	-	0.00%	
Share premium	-	-	-		
Retained earnings	95,896	99,438	3,542	3.69%	Change in net profit and NFRS adjustments
Reserves	276,078	289,610	13,532	4.90%	Change in net profit and NFRS adjustments
Total equity attributable to equity holders	1,262,109	1,279,183	17,074	1.35%	
Total liabilities and equity	7,881,604	7,901,611	20,007		

	As per unau-	As per Audit-	Variar	nce		
Statement of Profit or Loss	dited Financial Statement	ed Financial Statement	In amount	In %	Reasons for Variance	
Interest income	664,898	667,513	2,614	0.39%	Reclassified from staff loan	
Interest expense	451,124	451,131	7	0.00%		
Net interest income	213,775	216,382	2,607	1.22%		
Fee and commission income	26,355	26,370	16	0.06%		
Fee and commission expense	580	685	105	18.08%	Reclassification adjustments	
Net fee and commission income	25,774	25,685	(89)	100.00%		
Other operating income	54,829	54,816	(13)	-0.02%		
Total operating income	294,378	296,883	2,505	0.85%		
Impairment charge/(reversal) for loans and other losses	6,462	7,810	1,348	20.86%		
Net operating income	287,916	289,073	1,157	0.40%		
Personnel expenses	76,224	78,007	1,783	2.34%	Actuarial& Staff Loan adjust ments	
Depreciation	6,904	6,936	32	0.46%		
Other operating expenses	37,368	39,427	2,059	5.51%	Reclassification adjustments	
Operating profit	167,421	164,703	(678)	-0.41%		
Non operating income/expense	-	-	-	0.00%		
Profit before tax	167,421	164,703	(678)	-0.41%		
Income tax	53,376	50,247	(3,129)	-5.86%	Impact of change in profit before tax	
Profit /(loss) for the period	114,044	114,457	413	0.36%		

Ramesh Kathayat Chief Financial Officer **Lilamani Neupane** Chief Executive Officer Mamata Adhikari Director Ram Krishna Sharma Wagle Director

Mahesh Pd. Adhikari Director **Umesh Bhagat Pradhananga**Director

Samson JB Rana Director Dinesh Raj Joshi Director

Sashi Raj Pandey

Chairman

Date: November 30, 2021 Place: Kathmandu As per our report of even date

Pratik Khanal

Auditor

Pratik Khanal& Associates Chartered Accountants



नेपाल राष्ट्र बैंक वित्त कम्पनी सुपरिवेक्षण विभाग गैर-स्थलगत सुपरिवेक्षण इकाई

पत्रसंख्या:- वि.कं.सु.वि./अफसाइट/एजिएम/०४/२०७८-७९

मिति २०७८/०९/०७

इमेल : fsidreportsfc@nrb.org.np

Web: www.nrb.org.np

केन्द्रीय कार्यालय बालुवाटार, काठमाडौँ फोन : ४४९९८०४/४४९१२५० फ्याक्स : ४४९५१५८

श्री इन्भेष्टमेन्ट एण्ड फाइनान्स कम्पनी लिमिटेड डिल्लीबजार, काठमाण्डौं

विषयः लाभांश घोषणा/वितरण तथा वित्तीय विवरण प्रकाशन सम्बन्धमा ।

महाशय,

तहाँवाट पेश गरिएका वित्तीय विवरण तथा अन्य कागजातका आधारमा आ.व.२०७७/७८ को वार्षिक हिसाब वार्षिक साधारण सभामा स्वीकृतिको लागि पेश गरी सार्वजिनक गर्न र प्रस्तावित नगद लाभांश रु.२,९३,७४,७१६१५ र बोनस शेयर रु.६,८५,४०१२०।५० आयकर ऐन/नियमावली तथा अन्य प्रचलित कानुनी व्यवस्थाको समेत पालना गरी वार्षिक साधारण सभावाट स्वीकृत भए पश्चात् मात्रै वितरण गर्न देहायको निर्देशन सहित सहमति प्रदान गरिएको द्यहोरा निर्णयानुसार अनुरोध गर्दछ ।

- यस बैंकले दिएका निर्देशने पालना गर्न तथा लेखापरीक्षण प्रतिवेदनमा उल्लेख गरिएका कैफियतहरु सुधार गर्न तथा त्यस्ता कैफियतहरु पुनः बोहोरिन निदेने व्यवस्था गर्नहन ।
- २. नियमित रुपमा Sytem Audit गर्ने व्यवस्था मिलाउन् हुन ।
- 3. सम्पत्ति शुद्धीकरण (मनी लाउण्डरिङ्ग) निवारण ऐन, २०६४(दोस्रो संशोधन, २०७०), सम्पत्ति शुद्धीकरण (मनि लाउण्डरिङ्ग) निवारण नियमावली, २०७३ तथा नेपाल राष्ट्र बैंकबाट जारी भएको एकीकृत निर्देशन तथा परिपत्रका व्यवस्थाहरुको पूर्ण पालना गर्न संचालक समिति र प्रमुख कार्यकारी अधिकृतको ध्यानाकर्षण गराइन्छ ।
- ४. कम्पनी ऐन, २०६३ को दफा १८२(९) बमोजिम साधारणसभाबाट स्वीकृत भई ५ वर्षसम्म पनि दावी नपरेको भुक्तानी दिन बाँकी लाभांशलाई लगानीकर्ता संरक्षण कोषमा दाखिला गर्नुहुन ।

उपर्युक्त निर्देशनलाई त्यस संस्थाको वार्षिक प्रतिवेदनको छुट्टै पानामा प्रकाशित गर्नु हुन अनुरोध गर्दछु ।

भवदीय, १ ०६८० ७८,०८ (राम कृष्ण राई) सहायक निर्देशक

बोधार्थ :

- नेपाल राष्ट्र बैंक बैंक तथा वित्तीय संस्था नियमन विभाग ।
- २. वित्त कम्पनी सुपरिवेक्षण विभाग, प्रतिवेदन कार्यान्वयन इकाई, श्री इन्भेष्टमेन्ट एण्ड फाइनान्स कम्पनी लिमिटेड



श्री इन्भेष्टमेन्ट एण्ड फाइनान्स कं. लि.

Shree Investment and Finance Co. Itd.

च नं 2/005/09

श्री नेपाल राष्ट्र बैंक. केन्द्रीय कार्यालय, वित्त कम्पनी सुपरिवेक्षण विभाग, बालुवाटार, काठमाण्डौ, नेपाल ।

मिति: २०७८/०९/११

बिषय : वित्तीय विवरण प्रकाशन सम्बन्धमा ।

महाशय.

तहां विभागको पत्र सख्या वि.कं.सु.बि./अफसाइट/ एजिएम/०४/२०७८-७९ मिति २०७८/०९/०७ को पत्रबाट यस कम्पनीलाई आर्थिक वर्ष २०७७/०७८ को साधारण सभा सम्पन्न गर्न स्वीकृति प्रदान गर्ने सम्बन्धमा प्राप्त निर्देशन बारे यस कम्पनीको मिति २०७८ पौष ७ गते वसेको सञ्चालक समितिको ३१२ औं बैठकबाट देहाय अनुसार गर्ने गराउने निर्णय भई कम्पनीको बार्षिक प्रतिवेदनमा समेत उक्त निर्देशन प्रकाशन गर्ने व्यहोरा अनुरोध गर्दछु।

- तहांबाट प्राप्त निर्देशनहरु पालना गर्ने लगायत लेखापरीक्षण प्रतिवेदनमा उल्लेख गरिएका कैफियतहरु सुधार गरि त्यस्ता कैफियत पुन: दोहरिन नदिने आवश्यक व्यवस्था मिलाइएको व्यहोरा अनुरोध छ।
- System Audit को कार्य हाल जारी रहेको र चालु आ.व.२०७८/७९ भित्र सम्पन्न हुने व्यहोरा जानकारी गराउदै तहां बैंकबाट प्राप्त निर्देशन अनुसार उक्तं कार्य नियमित रुपमा गर्ने व्यवस्था मिलाइने व्यहोरा अनुरोध छ ।
- सम्पत्ती शुध्दिकरण (मनी लाउण्डरिङ्ग) निवारण ऐन, २०६४ (दोश्रो संशोधन २०७०), सम्पत्ती शुध्दिकरण (मनी (3) लाउण्डरिङ्ग) निवारण नियमावली, २०७३ तथा नेपाल राष्ट्र बैंकबाट जारी भएको एकिकृत निर्देशन तथा परिपत्र पूर्ण पालना गर्ने सम्बन्धमा सञ्चालक समिति र प्रमुख कार्यकारी अधिकृतलाई ध्यानाकर्षण गराइएको विषय अवगत भएको व्यहोरा अनुरोध छ।
- कम्पनी ऐन, २०६३ को दफा १८२(९) वमोजिम साधारण सभावाट स्वीकृत भई ४ वर्षसम्म पनि दावी नपरेको भुक्तानी दिन बाँकी लाभाँशलाई लगानीकर्ता संरक्षण कोषमा दाखिला गर्ने प्रयोजनका लागि त्यस्तो बांकी लाभांश भुक्तानी लिन आउन राष्ट्रिय स्तरको आर्थिक अभियान पित्रका र यस वित्तीय संस्थाको वेवसाईटमा सूचना प्रकाशित गरिएको र सूचना प्रकाशन पश्चात समेत भुक्तानी नभएका अवितरित लांभांशको हकमा प्रचलित व्यवस्था वमोजिम लगानीकर्ता सरक्षण कोषमा दाखिला गरिने व्यहोरा अनुरोध छ।

(लिलामणि न्यौप्राने) प्रमुख कार्यकारी अधिकृत


बोधार्थ:

श्री नेपाल राष्ट बैंक, केन्द्रीय कार्यालय. बैंक तथा वित्तीय संस्था नियमन विभाग.

वालुवाटार, काठमाण्डौ ।

Together we deliver

Biratnagar Branch | Tel: 021-523092, 521791 | Siddharthanagar Branch Tel: 071-526507, Fax: 520508 | Taulihawa Branch Tel: 076-561197 Rajahar Branch Tel: 078-545372 | Danda Branch Tel: 078-418002 | Odari Branch Tel: 076-410036 | Harkapur Branch Tel: 078-403103 "साविकको श्री इन्भेष्टमेन्ट एण्ड फाइनान्स कं. लि. र एभरेष्ट फाइनान्स लिमिटेड एक आपसमा गाभिएर बनेको संस्था'



श्री इन्मेष्टमेन्ट एण्ड फाइनान्स कम्पनी लिमिटेडको प्रवन्ध पत्रमा हुने शंसोधनको ३ महले विवरण

हालको व्यवस्था	संशोधन प्रस्ताव	संशोधन गर्नु पर्ने कारण		
प्रवन्ध पत्र तर्फ				
दफा ५ खण्ड (ख)	दफा ५ खण्ड (ख)			
रु. ८९,०१,३४,८७९,४० (अक्षरेपी उनानव्ये करोड एक लाख चौतिस हजार आठ सय उनानअसि पैसा पचास मात्र) हुनेछ । सो पूँजीलाई प्रति शेयर रु. १००।- दरका ८९,०१,३४८।- उनानव्ये लाख एक	, "			
दफा ५ खण्ड (ग)	दफा ५ खण्ड (ग)			
	९५,८६,७५,०००।- (अक्षरेपी पंचानव्वे करोड	बोनश शेयर वितरण पश्चात वित्तीय संस्थाको चुक्ता पूँजी वृद्धि हुने भएकोले ।		
दफा ५ खण्ड (घ)	दफा ५ खण्ड (घ)			
संस्थापक शेयर धनीहरुलाई "क" समूहमा वर्गिकरण गरिएको छ । यो समूहको शेयर स्वामीत्व ५३.३२ प्रतिशत कायम रहने छ ।	वर्गिकरण गरिएको छ । यो समूहको	कम्पनीको विद्यमान "क" समूहको शेयर संरचनालाई प्रचलित कानूनी व्यवस्था वमोजिम ५१ प्रतिशत कायम गर्ने प्रयोजनका लागि बढी देखिएको २.३२ प्रतिशत शेयरलाई समूह "ख" मा समानुपातिक रुपमा परिवर्तन गर्नुपर्ने भएकोले		
दफा ५ खण्ड (ड)	दफा ५ खण्ड (ड)			
सर्वसाधारणमा विकी गरिने शेयरका शेयरधनीलाई समूह "ख" मा वर्गिकरण गरिएको छ । यो समूहको शेयर स्वामित्व ४६.६८ प्रतिशत हुनेछ।	शेयरधनीलाई समूह "ख" मा वर्गिकरण गरि एको छ । यो समूहको शेयर स्वामित्व ४९.००	सर्वसाधारण तर्फको शेयर		

श्री इन्मेष्टमेन्ट एण्ड फाइनान्स कम्पनी लिमिटेडको नियमावलीमा हुने शंसोधनको ३ महले विवरण

हालको व्यवस्था	संशोधन प्रस्ताव	संशोधन गर्नु पर्ने कारण
नियमावली तर्फ		
नियम ८ को. वुंदा २ को खण्ड (ग)	नियम ८ को. वुंदा २ को खण्ड (ग)	
नेपाल राष्ट्र बैंकले कायम गरेको व्यवसायीक विशेषज्ञहरुको सूचीबाट संचालक समितिले नियुक्त गरेको स्वतन्त्र संचालक १ जना	वैंक तथा वित्तीय संस्था सम्वन्धी ऐन, २०७३ (संशोधन समेत) मा भएको व्यवस्था वमोजिमको योग्यता र अनुभव भएको व्यक्ति मध्येबाट संचालक समितिले नियुक्त गरेको स्वतन्त्र संचालक १ जना रहनेछ । निजको कार्यकाल ४ बर्षको हुनेछ तर कुनै कार्य कारण परेमा संचालक समितिले जहिले सुकै पनि त्यस्तो स्वतन्त्र संचालकको बदलामा अर्को स्वतन्त्र संचालकको बदलामा अर्को स्वतन्त्र संचालकको काम, कर्तव्य, अधिकार तथा सुविधा अन्य संचालक सरह हुनेछ ।	(संशोधन समेत) को दफा १७ मा स्वतन्त्र संचालकको योग्यता तोकिएको तथा नेपाल राष्ट्र बैंकले कायम गर्ने व्यवसायीक विशेषज्ञहरुको सूची सम्बन्धी
नियम ८ को. वृंदा ३ संचालकहरुको कार्यकाल ४ वर्षको हुनेछ र अध्यक्ष तथा संचालक लगातार दुई पटक भन्दा बढी उक्त पदमा निर्वाचित, मनोनित वा नियुक्त हुन सक्ने छैन।	_	
नियम १० को वृंदा ६ संचालक समितिको वैठक वर्षमा कम्तिमा १२ पटक वस्नु पर्नेछ । तर दुईवटा वैठकको बीचको फरक दुई महिना भन्दा बढी हुने छैन ।	नियम १० को वृंदा ६ संचालक समितिको वैठक वर्षमा कम्तिमा १२ पटक वस्नु पर्नेछ । तर दुईवटा वैठकको बीचको फरक ६० दिन भन्दा बढी हुने छैन ।	बैंक तथा वित्तीय संस्था सम्बन्धी ऐन, २०७३(संशोधन समेत) को दफा २१(१) मा दुई वटा वैठक बीचको फरक ६० दिन भन्दा बढी हुन नहुने उल्लेख भएकोले।

	T .	
नियम १६	नियम १६	
(१) प्रचलित बैंक तथा वित्तीय संस्था सम्बन्धी कानूनले व्यवस्था गरे वमोजिम नेपाल राष्ट्र बैंकले कायम गरेको व्यवसायीक विशेषज्ञहरुको सूचीबाट संचालक समितिले १ जना व्यवसायीयक संचालक नियुक्त गर्नेछ । (२) निजको कार्यकाल ४ बर्षको हुनेछ तर कुनै कार्य कारण परेमा संचालक समितिले जिहले सुकैपनि त्यस्तो स्वतन्त्र संचालकको बदलामा अर्को स्वतन्त्र संचालक नियुक्त गर्न सक्नेछ । (३) निजको काम, कर्तव्य, अधिकार तथा सुविधा अन्य संचालक सरह हुनेछ ।	वुंदा १, २ र ३ खारेज गर्ने ।	स्वतन्त्र संचालक सम्बन्धी व्यवस्था नियम ८ को वृंदा २ को खण्ड (ग) मा भएकोले
नियम १७ वित्तीय संस्थामा नेपाल राष्ट्र बैंकले प्रचलित बैंक तथा वित्तीय संस्था सम्वन्धी कानूनले तोकेको व्यवस्थाको अधिनमा रही कायम गरे को व्यवसायीक विशेषज्ञहरुको सूचीबाट संचालक समितिले नियुक्त गरेको १ जना व्यवसायीयक संचालक नै स्वतन्त्र संचालकको रुपमा रहनेछ । निजको काम, कर्ता व्य, अधिकार तथा सुविधा र कार्यकाल नियम १६ मा उल्लेख भए वमोजिम हुनेछ ।	नियम १७ खारेज गर्ने	स्वतन्त्र संचालक सम्बन्धी व्यवस्था नियम ८ को बुंदा २ को खण्ड (ग) मा भएकोले

नोट ः	

नोटः

नोट ः	

नोटः

उच्च ट्यवस्थापन तह



लिलामणि न्यौपाने प्रमुख कार्यकारी अधिकृत



अनिल जोशी नायव कार्यकारी अधिकृत

खिम बहादुर कार्की नायव कार्यकारी अधिकृत

ट्यवस्थापन तह



दुर्गा लम्साल प्रमुख, अनुपालन तथा संस्थागत सुशासन



दुर्गा बहादुर राना मगर प्रमुख, जनशक्ति व्यवस्थापन



रमेश कठायत प्रमुख, लेखा तथा वित्त



विजया श्रेष्ठ प्रमुख, निक्षेप तथा श्रोत परिचालन



बाबुराम थापा प्रमुख, कर्जा तथा लगानी



राजिव वन श्रेष्ठ प्रमुख, सूचना तथा प्रविधी

शाखा प्रमुखहरू



हरि बहादुर श्रेष्ठ बिराटनगर



विकाश श्रेष्ठ सिद्धार्थनगर



राजिव श्रीवास्तव तौलिहवा



निसान अधिकारी रजहर



सन्तोष बर्मा ओदारी



सुरज बहादुर कुँवर ज्याज्य



मुकेश दाहाल हर्कपुर



अभरन कुमार यादव रूकुम-पश्चिम



कुमार हमाल श्रीनगर(सल्यान)



पूजा तिमिल्सिना बुढानिलकण्ठ



सुभेश श्रेष्ठ इमाडोल



मनोज बोहरा चाबहिल

थमृद्ध नेपाल, सुखी नेपाली



वैदेशिक रोजगार बचत खाता *

- श्री प्रिमियम बचत खाता ७.३५% *
- 😊 ३ महिने मुद्दती १०.३५%

विपन्न वर्ग तथा महिला उद्यमशील कर्जा

कर्जाको विशेषता :

🔌 सरल प्रक्रिया

🔌 २ कार्य दिन

🕦 न्यूनतम कर्जा रकम



श्री इन्सेष्टमेन्ट एण्ड फाइनान्स कं. लि. Shree Investment and Finance Co. ltd.

डिल्लीबजार, गुरूजुको चौर, पोष्ट बक्स नं. १०७१७ काठमाण्डौँ

फोन : ४४२२०३८, ४४२६१४६, ४४१५३४४ फ्याक्स : ९७७-१-४४२१७७९

फ्याक्स : ९७७-१-४४२१७७९ E-mail : info@shreefinance.com.np

शाखा कार्यालयहरू :

बिराटनगर, मोरङ्ग - ०२१-५११७९१ भैरहवा, सिद्धार्थनगर - ०७१-५७६५०७ तौलिहवा, कपिलबस्तु - ०७६-५६११९७ रजहर, देवचुली - ०७८-५४५३७२ डण्डा, कावासोती - ०७८-४१८००२ ओदारी, बाणगंगा - ०७६-४१००३६